

Annex

**Població i habitatge al Prat de Llobregat
(1900-1965)**

Joan Ignasi Salcedo del Moral

Índex

Quadre dels 3.373 municipis d'origen dels pratencs empadronats als tretze padrons municipals estudiats	5
Gràfiques comarcals de Barcelona	59
Localitats de Barcelona presents al Prat de Llobregat	64
Gràfiques comarcals de Tarragona	67
Localitats de Tarragona presents al Prat de Llobregat	71
Gràfiques comarcals de Lleida	73
Localitats de Lleida presents al Prat de Llobregat	79
Gràfiques comarcals de Girona	81
Localitats de Girona presents al Prat de Llobregat	85
Localitats del País Valencià presents al Prat de Llobregat	87
Localitats d'Aragó presents al Prat de Llobregat	91
Localitats del País Basc presents al Prat de Llobregat	95
Localitats de Navarra presents al Prat de Llobregat	97
Localitats d'Andalusia presents al Prat de Llobregat	99
Localitats de Múrcia presents al Prat de Llobregat	105
Localitats de Castella-la Manxa presents al Prat de Llobregat	107
Localitats d'Extremadura presents al Prat de Llobregat	111
Localitats d'altres regions presents al Prat de Llobregat	113
Països estrangers presents al Prat de Llobregat	121
Quadres generals	123
Rànquings de poblacions d'origen	141

Quadre dels 3.373 municipis d'origen dels pratencs empadronats als tretze padrons municipals estudiats

Padrons municipals d'habitants

Municipis d'origen	Província/Comarca	C.A.	1900	1910	1916	1920	1924	1930	1936	1939	1945	1950	1955	1960	1965
1 A Estrada	Pontevedra	GAL	1900	1910	1916	1920	1924	1930	1936	1939	1945	1950	2	2	2
2 A Fonsagrada	Lugo	GAL	1900	1910	1916	1920	1924	1930	1936	1939	1945	1950	1955	1960	2
3 A Peroxa	Ourense	GAL	1900	1910	1916	1920	1924	1930	1936	1939	1945	1950	1	1960	1965
4 A Pobra de San Xiao	Lugo	GAL	1900	1910	1916	1920	1924	1930	1	1	1	1	1	1	1
5 A Pobra de Trives	Ourense	GAL	1900	1910	1916	1920	1924	1930	1936	1939	1945	1950	1955	1960	2
6 A Teixeira	Ourense	GAL	1900	1910	1916	1920	1924	1930	1936	1939	1	1	1	1	1965
7 Abadiano	Biscaia	PBA	1900	1910	1916	1920	1924	1930	1936	1939	1945	1950	1955	1	1965
8 Abanilla	Múrcia	MUR	1900	1910	1916	1920	1924	1930	1	1	1945	1950	1955	1960	1965
9 Abanto	Saragossa	ARA	1900	1910	1916	1920	1924	1930	1936	1939	1	1950	1955	1960	1965
10 Abarán	Múrcia	MUR	1900	1910	1916	1920	1924	1	1936	1939	1945	1950	1955	1960	1965
11 Abegondo	La Corunya	GAL	1900	1910	1916	1920	1924	1930	1936	1939	1945	1950	1955	1	1
12 Abia	Almeria	AND	1900	1910	1916	1920	1924	1930	1936	1939	1945	1950	3	2	7
13 Ablitas	Navarra	NAV	1900	1910	1916	1920	1924	1930	1	1	2	1	1	1	1
14 Abrucena	Almeria	AND	1900	1910	1916	1920	1924	1930	1936	1939	1945	1950	1	1	1
15 Adamuz	Còrdova	AND	1900	1910	1916	1920	1924	1930	1936	1939	1945	7	12	2	5
16 Adanero	Avila	CLL	1900	1910	1916	1920	1924	1930	1936	1939	1945	1950	1955	1	1
17 Ademús	València	PVA	1900	1910	1916	1920	1924	1930	1936	1939	1945	1	2	1960	2
18 Adiós	Navarra	NAV	1900	1910	1916	1920	1924	3	3	2	2	2	2	2	2
19 Adra	Almeria	AND	1900	1910	1916	1920	2	1	1936	1939	1945	1	1	2	1
20 Ager	Noguera	CAT	1900	1	1	1	1	1	1	1	1	1	1	1960	1965
21 Agoncillo	La Rioja	LAR	1900	1910	1916	1920	1924	1930	1936	1939	1945	1	1	1960	1
22 Agost	Alacant	PVA	1900	1910	1916	1920	1924	1930	1936	1	1945	1950	1955	1960	1965
23 Agramón	Albacete	CLM	1900	1910	1916	1920	1924	1930	1936	1939	1945	1950	1955	4	4
24 Agramunt	Urgell	CAT	1900	1910	1916	1920	1924	1	2	2	2	2	2	2	1
25 Agreda	Sòria	CLL	1900	1910	1916	1920	1924	1930	1	2	1	2	3	2	2
26 Aguadulce	Almeria	AND	1900	1910	1916	1920	1924	1930	1936	1939	2	3	1955	1960	1965
27 Aguadulce	Sevilla	AND	1900	1910	1916	1920	1924	1930	1936	1939	1945	1950	1955	1960	2
28 Aguarón	Saragossa	ARA	1900	1910	1916	1920	1924	1930	1936	1939	1945	1950	1955	1960	1
29 Agudo	Ciudad Real	CLM	1900	1910	1916	1920	1924	1930	1936	1939	1945	1950	1955	1960	1
30 Aguilar d'Alfambra	Terol	ARA	2	1	2	1	1	1	1	1	1	1	1	1960	1965
31 Aguilar de Anguita	Guadalajara	CLM	1900	1910	1916	1920	1924	1930	1936	1939	1945	1	1955	1960	1965
32 Aguilar de Codés	Navarra	NAV	1900	1910	1916	1920	1924	1930	1936	1939	1	1950	1955	1960	1965
33 Aguilar de la Frontera	Còrdova	AND	1900	1910	1916	1920	1924	1930	1936	1939	1	1	1955	2	4
34 Aguilar de Montuenga	Sòria	CLL	1900	1910	1916	1920	1924	1930	1936	1939	1945	1950	1955	1	1
35 Àguilas	Múrcia	MUR	1900	1910	1916	1920	1924	2	1	3	4	6	4	3	5
36 Agullana	Alt Empordà	CAT	1900	1910	1916	1920	1924	1930	1936	1939	1945	1950	1955	1960	1
37 Ahigal	Càceres	EXT	1900	1910	1916	1920	1924	1930	1936	1939	1945	1950	1955	1	1965
38 Ahillones	Badajoz	EXT	1900	1910	1916	1920	1924	1930	1936	1939	1945	1950	1955	1960	2
39 Aiolo de Malferit	València	PVA	1900	1910	1916	1920	1924	1930	1936	1939	1945	1950	1955	1960	1
40 Aiguafreda	Vallès Oriental	CAT	1900	1910	1916	1920	1924	1930	1936	1939	1945	1950	1955	1960	2
41 Aiguamúrcia	Alt Camp	CAT	3	1910	1916	1920	1924	1930	1936	1939	1945	1950	1955	2	1
42 Aiguaviva de Bergantes	Terol	ARA	1900	1910	1916	1920	1924	1930	1	2	1	1	1	1	2
43 Aín	Castelló	PVA	1900	1910	1916	1920	1	4	3	4	2	2	2	1	1
44 Aiora	València	PVA	1900	1910	1916	1920	1924	1930	1936	1939	2	4	7	11	12
45 Aitona	Segrià	CAT	1	1910	1916	1920	1924	1930	1936	1939	1945	1950	1955	1960	1965
46 Akerreta	Navarra	NAV	1900	1910	1916	1920	1924	1930	1936	1939	1945	1950	1955	2	3
47 Alacant	Alacant	PVA	1900	1910	1	1920	2	3	10	7	4	2	5	7	7
48 Alacón	Terol	ARA	1900	1910	1916	1920	1924	1930	1	1	3	1950	1955	1960	1965
49 Alaior	Menorca	IBA	1900	1910	1916	1920	1924	1930	1936	1	1	1	1955	1960	1965
50 Alameda	Màlaga	AND	1900	1910	1916	1920	1924	1930	1936	1939	1945	1	8	9	34
51 Alamedilla	Granada	AND	1900	1910	1916	1920	1924	1930	1936	1939	1945	1950	5	13	27
52 Alamillo	Ciudad Real	CLM	1900	1910	1916	1920	1924	1930	1936	1939	1945	1950	1955	2	6
53 Alarba	Saragossa	ARA	1900	1910	1916	1920	1924	1930	1936	1939	1945	1950	1955	1960	2
54 Alàs	Alt Urgell	CAT	1900	1910	1916	1920	1924	1	1936	1939	4	1950	1955	1960	1965
55 Albacete	Albacete	CLM	1900	1910	1916	1920	1924	1930	1936	1	1945	1	3	5	14
56 Albaida	València	PVA	1900	1910	1916	1920	1924	1930	1936	1939	1	1950	1955	1960	1965
57 Albal	València	PVA	1900	1910	1916	10	4	1930	1936	1939	1945	1950	1955	1960	1965
58 Albalá	Càceres	EXT	1900	1910	1916	1920	1924	1930	1936	1939	1945	1950	1955	1960	1
59 Albalat de Cinca	Osca	ARA	1900	1910	1916	1920	1924	9	7	9	3	5	4	4	4
60 Albalate del Arzobispo	Terol	ARA	1900	1910	1916	1	1924	2	2	3	4	1	4	1	6
61 Albalatillo	Osca	ARA	1900	1910	1916	1920	1924	1930	1936	1	1945	3	1955	1960	1965
62 Albánchez	Almeria	AND	1900	1910	1916	1920	1924	3	1	3	1	1	3	10	8
63 Albarón	Saragossa	ARA	1900	1910	1916	1920	1924	1930	1936	1939	1945	1950	1	1960	1965

Padrons municipals d'habitants

	Municipis d'origen	Província/Comarca C.A.	Padrons municipals d'habitants													
			1900	1910	1916	1920	1924	1930	1936	1939	1945	1950	1955	1960	1965	
64	Albarrassí	Terol	ARA	1900	1910	1916	1920	1924	1930	1936	1939	1945	3	1955	5	5
65	Albatarrec	Segrià	CAT	1900	1910	1916	1	1924	1930	1	1939	1945	1950	1955	1960	1965
66	Albatera	Alacant	PVA	1900	1910	1916	1920	1924	1930	1	1	1	1	1	1	11
67	Albelda	Osca	ARA	1900	1910	1916	1920	1924	1930	1936	1939	1945	1950	1955	1960	1
68	Alberic	València	PVA	1	1910	1916	1920	5	12	6	7	4	3	3	3	3
69	Alberola	Noguera	CAT	1900	1910	1916	1920	1924	1930	1	1939	1945	1950	1955	1960	1965
70	Albesa	Noguera	CAT	1900	1910	1916	1920	1924	1930	1936	1939	1945	1	1955	1960	1965
71	Albinyana	Baix Penedès	CAT	1900	1910	1	3	2	6	6	6	6	5	4	4	2
72	Albocàsser	Castelló	PVA	5	3	3	1	1924	3	6	9	6	5	4	15	13
73	Albójar	Castelló	PVA	1900	1910	1916	1920	1924	1930	2	2	2	2	2	1	1
74	Alboloduy	Almeria	AND	1900	1910	1916	1920	1924	1930	1936	1939	1945	1	2	1	3
75	Albolote	Granada	AND	1900	1910	1916	1920	1924	1930	1936	1	1	1	1	1	1965
76	Albondón	Granada	AND	1900	1910	1916	1920	1924	1	2	2	1	2	2	2	2
77	Alboraia	València	PVA	1900	1910	1916	1920	1	1930	1936	1939	1945	1950	1955	2	2
78	Albox	Almeria	AND	1900	1910	1916	1920	1924	5	3	6	23	23	17	20	20
79	Albuñán	Granada	AND	1900	1910	1916	1920	1924	1930	1936	1939	1945	1	8	19	75
80	Albuñol	Granada	AND	1900	1910	1916	1920	1924	1930	1936	1939	1	3	9	13	13
81	Albuñuelas	Granada	AND	1900	1910	1916	1920	1924	1930	1936	1939	1945	1	1955	1960	2
82	Alburquerque	Badajoz	EXT	1	1	1916	1920	1924	1930	1936	1939	1945	1950	1955	1960	1965
83	Alcaine	Terol	ARA	1900	1910	1916	1920	1924	1930	1	1	1945	1950	1955	1960	1965
84	Alcalá de Guadaira	Sevilla	AND	1900	1910	1916	1920	1924	1930	1936	1939	1945	1950	1955	1960	1
85	Alcalá de Gurrea	Osca	ARA	1900	1910	1916	1920	1924	1930	1936	1939	3	1950	1955	1960	1
86	Alcalá de la Selva	Terol	ARA	1900	1910	1916	1920	1924	2	3	2	1	1	1	1	1
87	Alcalá de la Vega	Conca	CLM	1900	1910	1916	1920	1924	1930	1936	1939	1945	1	1955	1	4
88	Alcalá de los Gazules	Cadis	AND	1900	1910	1916	1920	1924	1930	1936	1939	1945	1	1955	1960	2
89	Alcalá de Moncayo	Saragossa	ARA	1900	1910	1916	1920	1924	1930	1936	1939	1945	1950	1	1	2
90	Alcalá de Xivert	Castelló	PVA	1	2	2	2	2	4	18	43	26	21	17	18	16
91	Alcalá del Júcar	Albacete	CLM	1900	1910	1916	1920	1924	1930	1936	1	1	1	1955	1960	1965
92	Alcalá la Real	Jaén	AND	1900	1910	1916	1920	1924	1930	1936	1939	1945	1950	3	1960	2
93	Alcanar	Montsià	CAT	2	2	2	1	1	2	3	4	3	2	2	2	2
94	Alcántara	Càceres	EXT	1900	1910	1916	1920	1924	1930	1936	1939	1945	1950	4	6	5
95	Alcantarilla	Múrcia	MUR	1900	1910	1916	1920	1924	1	1	1	1	3	2	2	4
96	Alcàntera de Xúquer	València	PVA	1900	1910	1916	1920	1924	1930	1936	1939	1945	1950	1	1960	1965
97	Alcanyís	Terol	ARA	1900	3	1916	1920	1924	3	2	5	6	5	3	5	6
98	Alcañices	Zamora	CLL	1900	1910	1916	1920	1	1930	1936	1939	1945	1950	1955	1960	1
99	Alcarràs	Segrià	CAT	1900	1910	1916	1920	1924	1930	1936	1939	1	1950	1955	1	1965
100	Alcàsser	València	PVA	1900	1910	1916	1920	1924	1	1	1	2	1950	1	1	1
101	Alcaudete	Jaén	AND	1900	1910	1916	1920	1924	1930	1936	1939	1945	4	4	9	7
102	Alcaudete de la Jara	Toledo	CLM	1900	1910	1916	1920	1924	1930	1936	1939	1945	1950	1955	2	2
103	Alcázar de San Juan	Ciudad Real	CLM	1900	1910	1916	1920	1924	1	1936	1939	1	1950	3	3	4
104	Alcobar	Albacete	CLM	1900	1910	1	1920	1924	1930	1936	1939	1945	1950	1955	1960	1965
105	Alcocer	Guadalajara	CLM	1900	1910	1916	1920	1924	1930	1936	1939	1945	1950	1955	2	3
106	Alcoi	Alacant	PVA	1900	1910	1916	1920	1924	8	1	2	1	1	1	4	4
107	Alcolea	Almeria	AND	1900	1910	1916	1920	1924	1930	1936	1939	1945	1950	5	1	10
108	Alcolea de Cinca	Osca	ARA	1900	1910	1916	1920	1	1930	1936	1939	1945	1950	1955	1960	1965
109	Alcolea del Río	Sevilla	AND	1900	1910	1916	1920	1924	1930	1936	1939	1945	3	4	1960	1965
110	Alcollarín	Càceres	EXT	1900	1910	1916	1920	1924	1930	1936	1939	1945	1950	1955	1960	3
111	Alconchel	Badajoz	EXT	1900	1910	1916	1920	1924	1930	1936	1939	1945	1950	1955	3	3
112	Alconchel de Ariza	Saragossa	ARA	1900	1910	1916	1920	1924	1930	1936	1939	1945	1950	1955	1960	1
113	Alcóntar	Almeria	AND	1900	1910	1916	1920	1924	1930	1936	1939	1945	1950	1955	1960	9
114	Alcorisa	Terol	ARA	1900	1910	1916	1920	1924	1930	2	2	2	2	1	1	1
115	Alcover	Alt Camp	CAT	1900	1910	1916	1	1924	1930	1	1	1945	1950	1955	1960	1965
116	Alcubierre	Osca	ARA	1900	1910	1916	1920	1924	3	1936	1939	1945	1950	1955	1960	1965
117	Alcubilla de Avellaneda	Sòria	CLL	1	1910	1916	1920	1924	1930	1936	1939	1945	1950	1955	1	1965
118	Alcúdia	Mallorca	IBA	1900	1910	1916	1920	1924	1930	1	1939	1945	1950	1955	1960	1965
119	Alcúdia de Guadix	Granada	AND	1900	1910	1916	1920	1924	1930	1936	1939	1945	1950	9	14	19
120	Alcudia de Montagud	Almeria	AND	1900	1910	1916	1920	1924	1930	1936	1939	1945	1950	1955	1960	1
121	Alcuetas	Lleó	CLL	1900	1910	1916	1920	1924	1930	1936	1939	1945	1	1955	1960	1965
122	Alcuneza	Guadalajara	CLM	1900	1910	1916	1920	1924	1930	1936	1939	1945	1950	1955	1	1965
123	Aldea de Cano	Càceres	EXT	1900	1910	1916	1	1924	1930	1936	1939	1945	1950	1955	1960	1965
124	Aldea del Obispo	Salamanca	CLL	1900	1910	1916	1920	1924	1	1936	1939	1945	1950	1955	1960	1965
125	Aldea del Pinar	Burgos	CLL	1900	1910	1916	1920	1924	1930	1936	1939	1	3	3	3	3
126	Aldea del Rey	Ciudad Real	CLM	1900	1910	1916	1920	1924	1930	1936	1939	1945	1950	1955	1960	1
127	Aldehuela de Liestos	Saragossa	ARA	1900	1910	1916	1920	1924	1930	1936	1939	1	1950	1955	1960	1965

Padrons municipals d'habitants

	Municipis d'origen	Província/Comarca C.A.	Padrons municipals d'habitants														
			1900	1910	1916	1920	1924	1930	1936	1939	1945	1950	1955	1960	1965		
128	Aldeanueva de Ebro	La Rioja	LAR	1900	1910	1916	1920	1924	1	1	1	1	1	1	1	1	1965
129	Aldeanueva del Camino	Càceres	EXT	1900	1910	1916	1920	1924	1930	1	1939	1	1	2	2	2	
130	Aldeanueva del Codonal	Segòvia	CLL	1900	1910	1916	1920	1924	1930	1	1	1	1	1	1	1	
131	Aldeaquemada	Jaén	AND	1900	1910	1916	1920	1924	1930	1936	1939	1945	1950	1955	15	35	
132	Aldeire	Granada	AND	1900	1910	1916	1920	1924	1930	1936	1939	1945	1950	1	1	1	
133	Aledo	Múrcia	MUR	1900	1910	1916	1920	1924	6	8	10	15	14	15	13	12	
134	Alegria de Oria	Guipúscoa	PBA	1900	1910	1916	1920	1	2	1	1	1	1950	1955	1960	1965	
135	Alerre	Osca	ARA	1900	1910	1916	1920	1924	1930	1936	1939	1945	1950	1955	1	1	
136	Alesón	La Rioja	LAR	1900	1910	1916	1920	1924	1930	1936	1939	1	1950	1955	1960	1965	
137	Aleu Ariou	Ourense	GAL	1900	1910	1916	1920	1924	1930	1936	1939	1945	1950	1955	1960	1	
138	Alfacar	Granada	AND	1900	1910	1916	1920	1924	1930	1936	1939	1945	1950	4	1	1	
139	Alfajar	València	PVA	1	1	1	1	1924	1930	1936	1939	1945	1950	1955	1960	1965	
140	Alfajarín	Saragossa	ARA	1900	1910	1916	1920	1924	1930	1	1939	1945	1950	1955	1960	2	
141	Alfambra	Terol	ARA	1900	1910	1916	1920	1924	1930	1	1	1	1	1	2	1	
142	Alfara d'Algímia	València	PVA	1900	1910	1916	1920	1	1	2	1	2	2	2	2	2	
143	Alfara de Carles	Baix Ebre	CAT	1900	1910	1916	1920	1924	1930	1936	1939	3	1	1955	4	5	
144	Alfarnate	Màlaga	AND	1900	1910	1916	1920	1924	1930	1936	1939	1945	1950	1	2	1965	
145	Alfaro	La Rioja	LAR	1900	1910	1916	1920	1924	1930	1936	1939	3	1950	1955	1	1	
146	Alfondeguilla	Castelló	PVA	4	3	2	5	4	8	8	8	5	3	3	3	3	
147	Alfonso	Granada	AND	1900	1910	1	1920	1924	1930	1936	1939	1945	1950	1955	1960	1965	
148	Alforja	Baix Camp	CAT	1900	1910	1916	1920	1924	1930	1936	1	1	2	2	2	2	
149	Alfornón	Granada	AND	1900	1910	1916	1920	1924	1930	1936	1939	1945	1950	1955	1960	1	
150	Algámitas	Sevilla	AND	1900	1910	1916	1920	1924	1930	1936	1939	1945	1950	6	1960	1965	
151	Algar	Cadís	AND	1900	1910	1916	1920	1924	1930	1936	1939	1945	1950	1955	1960	3	
152	Algarinejo	Granada	AND	1900	1910	1916	1920	1924	1930	1936	1939	1	1950	1955	1960	1	
153	Algemesí	València	PVA	1900	1910	1916	1920	1924	1	1	1	1945	1	1955	1	2	
154	Algessires	Cadís	AND	1900	1910	1916	1920	1924	1	1	1	1	1	4	7	16	
155	Algezares	Múrcia	MUR	1900	1910	1916	1920	1924	1930	1936	1939	1945	1950	1955	1960	1	
156	Alginet	València	PVA	1900	1910	1916	2	2	4	1936	1939	1	1	1955	1960	1965	
157	Algodonales	Cadís	AND	1900	1910	1916	1920	1924	1930	1936	1939	1945	1950	1955	2	5	
158	Algorrobo	Màlaga	AND	1900	1910	1916	1920	1924	1930	1936	1939	1945	1950	1955	1960	2	
159	Algorta	Biscaia	PBA	1900	1910	1916	1920	1	1930	1936	1939	1945	1950	1955	1960	1965	
160	Alguaire	Segrià	CAT	1	1910	1916	1920	1924	1930	1936	1939	1945	1950	1955	1960	1965	
161	Alhama de Almeria	Almeria	AND	1900	1910	1916	1920	1924	11	37	43	39	59	47	45	43	
162	Alhama de Aragón	Saragossa	ARA	1900	1910	1916	1920	1924	1930	1936	1939	1945	2	1955	1960	1965	
163	Alhama de Granada	Granada	AND	1900	1910	1916	1920	1924	1930	1936	1939	1945	1950	1	2	40	
164	Alhama de Murcia	Múrcia	MUR	1900	1910	1916	1920	1924	1	11	18	15	5	6	4	7	
165	Alhambra	Ciudad Real	CLM	1900	1910	1916	1920	1924	1930	1936	1939	1945	1950	1955	2	3	
166	Alhaurín de la Torre	Màlaga	AND	1900	1910	1916	1920	1924	1930	1	1	1	1	1	1	1	
167	Alhaurín el Grande	Màlaga	AND	1900	1910	1916	1920	1924	1930	1	1	1945	1950	1955	1960	1965	
168	Alhendín	Granada	AND	1900	1910	1916	1920	1924	1930	1936	1939	1945	1950	1	1960	1965	
169	Aliaga	Terol	ARA	1900	1910	1916	1920	1924	1930	1936	1939	1945	1	1955	1960	1965	
170	Aliaguilla	Conca	CLM	1900	1910	1916	1920	1924	1930	1936	1939	1945	1950	1955	1960	1	
171	Alicún de Ortega	Granada	AND	1900	1910	1916	1920	1924	1930	1936	1939	1945	1950	1	1960	1965	
172	Alinyà	Alt Urgell	CAT	1900	1910	1916	1920	1924	1930	1936	1939	1	1	1	1	1965	
173	Aliseda	Càceres	EXT	1900	1910	1916	1920	1924	1930	1936	1939	1945	1950	1	1	2	
174	Allariz	Ourense	GAL	1900	1910	1916	1920	1924	1930	1936	1939	1945	1950	1955	1960	1	
175	Allende	Astúries	AST	1900	1910	1916	1920	1924	1930	1936	1939	1945	1950	1955	1	1965	
176	Allepús	Terol	ARA	1900	1910	1916	1920	1	1930	1936	1939	1945	1950	1955	1960	1965	
177	Allo	Navarra	NAV	1900	1910	1916	1920	1924	1930	1936	1939	1	1950	1955	1	1	
178	Alloza	Terol	ARA	1900	1910	1916	1920	1924	4	5	5	3	3	3	2	2	
179	Allueva	Terol	ARA	1900	1910	1916	1920	1	1	2	2	1945	1950	1955	1960	1965	
180	Almacelles	Segrià	CAT	1900	1910	1916	1920	1924	1930	2	1	3	3	3	4	3	
181	Almaciles	Granada	AND	1900	1910	1916	1920	1924	1930	1936	1939	1945	1950	1955	1960	3	
182	Almadén	Ciudad Real	CLM	1900	1910	1916	1920	1924	1930	1936	1939	5	60	59	117	387	
183	Almadenejos	Ciudad Real	CLM	1900	1910	1916	1920	1924	1930	1936	1939	1945	1	4	3	19	
184	Almagro	Ciudad Real	CLM	1900	1910	1916	1920	1924	1930	1936	1	1	1	1955	1960	13	
185	Almansa	Albacete	CLM	1900	1910	1916	2	1924	1930	1936	1	1945	1950	1955	1960	1965	
186	Almanza	Lleó	CLL	1900	1910	1916	1920	1924	1930	1	1939	1945	1950	1955	1960	1965	
187	Almargen	Màlaga	AND	1900	1910	1916	1920	1924	1930	1936	1939	1945	1950	1955	1960	1	
188	Almassora	Castelló	PVA	1900	1910	1916	1	1924	1	6	4	1	1	1	2	4	
189	Almazán	Sòria	CLL	1900	1910	1916	1920	1924	1930	1936	1	2	1	1	1	1	
190	Almedinilla	Còrdova	AND	1900	1910	1916	1920	1924	1930	1936	1939	1945	1950	3	1	2	
191	Almedíxer	Castelló	PVA	1900	1910	1916	1920	1924	1930	8	1939	1945	1	2	1	1965	

Padrons municipals d'habitants

	Municipis d'origen	Província/Comarca	C.A.	Padrons municipals d'habitants												
				1900	1910	1916	1920	1924	1930	1936	1939	1945	1950	1955	1960	1965
192	Almegíjar	Granada	AND	1900	1910	1916	1920	1924	1930	1936	1939	1945	1950	2	2	3
193	Almenar	Segrià	CAT	1900	1910	1916	1920	1924	1930	1	3	1	4	3	3	3
194	Almenar de Soria	Sòria	CLL	1900	1910	1916	1920	1924	1930	1	1	1	1950	2	1960	1965
195	Almenara	Castelló	PVA	1900	1910	1916	1920	1	1	4	2	3	3	3	2	1
196	Almendares	Conca	CLM	1900	1910	1916	1920	1924	1930	1	1939	1945	1950	1955	1960	1965
197	Almendral	Badajoz	EXT	1900	1	1916	1920	1924	1930	1936	1939	1945	1950	1	1	40
198	Almendrelejo	Badajoz	EXT	1900	1910	1916	1920	1924	1930	1936	1	1945	1	1	1	5
199	Almendricos	Múrcia	MUR	1900	1910	1916	1920	1924	1930	1	1939	1945	1950	1955	1	1965
200	Almeria	Almeria	AND	1900	1910	1916	2	3	34	17	35	36	33	31	41	68
201	Almócita	Almeria	AND	1900	1910	1916	1920	1924	1930	1936	1939	1	1950	1955	1960	1965
202	Almodóvar del Campo	Ciudad Real	CLM	1900	1910	1916	1920	1924	1930	1936	1939	1945	1950	1955	1	6
203	Almodóvar del Pinar	Conca	CLM	1900	1910	1916	1920	1924	1930	1936	1939	1945	1950	1955	1	1
204	Almodóvar del Río	Còrdova	AND	1900	1910	1916	1920	1924	1930	1936	1939	1945	1950	1955	1960	2
205	Almoines	València	PVA	1900	1910	1916	1920	1924	1930	1936	1939	1945	1950	1	1960	1965
206	Almonacid de la Sierra	Saragossa	ARA	1900	1910	1916	1920	1	1930	1936	1939	1945	1950	1955	1960	1965
207	Almonte	Huelva	AND	1900	1910	1916	1920	1924	1930	1936	1939	1945	1950	1955	1	34
208	Almoradí	Alacant	PVA	1900	1910	1916	1920	1924	1930	1936	1939	1945	1950	3	1960	1965
209	Almorox	Toledo	CLM	1900	1910	1916	1920	1924	1930	1936	1	1945	1950	1955	1960	1965
210	Almudèver	Osca	ARA	1	1910	1916	1920	1924	1930	1936	1939	1945	2	1	1	3
211	Almunient	Osca	ARA	1900	1910	1916	1920	1924	1930	1936	1939	1945	1950	5	5	5
212	Almuñécar	Granada	AND	1900	1910	1916	1920	1924	1930	1	1939	1945	1	1955	1960	3
213	Almuradiel	Ciudad Real	CLM	1900	1910	1916	1920	1924	1930	1936	1939	1945	1950	1955	1	2
214	Almussafes	València	PVA	1900	1910	1916	1920	1924	1930	1	1939	1945	1950	1955	1960	1965
215	Alomartes	Granada	AND	1900	1910	1916	1920	1924	1930	1936	1939	1945	1	1955	1960	1965
216	Alòs de Balaguer	Noguera	CAT	1900	1910	1916	1920	1924	1930	1	1939	1945	1950	1955	1960	1965
217	Alp	Baixa Cerdanya	CAT	1900	1	1	3	2	2	2	2	2	2	2	2	1
218	Alpandei	Màlaga	AND	1900	1910	1916	1920	1924	1930	1936	1939	1945	1	1955	1960	1965
219	Alpens	Osona	CAT	1900	1	1916	1920	1924	1930	1936	1939	1945	1950	1955	1960	1965
220	Alpenyès	Terol	ARA	1900	1910	1	1920	1924	1930	1	1	1	1	1	1	1
221	Alquerías	Múrcia	MUR	1900	1910	1916	1920	1924	1930	1	1	1	1	1	1	2
222	Alquèssar	Osca	ARA	1900	1910	1916	1920	1924	1	2	1939	1945	1950	1955	1960	1965
223	Alquife	Granada	AND	1900	1910	1916	1920	1924	1	2	2	3	3	6	4	14
224	Alsodux	Almeria	AND	1900	1910	1916	1920	1924	1930	1936	1939	1	1	1	1	1
225	Altable	Burgos	CLL	1900	1910	1916	1920	1924	1930	1936	1939	1	1950	1955	1960	1965
226	Altafulla	Tarragonès	CAT	1	1	1	1920	1	1930	1936	1939	1945	1	1955	1960	1965
227	Altara	València	PVA	1900	1910	1916	1920	1924	1930	1936	1939	1945	1950	1955	1960	1
228	Altea	Alacant	PVA	1900	1910	1916	1920	1	1930	1936	1939	1945	1950	1955	1960	1965
229	Altura	Castelló	PVA	1900	1910	1916	1920	1924	1930	1936	1939	1945	1950	1955	1960	6
230	Altza	Guipúscoa	PBA	1	1910	1916	1920	1924	1930	1936	1939	1	1950	1955	1960	1965
231	Alumbres	Múrcia	MUR	1900	1910	1916	1920	1924	1930	2	2	3	3	3	3	2
232	Alustante	Guadalajara	CLM	1900	1910	1916	1920	1924	1930	1936	4	1945	1950	1955	1960	1965
233	Alzira	València	PVA	1900	1910	1916	1920	1924	1930	1	1	1	1	1955	1960	1965
234	Ambasmestas	Lleó	CLL	1900	1910	1916	1920	1924	1930	1936	2	3	3	2	2	2
235	Ambrosero	Cantàbria	CAN	1900	1910	1916	1920	1924	1930	1936	1939	1945	1	1955	1	1
236	Ambroz	Granada	AND	1900	1910	1916	1920	1924	1930	1936	1939	1945	1950	1	2	2
237	Amer	Selva	CAT	1900	1910	1916	1920	1924	1930	1936	1	1	1	1	2	2
238	Amorebieta-Etxano	Biscaia	PBA	1900	1910	1916	1	1924	1930	1936	1939	1945	1950	1955	1960	1965
239	Amposta	Montsià	CAT	5	4	5	9	25	49	60	93	46	43	39	39	33
240	Ampudia	Castelló	PVA	1900	1910	1916	1920	1924	1930	2	1939	1945	1950	1955	1960	1965
241	Ampudia	Palència	CLL	1900	1910	1916	1920	1924	2	2	2	2	2	2	2	1
242	Ampuero	Cantàbria	CAN	1900	1910	1916	1920	1924	1	1936	1939	1945	1950	1955	1960	1965
243	Anadón	Terol	ARA	1900	1910	1916	1920	1924	1	1	1	1	1	1	1	1
244	Ancs	Pallars Sobirà	CAT	1900	1910	1916	1920	1924	1930	1	1	1	1	1955	1	2
245	Anderiña	Lugo	GAL	1900	1910	1916	1920	1924	1930	1936	1939	1945	1950	1955	1960	1
246	Andoain	Guipúscoa	PBA	1900	1910	1916	1920	1924	1930	1936	2	1945	1950	1955	1960	1965
247	Andorra	Terol	ARA	1900	1910	1916	1920	1924	1930	2	1939	1	1950	1955	1	4
248	Andosilla	Navarra	NAV	1900	1910	1916	1920	1924	1	1	1	2	1	1	1	1
249	Andújar	Jaén	AND	1900	1910	1916	1920	1924	1930	1936	1939	1945	2	2	2	3
250	Anglès	Selva	CAT	1	1910	1916	1920	1	3	3	3	3	4	1955	4	3
251	Anglesola	Urgell	CAT	1900	1	1916	1	1	2	3	3	3	2	2	2	1
252	Angostino	Alaba	PBA	1900	1910	1916	1920	1924	1930	1936	1	3	1	1955	1	1965
253	Anguiano	La Rioja	LAR	1900	1910	1916	1920	1924	1930	1936	1939	1945	1950	1	1	1965
254	Anna	València	PVA	1900	1910	1916	1920	1924	1930	1936	1939	1945	1950	1955	1960	1
255	Anquela del Ducado	Guadalajara	CLM	1900	1910	1916	1920	1924	1930	1	1939	1945	1950	1955	1960	1965

Padrons municipals d'habitants

	Municipis d'origen	Província/Comarca C.A.	Padrons municipals d'habitants													
			1900	1910	1916	1920	1924	1930	1936	1939	1945	1950	1955	1960	1965	
256	Ansó	Osca	ARA	1900	1910	1916	1	1924	1930	1936	1939	1945	1950	1955	1960	1965
257	Antas	Almeria	AND	2	2	1916	1920	1924	1930	3	2	3	3	2	2	2
258	Antella	València	PVA	1900	1910	1916	1920	1924	1930	3	4	3	3	3	2	3
259	Antequera	Màlaga	AND	1900	1910	1916	1920	1924	1930	1936	1939	1945	3	1	6	10
260	Anya	Noguera	CAT	1900	1910	1916	1920	1924	1930	3	1939	1945	1950	1955	1960	1965
261	Anzánigo	Osca	ARA	1900	1910	1916	1920	1924	1930	1936	1939	1945	1950	1955	1960	1
262	Añastro	Burgos	CLL	1900	1910	1916	1920	1924	1930	1936	1939	1945	1	1955	1	1965
263	Añora	Còrdova	AND	1900	1910	1916	1920	1924	1930	1936	1939	1945	1950	1955	1960	2
264	Añoover de Tajo	Toledo	CLM	1900	1910	1916	1920	1924	1930	1936	1939	1945	1	1955	1960	1965
265	Aoiz	Navarra	NAV	1900	1910	1916	1920	1924	1930	1936	1939	1	1950	1955	1960	1965
266	Apiés	Osca	ARA	1900	1910	1916	1920	1924	1930	1936	1939	1945	1950	1	1	1965
267	Aracena	Huelva	AND	1900	1910	1916	1920	1924	1930	1936	1939	1945	1950	1955	1960	1
268	Aredona	Terol	ARA	1900	1910	1916	1920	1924	1930	1936	1939	1	1950	1955	1960	1965
269	Aragoneses	Segòvia	CLL	1900	1910	1916	1920	1924	1930	1936	1939	1945	1950	1955	1	1
270	Arahal	Sevilla	AND	1900	1910	1916	1920	1924	1930	1936	1939	1945	1	1955	1960	1965
271	Aranda de Duero	Burgos	CLL	1900	1910	1916	1920	1924	1930	4	1	2	2	2	2	1
272	Aranda de Moncayo	Saragossa	ARA	1900	1910	1916	1920	1924	1930	1936	1939	1	2	1955	1960	2
273	Arándiga	Saragossa	ARA	1900	1910	1916	1920	1924	1930	1936	1939	1	1950	1955	1960	1965
274	Aranguren	Biscaia	PBA	1900	1910	1916	1920	1924	3	2	1	1945	1950	1955	1960	1965
275	Araniego	Astúries	AST	1900	1910	1916	1920	1924	1930	1936	1939	1	1950	1	1	1
276	Aranjuez	Madrid	MAD	1900	1910	1916	1920	4	1	1936	1939	1945	1950	1955	1960	1
277	Aranzueque	Guadalajara	CLM	1900	1910	1916	1920	1924	1930	1936	1939	1945	1950	1955	1960	1
278	Araño	Lugo	GAL	1900	1910	1916	1920	1924	1930	1936	1939	1	1950	1955	1960	1965
279	Aravaca	Madrid	MAD	1900	1910	1	1920	1924	1930	1936	1939	1945	1950	1955	1960	1965
280	Arbeca	Garrigues	CAT	1900	1910	1916	1920	2	9	11	11	7	5	8	8	10
281	Arbeteta	Guadalajara	CLM	1900	1910	1916	1920	1924	1930	1936	1939	1945	1950	1955	1960	1
282	Arbolí	Baix Camp	CAT	1900	1910	1916	1	1924	1930	1936	1939	1945	1950	1955	1960	1965
283	Arbúcies	Selva	CAT	1900	3	3	4	5	6	7	5	7	5	5	4	3
284	Arcavell	Alt Urgell	CAT	1900	1910	1916	1920	1924	1	1	1	1	1	1	1	1
285	Archena	Múrcia	MUR	1900	1	1916	1920	1924	2	1	2	3	1	1	1	2
286	Archidona	Màlaga	AND	1900	1910	1916	1920	1924	1930	1936	1939	1945	1	1	1960	9
287	Arcos de la Frontera	Cadís	AND	1900	1910	1916	1920	1924	1930	1936	1939	1945	1950	1955	1	1965
288	Arcos de la Llana	Burgos	CLL	1900	1910	1916	1920	1924	1930	2	3	2	2	2	2	2
289	Arcos de las Salinas	Terol	ARA	1900	1	1916	1920	1924	8	10	12	10	11	17	15	27
290	Ardales	Màlaga	AND	1900	1910	1916	1920	1924	1930	1936	1939	1945	1950	1	1	2
291	Ardevila	Lugo	GAL	1900	1910	1916	1920	1924	1930	1936	1939	1	2	1	1960	1965
292	Arenas	Màlaga	AND	1900	1910	1916	1920	1924	1930	1936	1939	1945	1950	1955	1	1965
293	Arenas de San Pedro	Avila	CLL	1900	1910	1916	1920	1924	1930	1936	1939	1945	1950	1955	1960	1
294	Arenas del Rey	Granada	AND	1900	1910	1916	1920	1924	1930	1936	1939	1945	1950	1	1960	1965
295	Arenillas de Riopisuerga	Burgos	CLL	1900	1910	1916	1920	1924	1930	1936	1939	1945	1950	1	1	8
296	Areny de Noguera	Osca	ARA	1900	1910	1916	1920	2	1	1	1	2	1	1	2	1
297	Arenys de Lledó	Terol	ARA	1900	1910	1	1	1	1	1	1	1	2	3	4	3
298	Arenys de Mar	Maresme	CAT	1	1910	1916	2	2	2	1936	2	3	1	1	1	1
299	Arenys de Munt	Maresme	CAT	1900	1910	1916	1	1924	1930	1936	1939	1	1	1	1	1
300	Ares del Maestrat	Castelló	PVA	1900	1910	1916	1920	1924	1930	3	2	3	4	11	7	7
301	Arévalo	Avila	CLL	1900	1910	1916	1920	1924	1930	1936	1939	1945	1950	1	1960	1965
302	Argamasilla de Calatrava	Ciudad Real	CLM	1900	1910	1916	1920	1924	1930	1936	1939	1945	1950	1955	1960	1
303	Arganda del Rey	Madrid	MAD	1900	1910	1916	1920	1924	1930	1936	2	3	1	1955	1960	1965
304	Argentona	Maresme	CAT	1900	1910	1916	1920	1924	1	1	2	1	1	1	1	2
305	Argós Vallés	Ourense	GAL	1900	1910	1916	1920	1924	1930	1936	1939	1945	1	1	1960	1965
306	Arguedas	Navarra	NAV	1900	1910	1916	1920	1924	8	5	7	13	11	10	21	14
307	Arija	Burgos	CLL	1900	1910	1916	1920	1924	1930	1936	1939	1945	1	1	1	2
308	Arinyo	Terol	ARA	1900	1910	1916	1920	1924	1	1936	1	1945	1950	1955	1960	1965
309	Arjona	Jaén	AND	1900	1910	1916	1920	1924	1930	1936	1939	1945	4	6	6	6
310	Arjonilla	Jaén	AND	1900	1910	1916	1920	1924	1930	1936	1939	1945	1950	1955	1	1
311	Armas P.G.	Las Palmas	ICA	1900	1910	1916	1920	1924	1930	1936	1939	1945	1950	1	1960	1965
312	Armero	Cantàbria	CAN	1900	1910	1916	1920	1924	1930	1936	1939	1945	1950	1955	1960	1
313	Arnedo	La Rioja	LAR	1900	1910	1916	1920	1924	2	2	2	1	1	1	1	1
314	Arnes	Terra Alta	CAT	1900	1910	2	5	12	14	23	26	19	18	20	17	20
315	Arnuero	Cantàbria	CAN	1900	1910	1916	1920	1924	1930	1936	1939	1945	1950	1955	2	1
316	Arquillos	Jaén	AND	1900	1910	1916	1920	1924	1930	1936	1939	1	1	1955	1	1
317	Arraitza	Navarra	NAV	1900	1910	1916	1920	1924	4	1	3	2	2	2	2	2
318	Arre	Navarra	NAV	1900	1910	1916	1920	1924	3	4	4	5	5	4	7	5
319	Arriate	Màlaga	AND	1900	1910	1916	1920	1924	1930	1936	1939	1945	1	1955	1960	3

Padrons municipals d'habitants

	Municipis d'origen	Província/Comarca	C.A.	Padrons municipals d'habitants												
				1900	1910	1916	1920	1924	1930	1936	1939	1945	1950	1955	1960	1965
320	Arrigorriaga	Biscaia	PBA	1900	1910	1916	1920	3	4	5	4	4	3	4	3	3
321	Arriondas	Astúries	AST	1900	1910	1916	1920	1924	1930	1936	1939	1	1950	1955	1	1
322	Arroyo de la Cruz	Càceres	EXT	1900	1910	1916	1920	1924	1930	1936	1939	1945	1950	1955	1	1965
323	Arroyomolinos	Huelva	AND	1900	1910	1916	1920	1924	1930	1936	1939	1945	1950	1955	1960	1
324	Artana	Castelló	PVA	1900	1910	1916	1920	1924	1	2	3	2	1	3	2	1
325	Artés	Bages	CAT	1900	1910	1916	1920	1924	1	1936	1939	1945	1	1	1	1965
326	Artesa de Lleida	Segrià	CAT	1900	1910	1916	1920	1924	1930	1936	1939	1945	1950	1	1	1965
327	Artesa de Segre	Noguera	CAT	1900	1	1916	1920	1	1	1	1939	1	2	1	1	2
328	Arzúa	La Corunya	GAL	1900	1910	1916	1920	1924	1930	1936	1939	1945	1950	1955	2	2
329	As Maus de Salas	Ourense	GAL	1900	1910	1916	1920	1924	1930	4	3	1945	1950	1955	1960	1965
330	As Saamasas	Lugo	GAL	1900	1910	1916	1920	1924	1930	1936	1939	1945	1950	1955	1960	1
331	Asa	Lugo	GAL	1900	1910	1916	1920	1924	1930	1936	1939	1945	1950	1	1960	1965
332	Ascó	Ribera d'Ebre	CAT	1900	1910	1916	1920	1	2	3	2	1	1	1955	1	2
333	Asiain	Navarra	NAV	1900	1910	1916	1920	1	1930	1936	1939	1945	1950	1955	1960	1965
334	Asín	Saragossa	ARA	1900	1910	1916	1920	1924	1930	1936	1939	1945	1950	1955	6	6
335	Astorga	Lleó	CLL	1900	1910	1916	1920	1924	1930	1936	1939	1945	2	1955	1960	1965
336	Astudillo	Palència	CLL	1900	2	1916	1920	1924	1930	1936	1939	1945	1950	1955	1960	1965
337	Atarfe	Granada	AND	1900	1910	1916	1920	1924	1930	1936	1939	1945	1950	1955	2	3
338	Atauta	Sòria	CLL	1900	1910	1916	1920	2	1930	1936	1939	1945	1950	1955	1960	1965
339	Atzeneta d'Albaida	València	PVA	1900	1910	1916	1920	1924	1930	1936	1	1945	1	1	1	1965
340	Atzeneta del Maestrat	Castelló	PVA	3	3	7	12	21	74	114	113	81	97	124	143	154
341	Aulago	Almeria	AND	1900	1910	1916	1920	1924	1930	1936	1939	3	1950	2	2	4
342	Auñón	Guadalajara	CLM	1900	1910	1916	1920	1924	1930	1936	1939	1945	1	1955	2	3
343	Autol	La Rioja	LAR	1900	1910	1916	1920	1924	1930	1936	1939	1	1950	1955	1960	1965
344	Aves	La Corunya	GAL	1900	1910	1916	1920	1	1930	1936	1939	1945	1950	1955	1960	1965
345	Avià	Berguedà	CAT	1900	1910	1916	1920	1924	1930	1936	1939	1945	1950	1955	3	3
346	Àvila	Àvila	CLL	1900	1910	1916	1920	1924	1930	1936	1	1945	2	1955	1	2
347	Avilés	Astúries	AST	1900	1910	1916	1920	1924	1930	1936	1939	1945	1950	1955	1	2
348	Avinyó	Bages	CAT	1900	1910	1916	1920	1924	1930	1936	1939	1945	1950	1	1	1
349	Avinyonet de Puigventós	Alt Empordà	CAT	1900	1	1916	1920	1924	1930	1936	1939	1945	1950	1955	1960	1965
350	Avinyonet del Penedès	Alt Penedès	CAT	5	4	3	5	5	5	5	7	6	6	4	4	3
351	Ayamonte	Huelva	AND	1900	1910	1916	1920	1924	1930	1936	1939	1945	1950	1955	3	20
352	Azadinos	Lleó	CLL	1900	1910	1916	1920	1924	1930	1936	1939	1945	1950	1955	1	1965
353	Azaila	Terol	ARA	1900	1910	1916	1920	1	2	1	1	1	1950	1	1	1965
354	Aznalcóllar	Sevilla	AND	1900	1910	1916	1920	1924	1930	1936	1939	1945	1950	1955	1960	1
355	Azpeitia	Guipúscoa	PBA	1900	1910	1916	1920	1924	1930	2	2	2	2	2	1960	1965
356	Azuaga	Badajoz	EXT	1900	1910	1916	1920	1924	1930	1936	1939	1945	7	14	29	72
357	Azuara	Saragossa	ARA	1900	1910	1916	1920	1924	1930	1936	1939	1	1	1	3	2
358	Azután	Toledo	CLM	1900	1910	1916	1920	1924	1930	1936	1939	1945	1	1955	1960	1965
359	Babilafuente	Salamanca	CLL	1900	1910	1916	1920	1924	1930	1936	1939	1945	1950	1955	1960	1
360	Bacares	Almeria	AND	1900	1910	1916	1920	1924	1930	1	1939	1945	1950	1955	1960	1965
361	Badajoz	Badajoz	EXT	1	1910	1916	1920	1924	1	1936	1939	1945	1950	1	1960	13
362	Badalona	Barcelonès	CAT	3	4	3	5	8	10	9	14	19	17	19	29	34
363	Badolatosa	Sevilla	AND	1900	1910	1916	1920	1924	1930	1936	1939	1945	1950	1	4	3
364	Baena	Còrdova	AND	1900	1910	1916	1920	1924	1930	1936	1939	1945	1	1955	4	12
365	Baeza	Jaén	AND	1900	1910	1916	1920	1924	1930	1936	1939	1945	2	3	3	4
366	Báguena	Terol	ARA	1900	1910	1916	1920	1924	1930	1936	1939	1945	1950	1955	1960	1
367	Bagüés	Saragossa	ARA	1900	1910	1916	1920	1924	1930	1	1939	1945	1950	1955	1960	1965
368	Bailén	Jaén	AND	1900	1910	1916	1920	1924	1930	1936	1939	1945	1950	1955	1960	1
369	Balaguer	Noguera	CAT	3	4	1	2	4	3	4	4	4	3	2	4	3
370	Balcoba	Lugo	GAL	1900	1910	1916	1920	1924	1930	2	1939	1945	1950	1955	1960	1965
371	Balconchán	Saragossa	ARA	1900	1910	1916	1920	1924	1930	1936	1939	1945	1950	1955	1960	1
372	Baldomar	Noguera	CAT	1900	1910	1916	1920	1924	1	1	1	1	1	1	1	1
373	Ballobar	Osca	ARA	1900	1910	1916	1920	1924	1930	1936	1939	1945	1950	1955	1	2
374	Balmaseda	Biscaia	PBA	1900	1910	1916	1920	1924	2	2	3	5	1	1	1	1
375	Balsa de Ves	Albacete	CLM	1900	1910	1916	1920	1924	1930	1936	1939	1945	1950	1955	1	1
376	Balsapintada	Múrcia	MUR	1900	1910	1916	1920	1924	1930	1936	1939	1	1950	1955	1960	1965
377	Balsareny	Bages	CAT	1	1	1	1	1	1	1	3	3	4	3	2	1
378	Balsicas	Múrcia	MUR	1900	1910	1916	1920	1924	1930	1936	1939	1	1	1955	1	1
379	Banyeres del Penedès	Baix Penedès	CAT	1900	1	1916	1920	1924	1930	1936	1939	1	1950	1955	1960	1965
380	Banyoles	Pla de l'Estany	CAT	1900	1	1	3	3	3	3	4	4	3	2	2	2
381	Bañobárez	Salamanca	CLL	1900	1910	1916	1920	1924	1930	1936	1939	1945	1950	1955	1960	1
382	Bañón	Terol	ARA	1900	1910	1916	1920	1924	1930	1936	1939	1945	1950	1955	1960	3
383	Baños de la Encina	Jaén	AND	1900	1910	1916	1920	1924	1930	1936	1	1945	1950	1955	1960	1965

Padrons municipals d'habitants

Municipis d'origen	Província/Comarca	C.A.	Padrons municipals d'habitants													
			1900	1910	1916	1920	1924	1930	1936	1939	1945	1950	1955	1960	1965	
384	Barajas	Madrid	MAD	1900	1910	1916	1920	1924	1930	1936	1939	1945	1950	1955	2	2
385	Barajas de Melo	Conca	CLM	1900	1910	1916	1920	1924	5	5	4	3	1	1955	1	1
386	Barakaldo	Biscaia	PBA	1900	1910	1916	1920	1	1	1936	1939	1	1	1	1	7
387	Baralla	Lugo	GAL	1900	1910	1916	1920	1924	1930	1936	1939	1	1	1	1	1
388	Barbadillo	Burgos	CLL	1900	1910	1916	1920	1924	1930	1	1939	1945	1950	1955	1960	1965
389	Barbadillo de Herreros	Burgos	CLL	1900	1910	1916	1920	1924	1930	1936	1939	1945	1950	1955	1960	1
390	Barbaruens	Osca	ARA	1900	1910	1916	1920	1924	1930	1936	1939	1945	1950	1955	1960	1
391	Barbastre	Osca	ARA	1900	2	1916	1920	5	1930	1	8	4	4	3	3	6
392	Barbatàin	Navarra	NAV	1900	1910	1916	1920	1924	1	3	1939	1945	1950	1955	1960	1965
393	Barbens	Pla d'Urgell	CAT	1900	1910	1916	1920	1924	1930	1	2	2	3	3	3	3
394	Barberà de la Conca	Conca de Barberà	CAT	1900	1910	1916	1920	1924	1930	1936	1939	1945	1950	1955	1	6
395	Bárboles	Saragossa	ARA	1900	1910	1916	1920	1924	1930	1936	1939	1	1950	1	1	1
396	Barbués	Osca	ARA	1900	1910	1916	1920	1924	1930	1936	1939	1945	1950	1955	1	3
397	Barcarrota	Badajoz	EXT	1900	1910	1916	1920	1924	1930	1936	1939	1945	1950	1955	2	11
398	Barcelona	Barcelonès	CAT	76	83	102	143	185	368	507	619	673	803	849	1425	2413
399	Bárcena de Cicero	Cantàbria	CAN	1900	1910	1916	1920	1924	1930	1936	1939	1945	2	1955	2	2
400	Bareyo	Cantàbria	CAN	1900	1910	1916	1920	1924	1930	1936	1939	1945	1	1955	1960	1965
401	Barquilla	Salamanca	CLL	1900	1910	1916	1920	1924	1930	1936	1939	1945	3	1955	1960	1965
402	Barraques	Castelló	PVA	1900	1910	1916	1920	1924	1930	1936	1939	1945	1950	1	1	1
403	Barrika	Biscaia	PBA	1900	1910	1916	1	1	1	1936	1939	1945	1950	1955	1960	1965
404	Barrios de Colina	Burgos	CLL	1900	1910	1916	1920	1924	1930	1	2	1	1	1	1	1
405	Barrios de Luna	Lleó	CLL	1900	1910	1916	1920	1924	1930	1936	1939	1945	1950	1955	1960	1
406	Barruelo de Santullán	Palència	CLL	1900	1910	1916	1920	1924	1930	1936	1939	1945	1950	1955	1	1
407	Barruelo	Cantàbria	CAN	1900	1910	1916	1920	1924	1930	1936	1939	1	1950	1955	1960	1965
408	Barruelo del Valle	Valladolid	CLL	1900	1910	1916	1920	1924	1930	7	6	3	4	3	3	3
409	Barxeta	València	PVA	1900	1910	1916	1920	1924	1930	1	1939	2	3	3	2	2
410	Basauri	Biscaia	PBA	1900	1910	1916	1920	1924	1930	1936	1939	1	1	1	1	1
411	Bàscara	Alt Empordà	CAT	1900	1910	1916	1920	1	1	1	1	1	1	1	1	1965
412	Bassella	Alt Urgell	CAT	1900	1910	1916	1920	1924	1930	1936	1939	1945	1	1955	1960	1965
413	Batares	Saragossa	ARA	1900	1910	1916	1920	1924	1930	1936	1939	1	1950	1955	1960	1965
414	Batea	Terra Alta	CAT	1900	2	2	2	3	4	6	9	4	4	3	4	4
415	Baterno	Badajoz	EXT	1900	1910	1916	1920	1924	1930	1936	1939	1945	3	3	3	4
416	Baza	Granada	AND	1900	1910	1916	1920	1924	3	2	2	1	1	2	13	28
417	Beas de Segura	Jaén	AND	1900	1910	1916	1920	1924	1930	1936	1939	1945	1950	1	1	2
418	Becerréa	Lugo	GAL	1900	1910	1916	1920	1924	1930	1	1	2	2	3	3	3
419	Becerril de Campos	Palència	CLL	1900	1910	1916	1920	1924	1930	1936	1939	1	1950	1955	1960	1965
420	Bédar	Almeria	AND	1900	1910	1916	1920	1924	3	3	2	3	1	1	1	4
421	Begís	Castelló	PVA	1900	1910	1916	1920	1924	1930	1936	1939	1	1950	1955	1960	1965
422	Begoña	Biscaia	PBA	1900	1910	1916	1920	1	1930	1936	1939	1945	1950	1955	1960	1965
423	Begudà	Garrotxa	CAT	1900	1910	1916	1920	1924	1	1936	1939	1945	1950	1955	1960	1965
424	Begues	Baix Llobregat	CAT	5	7	9	9	8	6	6	6	3	4	4	3	4
425	Begur	Baix Empordà	CAT	1900	1910	1916	1920	1924	2	3	3	2	3	3	3	2
426	Béjar	Salamanca	CLL	1900	1910	1916	1920	1924	1930	1936	1	1	2	1	1	1
427	Bel	Castelló	PVA	1900	1910	1916	1	1924	1930	1936	1939	1945	1950	1955	1960	1965
428	Belalcázar	Còrdova	AND	1900	1910	1916	1920	1924	1930	1936	1939	1945	4	4	7	38
429	Belchite	Saragossa	ARA	1900	1910	1916	1920	1	1	1	1	1	1950	1955	1	1965
430	Beleña	Salamanca	CLL	1900	1910	1916	1920	1924	5	3	4	5	4	4	3	3
431	Belianes	Urgell	CAT	1900	1910	1916	1920	1924	1930	2	2	2	3	2	2	2
432	Bellares	Saragossa	ARA	1900	1910	1916	1920	1924	1930	1	1939	1945	1950	1955	1960	1965
433	Bellcaire d'Empordà	Baix Empordà	CAT	1900	1910	1916	1920	1924	1930	1936	1939	1945	1	2	1	1965
434	Bellcaire d'Urgell	Noguera	CAT	1900	1910	1916	1920	1924	1	1	1	1945	1950	1	1	1
435	Bell-lloc d'Urgell	Pla d'Urgell	CAT	1900	1910	1916	1920	1924	1930	1936	1939	1945	1950	1955	2	3
436	Bellmunt del Priorat	Priorat	CAT	1900	1910	1916	1920	1924	2	2	4	4	3	3	3	2
437	Bellprat	Anoia	CAT	2	6	6	5	6	4	4	4	5	3	1	1960	1965
438	Bellpuig	Urgell	CAT	1900	1910	1916	1920	1	1930	1936	1939	1945	2	1955	1960	1965
439	Bellvei	Baix Penedès	CAT	1	1	1916	2	3	5	5	4	4	4	4	7	4
440	Bellver de Cerdanya	Baixa Cerdanya	CAT	1900	1910	1916	1920	1924	4	2	3	2	3	4	3	3
441	Bellver de Cinca	Osca	ARA	1900	1910	1916	1920	1924	1930	1936	1939	2	3	1	1	2
442	Bellví	Pla d'Urgell	CAT	1900	1910	1916	1920	1924	1930	4	1939	1945	1950	1955	1960	1
443	Belmez	Còrdova	AND	1900	1910	1916	1920	1924	1930	1936	1939	1945	1950	1955	1960	2
444	Belmonte	Astúries	AST	1900	1910	1916	1920	1924	1930	1936	1939	1945	1	1	2	1965
445	Belvis de Jara	Toledo	CLM	1900	1910	1916	1920	1924	1930	1936	1939	1	1950	1955	1960	1965
446	Benafer	Castelló	PVA	1900	1910	1916	1920	1924	1930	1936	1939	1	1950	1955	1960	1965
447	Benafigos	Castelló	PVA	1900	1910	1916	1920	1	1	1	1	1	5	6	7	10

Padrons municipals d'habitants

	Municipis d'origen	Província/Comarca	C.A.	Padrons municipals d'habitants												
				1900	1910	1916	1920	1924	1930	1936	1939	1945	1950	1955	1960	1965
448	Benagalbón	Màlaga	AND	1900	1910	1916	1920	1924	1930	1936	1939	1945	1	1955	1960	1965
449	Benaguacil	València	PVA	1900	1910	1916	1920	1924	1930	1	1939	1945	1950	1955	1960	1965
450	Benahadux	Almeria	AND	1900	1910	1916	1920	1924	26	17	16	19	21	29	33	58
451	Benalmádena	Màlaga	AND	1900	1910	1916	1920	1924	1930	4	1939	1945	1950	1955	1960	1965
452	Benalúa	Granada	AND	1900	1910	1916	1920	1924	1930	1936	1939	1945	6	8	15	26
453	Benalúa de las Villas	Granada	AND	1900	1910	1916	1920	1924	1930	1936	1939	1945	1950	1955	1960	1
454	Benamargosa	Màlaga	AND	1900	1910	1916	1920	1924	1930	1936	1939	1945	1	1955	1	1965
455	Benamaurel	Granada	AND	1900	1910	1916	1920	1924	5	10	12	11	15	7	7	9
456	Benamejí	Còrdova	AND	1900	1910	1916	1920	1924	1930	1936	1939	1945	1950	1	1960	3
457	Benamira	Sòria	CLL	1900	1910	1916	1920	1924	1930	4	4	3	1	1	2	1
458	Benasc	Osca	ARA	1900	1910	1916	1920	1924	1930	4	5	4	4	4	4	3
459	Benassal	Castelló	PVA	1	1910	1916	1920	5	6	6	5	9	7	6	9	12
460	Benavides	Alacant	PVA	1900	1910	1916	1	1	1930	1936	1939	1945	1950	1955	1960	1965
461	Benavites	València	PVA	1900	1910	1916	1920	1924	1930	1	1	1	1	1955	1960	1965
462	Benecid	Almeria	AND	1900	1910	1916	1920	1924	1930	3	2	2	2	3	3	3
463	Benexama	Alacant	PVA	1900	1910	1916	1920	1924	1930	1936	1939	1945	1	1955	1	1
464	Benetússer	València	PVA	1900	1910	1916	1920	1924	1930	1936	1939	1945	1950	1	1	1
465	Beniaján	Múrcia	MUR	1900	1910	1916	1920	1	2	2	8	3	5	3	4	3
466	Beniarjó	València	PVA	1900	1910	1916	1920	1924	1930	1936	1939	1945	1950	2	1960	1965
467	Beniarrés	Alacant	PVA	1900	1910	1916	1920	1924	1930	1936	1939	1945	1950	1	1	2
468	Benicarló	Castelló	PVA	4	4	4	11	9	20	21	20	13	13	11	9	11
469	Benicàssim	Castelló	PVA	1900	1910	1916	1920	1924	1	1	1	3	1	1	1	1
470	Benidorm	Alacant	PVA	1900	1910	1916	1920	1924	1	1936	1939	1945	1950	1955	1960	1965
471	Beniel	Múrcia	MUR	1900	1910	1916	1920	1924	1930	1936	1	1	1	1955	1960	1965
472	Benifaio	València	PVA	1900	1910	1916	1920	1924	1930	1	2	2	7	7	5	6
473	Benifallet	Baix Ebre	CAT	1900	1910	1916	1920	1924	3	5	6	3	2	2	3	3
474	Beniflà	València	PVA	1900	1910	1916	1920	1924	1	1	1	1	1	1	1	1
475	Benigànim	València	PVA	1900	1910	1916	1920	1924	1930	1936	1939	1945	1950	1955	1960	1
476	Benilloba	Alacant	PVA	1900	1910	1916	1920	1924	1930	1	1939	1945	1950	1955	1960	1965
477	Benimàmet	València	PVA	1900	1910	1916	1920	1924	1930	1936	1939	1945	1950	1955	1	1
478	Benimarfull	Alacant	PVA	1900	1910	1916	1920	1924	1930	1936	1939	1945	1950	1955	1	1
479	Beníjar	Almeria	AND	1900	1910	1916	1920	1924	1930	1936	1939	1945	1	1	1	1
480	Beniopa	València	PVA	1900	1910	1916	1920	1924	1930	1	1	1945	1950	1955	1960	1965
481	Benissa	Alacant	PVA	1900	1910	1916	1920	1924	1930	1	1	1945	1	1955	1960	1965
482	Benissanet	Ribera d'Ebre	CAT	1900	1	1	1	2	4	6	10	7	7	6	5	4
483	Benitornafes	Almeria	AND	1900	1910	1916	1920	1924	1930	1936	1939	1945	1950	1955	1960	1
484	Benizalón	Almeria	AND	1900	1910	1916	1920	1924	1930	1936	1939	1	1950	1	3	2
485	Benquerencia	Càceres	EXT	1900	1910	1916	1920	1924	1930	1936	1939	1945	1950	1955	1960	4
486	Bentué de Rasal	Osca	ARA	1900	1910	1916	1920	1924	1930	1936	1939	1945	1950	1955	1960	1
487	Beranga	Cantàbria	CAN	1900	1910	1916	1920	1924	1930	1936	1939	1945	7	5	3	1965
488	Berbegal	Osca	ARA	1900	1910	1916	1920	1924	1930	1936	1939	1945	1950	1955	1960	2
489	Bérchules	Granada	AND	1900	1910	1916	1920	1924	1930	1936	1939	1945	1950	1955	1960	1
490	Berdún	Osca	ARA	1900	1910	1916	1920	1924	1930	1936	1939	1945	1	1955	1960	1965
491	Berga	Berguedà	CAT	1900	1910	1916	1920	1924	3	4	3	3	3	4	3	3
492	Berge	Terol	ARA	1900	1910	1916	1920	1924	1930	1936	1939	1945	1950	1955	1	1
493	Beriain	Navarra	NAV	1900	1910	1916	1920	1924	1	1	1	1	1950	1	1960	1965
494	Berja	Almeria	AND	1900	1910	1916	1920	1924	6	9	8	7	10	10	12	11
495	Berlanga de Duero	Sòria	CLL	1900	1910	1916	1920	1924	1930	1936	1939	2	2	2	3	4
496	Bermillo de Sayago	Zamora	CLL	1900	1	1916	1920	1924	1	1936	1939	1945	1950	1955	1960	1965
497	Beruete	Navarra	NAV	1900	1910	1916	1920	1924	1930	1936	1939	1	1950	1955	1960	1965
498	Berzosa	Sòria	CLL	1900	1910	1916	1920	1924	1930	1936	1939	1945	1950	1955	1	3
499	Berzosa de Bureba	Burgos	CLL	1900	1910	1916	1920	1924	1930	1936	1939	1945	1950	1955	1960	1
500	Besalú	Garrotxa	CAT	1900	1910	1916	1920	1924	1	1936	1939	1945	1950	1955	1960	1965
501	Beseit	Terol	ARA	1900	1910	1916	1920	1	3	5	5	4	4	2	2	2
502	Betelu	Navarra	NAV	1900	1910	1916	1920	1924	1930	1936	1939	1	1	1	1	1
503	Bétera	València	PVA	1900	1910	1916	1920	1924	1930	1	2	1945	1950	1	1	2
504	Beteta	Conca	CLM	1900	1910	1916	1920	1924	1930	1936	1939	1945	1	2	2	11
505	Betxí	Castelló	PVA	1900	1910	1916	1920	1924	1930	1936	1939	1945	3	3	2	1
506	Biar	Alacant	PVA	1900	1910	1916	1920	1924	1930	1936	1939	1945	1950	1955	1	1
507	Bidueira	Ourense	GAL	1900	1910	1916	1920	1924	1930	1936	1939	1945	1	1	1960	1965
508	Biel	Saragossa	ARA	1900	1910	1916	1920	1924	1930	1936	1939	2	2	1955	1960	1965
509	Bielsa	Osca	ARA	1900	1910	1916	1920	1924	1930	1936	1939	1945	1950	1955	1960	1
510	Bienvenida	Badajoz	EXT	1900	1910	1916	1920	1924	1930	1936	1939	1	5	9	8	47
511	Bierge	Osca	ARA	1900	1910	1916	1920	1924	1930	1	1	1	1	1	1	3

Padrons municipals d'habitants

Municipis d'origen	Província/Comarca	C.A.	Padrons municipals d'habitants													
			1900	1910	1916	1920	1924	1930	1936	1939	1945	1950	1955	1960	1965	
512 Biescas	Osca	ARA	1900	1910	1916	1	1924	4	1	3	2	3	2	1	1	
513 Bigastre	Alacant	PVA	1900	1910	1916	1920	1924	1930	1936	1939	1945	2	1955	1960	1	
514 Bigues i Riells	Vallès Oriental	CAT	1900	1910	1916	1920	1924	1930	1936	1939	1945	1950	1	1	1	
515 Bilar	Alaba	PBA	1900	1910	1916	1920	1924	1930	1936	1939	1	1950	1955	1960	1965	
516 Bilbao	Biscaia	PBA	2	1910	1916	1920	6	5	6	3	4	2	4	4	16	
517 Binèfar	Osca	ARA	2	2	2	3	1	3	1936	1939	1945	1950	1955	1960	2	
518 Biota	Saragossa	ARA	1900	1910	1916	1920	1924	2	1	1	2	2	4	5	6	
519 Biruela	Albacete	CLM	1900	1910	1	1920	1924	1930	1936	1939	1945	1950	1955	1960	1965	
520 Biscarri	Pallars Jussà	CAT	1900	1910	1916	1920	1924	1930	1936	1	1945	1950	1955	1960	1965	
521 Bitem	Baix Ebre	CAT	1900	1910	1916	1920	1924	1930	1936	1939	1945	1950	1955	1	1965	
522 Biure	Alt Empordà	CAT	1900	1910	1916	1920	1924	1930	1936	1939	1	1950	1955	1960	1965	
523 Blancafort	Conca de Barberà	CAT	1900	1910	1916	1920	1924	1930	1936	1939	1945	1950	1955	1	1	
524 Blanes	Selva	CAT	1900	1910	1916	1920	3	3	3	3	2	2	1955	1	6	
525 Blesa	Terol	ARA	1900	1910	1916	1920	1924	1	5	9	9	5	5	3	3	
526 Bliccos	Sòria	CLL	1900	1910	1916	1920	1924	1930	9	11	1945	1950	1955	1960	1965	
527 Boal	Astúries	AST	1900	1910	1916	1920	1924	1930	1936	1939	1945	1950	1955	1960	1	
528 Bocairant	València	PVA	1900	1910	1916	1920	1924	1	1936	1939	1945	1950	1955	1960	1965	
529 Bodé	Astúries	AST	1900	1910	1916	1920	1924	1930	1936	1939	1945	1950	1955	1960	1	
530 Bogajo	Salamanca	CLL	1900	1910	1916	1920	1924	1930	1936	1939	1945	1950	1955	1	1965	
531 Bohoyo	Avila	CLL	1900	1910	1916	1920	1924	1930	1936	1939	1945	1950	1955	1960	1	
532 Boiro	La Corunya	GAL	1900	1910	1916	1920	1924	1930	1936	1939	1945	1950	1955	1960	2	
533 Bolbait	València	PVA	1900	1910	1916	1920	2	1	1	1	1945	1	1955	1960	1965	
534 Boldú	Urgell	CAT	1900	1910	1916	1920	1924	1930	1936	2	1	1	1955	1960	1965	
535 Bolea	Osca	ARA	1900	1910	1916	1920	1924	1930	1936	1939	1945	1950	1955	1960	1	
536 Bollullos Par del Condado	Huelva	AND	1900	1910	1916	1920	1924	1930	1936	1939	1945	1950	1	1960	1965	
537 Boltaña	Osca	ARA	1900	1910	1916	1	1924	1930	1936	1939	1945	1	1955	1	1	
538 Bolturina	Osca	ARA	1900	1910	1916	1920	1924	1930	1936	1939	1945	1950	1	1960	1965	
539 Bonastre	Baix Penedès	CAT	1	2	2	3	3	2	1	2	3	2	3	2	1	
540 Boniches	Conca	CLM	1900	1910	1916	1920	1924	1930	1936	1939	1945	1950	1955	1960	7	
541 Bonmatí	Selva	CAT	1900	1910	1916	1920	1924	1	1936	1939	1945	1950	1955	1960	1965	
542 Boo-Aller	Astúries	AST	1900	1910	1916	1920	1924	1930	1936	1939	1945	1950	3	3	1	
543 Boquiñeni	Saragossa	ARA	1900	1910	1916	1920	1924	1930	2	1939	1945	1950	1955	1960	1965	
544 Bordils	Gironès	CAT	1900	1910	1916	1920	1924	1930	1936	1939	1945	1	1	1	1	
545 Bordó	Terol	ARA	1900	1	1	1	1	1930	1936	1939	1945	1950	1955	1960	1965	
546 Borja	Saragossa	ARA	1900	1910	1916	1920	1924	1930	1936	1939	1	1	1	2	1	
547 Bornos	Cadís	AND	1900	1910	1916	1920	1924	1930	1936	1939	1945	1950	1955	1960	2	
548 Borrassà	Alt Empordà	CAT	1900	1910	1916	1920	1924	1	1936	1	1	1	1955	1960	1965	
549 Borredà	Berguedà	CAT	1900	1910	1916	1920	1924	1930	1936	1	2	1	1	1	1	
550 Borriana	Castelló	PVA	1900	1910	1916	1	4	5	4	5	13	27	28	19	15	
551 Borriol	Castelló	PVA	1900	1910	1916	1920	1924	2	2	2	3	2	2	6	5	
552 Bossòst	Vall d'Aran	CAT	1900	1910	1916	2	1924	1930	1936	1939	1945	1950	1955	1960	1	
553 Bot	Terra Alta	CAT	1900	1910	1916	1920	1924	1	1936	1	2	1950	1	2	2	
554 Bràfim	Alt Camp	CAT	1900	1910	1916	1920	1924	1930	1936	1	1945	1	1	3	3	
555 Brazatortas	Ciudad Real	CLM	1900	1910	1916	1920	1924	1930	1936	1939	1	1	1	1	3	
556 Brazuelo	Lleó	CLL	1900	1910	1916	1920	1924	1930	1936	1939	1945	1950	1955	1960	1	
557 Brea de Aragón	Saragossa	ARA	1900	1910	1916	1920	1924	1930	1936	1939	1	1950	1955	1960	1965	
558 Brenes	Sevilla	AND	1900	1910	1916	1920	1924	1930	1936	1939	1945	1950	1955	1960	1	
559 Breña Alta	Santa Cruz	ICA	1900	1910	1916	1920	1924	1930	1936	1939	1945	1950	2	1960	5	
560 Breña Baja	Santa Cruz	ICA	1900	1910	1916	1920	1924	1930	1936	1939	1945	1950	5	7	1965	
561 Briviesca	Burgos	CLL	1900	1910	1916	1920	1924	1930	1936	1939	1945	1950	1955	1	1	
562 Bronchales	Terol	ARA	1900	1910	1916	1920	2	1930	2	2	2	2	2	2	2	
563 Broto	Osca	ARA	1900	1910	1916	1	1924	1930	1936	1939	1945	1950	1955	1960	1965	
564 Brozarosta	Burgos	CLL	1900	1910	1916	1920	1924	1930	1936	1939	1	1950	1955	1960	1965	
565 Brozas	Càceres	EXT	1900	1910	1916	1920	1924	1930	1936	1939	1945	1950	1955	1	7	
566 Bubión	Granada	AND	1900	1910	1916	1920	1924	1930	1936	1939	1945	1950	6	1	6	
567 Buenavista	Salamanca	CLL	1900	1910	1916	1920	1924	1	1936	1	3	3	3	2	1	
568 Buendía	Conca	CLM	1900	1910	1916	1920	1924	1930	1936	1939	1945	1	2	9	11	
569 Buera	Osca	ARA	1900	1910	1916	1920	1924	1930	1	1	1945	1950	1955	1960	1965	
570 Bufarfa	València	PVA	1900	1910	1916	1920	1924	1930	1936	1	1945	1950	1955	1960	1965	
571 Bujalance	Còrdova	AND	1900	1910	1916	1920	1924	1930	1936	1939	6	2	15	36	46	
572 Bujalcayado	Guadalajara	CLM	1900	1910	1916	1920	1924	1930	1936	1939	1945	1950	1	1	1	
573 Bujaraloz	Saragossa	ARA	1	1910	1916	1920	1924	1930	1936	1939	1945	1950	1955	1960	1965	
574 Bullas	Múrcia	MUR	1900	1910	1916	1920	1924	1930	1936	1939	1945	1950	1955	1960	2	
575 Bunyol	València	PVA	1900	1910	1916	1920	1924	1930	1936	1939	1945	1	2	5	2	

Padrons municipals d'habitants

	Municipis d'origen	Província/Comarca	C.A.	Padrons municipals d'habitants													
				1900	1910	1916	1920	1924	1930	1936	1939	1945	1950	1955	1960	1965	
576	Buñuel	Navarra	NAV	1900	1910	1916	1920	1924	1930	1936	1939	2	3	1955	4	3	
577	Burbáguena	Terol	ARA	1900	1910	1916	1920	1924	1930	1936	1	1	1	1	1	1	
578	Burdallos	Lugo	GAL	1900	1910	1916	1920	1924	1930	1	1939	1945	1950	1955	1960	1965	
579	Bureta	Saragossa	ARA	1900	1910	1916	1920	1924	1930	1936	1939	1945	1	1955	1960	1965	
580	Burgo de Osma	Sòria	CLL	1900	1910	1916	1920	1924	1930	1936	3	2	1	1	1960	1965	
581	Burgos	Burgos	CLL	1900	1910	1916	1920	1	1	2	4	2	1950	3	5	7	
582	Burgos Rameros	Lleó	CLL	1900	1910	1916	1920	1924	1930	1936	1939	1945	1950	1955	1	1965	
583	Burguete	Navarra	NAV	1900	1910	1916	1920	1924	1930	2	2	2	2	2	1	1	
584	Burgui	Navarra	NAV	1900	1910	1916	1920	1924	1930	1936	1939	1945	1950	1955	1960	1	
585	Burguillo del Cerro	Badajoz	EXT	1900	1910	1916	1920	1924	1930	1936	1939	1945	1950	1955	1960	2	
586	Burjassot	València	PVA	1900	1910	1916	1920	1924	1930	1936	1939	1945	1950	1955	3	3	
587	Burlada	Navarra	NAV	1900	1910	1916	1920	1924	1930	1936	1939	1	1	1	1	1	
588	Burutain	Navarra	NAV	1900	1910	1916	1920	1924	1930	1936	1939	1	1950	1955	1	1965	
589	Cabacés	Priorat	CAT	1	1	1	1	1	1	1	1936	1939	1945	1950	1955	1960	1
590	Caballar	Segòvia	CLL	1900	1910	1916	1920	1	1	1	1	1	1	1	1	1	
591	Cabanes	Castelló	PVA	1900	1910	1916	1920	1	4	7	6	2	2	3	3	3	
592	Cabanillas	Navarra	NAV	1900	1910	1916	1920	1924	1930	1936	1939	1945	1	1955	1960	1965	
593	Cabanes	Alt Empordà	CAT	1900	1910	1916	1920	1924	1930	1936	1939	1	1950	1955	1960	1965	
594	Cabaña	La Corunya	GAL	1900	1910	1	1920	1924	1930	1936	1939	1945	1950	1955	1960	1965	
595	Cabañas de Ebro	Saragossa	ARA	1900	1910	1916	1920	1924	1930	1936	1939	1	1	2	1960	1965	
596	Cabañas de la Sagra	Toledo	CLM	1900	1910	1916	1920	1924	1930	1936	1939	1945	1950	1955	1960	1	
597	Cabeza del Rey	Badajoz	EXT	1900	1910	1916	1920	1924	1930	1936	1939	1945	1950	1955	1960	24	
598	Cabezamesada	Toledo	CLM	1900	1910	1916	1920	1924	1930	1936	1939	1	1950	1955	1	1	
599	Cabzarados	Ciudad Real	CLM	1900	1910	1916	1920	1924	1930	1	1939	1945	1950	1	1960	1965	
600	Cabezarrubias del Puerto	Ciudad Real	CLM	1900	1910	1916	1920	1924	1930	1936	1939	1945	1950	1955	1960	5	
601	Cabezo de Torres	Múrcia	MUR	1900	1910	1916	1920	1924	2	3	3	3	3	2	2	2	
602	Cabezón de Pisuerga	Valladolid	CLL	1900	1910	1916	1920	1924	1	1	1939	1945	1950	1955	1960	1965	
603	Cabo de Palos	Múrcia	MUR	1900	1910	1916	1920	1924	2	1936	2	2	1	1	1	1965	
604	Caborana	Astúries	AST	1900	1910	1916	1920	1924	1930	1936	1939	1945	1950	1955	1960	1	
605	Cabra	Còrdova	AND	1900	1910	1916	1920	1924	1930	1936	1939	1945	1	7	10	11	
606	Cabra del Santo Cristo	Jaén	AND	1900	1910	1916	1920	1924	1930	1936	1939	3	3	6	6	6	
607	Cabrera de Mar	Maresme	CAT	1900	1910	1916	1920	1924	1930	1936	1939	1	1	1955	1960	1965	
608	Cacabelos	Lleó	CLL	1900	1910	1916	1920	1924	1930	1	1939	1945	1950	1955	1960	1965	
609	Càceres	Càceres	EXT	1900	1910	1916	1920	1	1930	1936	1	1945	2	1	3	25	
610	Cacín	Granada	AND	1900	1910	1916	1920	1924	1930	1936	1939	1945	1950	1	1	1965	
611	Cadaqués	Alt Empordà	CAT	1900	1910	1916	1920	3	1930	1936	1939	1	1950	1955	1960	1965	
612	Cádiar	Granada	AND	1900	1910	1916	1920	1924	1930	1936	1939	1	3	1955	1	1965	
613	Cadix	Cadix	AND	1900	1910	3	1	3	4	8	7	6	5	6	4	10	
614	Caicedo de Yuso	Alaba	PBA	1900	1910	1916	1920	1924	1930	1936	1939	1	1950	1955	1960	1965	
615	Cájar	Granada	AND	1900	1910	1916	1920	1924	1930	1936	1939	1945	1950	1955	1960	1	
616	Cala	Huelva	AND	1900	1910	1916	1920	1924	1930	1936	1939	1945	1950	1955	1960	1	
617	Calaceit	Terol	ARA	1900	1	1916	1920	1924	6	6	12	13	16	17	16	19	
618	Calafell	Baix Penedès	CAT	6	1910	1916	1920	3	1	3	5	9	7	7	7	4	
619	Calahorra	La Rioja	LAR	1900	1910	1916	1920	1924	1930	1	2	6	2	5	4	5	
620	Calahorra de Boedo	Palència	CLL	1900	1910	1916	1920	1924	1930	1936	1939	1945	1950	1955	1960	6	
621	Calamocha	Terol	ARA	1900	1910	1916	1920	1924	1930	1936	1	1945	1950	1955	1960	1965	
622	Calanda	Terol	ARA	1900	1910	3	2	5	5	8	11	7	7	7	8	8	
623	Calasparra	Múrcia	MUR	1900	1910	1916	1920	1924	4	7	2	6	4	13	28	31	
624	Calataiud	Saragossa	ARA	1900	1910	1916	1	1924	1	5	4	4	7	7	4	5	
625	Caldas de Rei	Pontevedra	GAL	1900	1910	1916	1920	1924	1930	1936	1939	1945	1950	1	1	1	
626	Caldelas	Ourense	GAL	1900	1910	1916	1920	1924	1930	1936	1939	1945	1950	1955	1	1965	
627	Calders	Moianès	CAT	1900	1910	1916	1920	1924	1930	1	1939	1945	1950	1955	1960	1965	
628	Caldes de Malavella	Selva	CAT	1	1	1916	1920	1924	1930	1	2	2	1	1	1	1	
629	Caldes de Montbui	Vallès Oriental	CAT	3	3	3	2	4	5	2	2	1	4	4	4	5	
630	Caldes d'Estrac	Maresme	CAT	1900	1910	1	1	1924	1930	1	1939	1945	1950	1955	1960	1965	
631	Calella	Maresme	CAT	1900	1910	1916	1920	1	1930	1	1	2	2	3	3	3	
632	Calella de Palafrugell	Baix Empordà	CAT	1900	1910	1916	1920	1924	1930	1	1	1	1	1955	1960	1965	
633	Calera	Toledo	CLM	1900	1910	1916	1920	1924	1	1	1	1	1	1	1960	1965	
634	Calera Alsina	València	PVA	1900	1910	1916	1920	1924	1930	1	1939	1945	1950	1955	1960	1965	
635	Càlig	Castelló	PVA	7	7	7	6	5	24	18	16	10	6	6	5	6	
636	Calladrons	Osona	ARA	1900	1910	1916	1920	1924	1930	1936	1939	1945	1950	1955	1960	1	
637	Calldetenes	Osona	CAT	1900	1910	1916	1	1924	1930	1936	1939	1945	1	1	1	1	
638	Callosa de Segura	Alacant	PVA	1900	1910	1916	1920	1924	1930	1936	1939	3	4	1955	1960	1965	
639	Callús	Bages	CAT	1900	1910	1916	1920	1924	1930	1936	1	1945	1950	1955	1960	1965	

Padrons municipals d'habitants

Municipis d'origen	Província/Comarca	C.A.	Padrons municipals d'habitants												
			1900	1910	1916	1920	1924	1930	1936	1939	1945	1950	1955	1960	1965
640 Calonge	Baix Empordà	CAT	1900	1910	1916	1920	1924	1	1936	1939	1	1950	1955	1	1
641 Calp	Alacant	PVA	1900	1910	1916	1920	1924	1930	1	1	1945	1950	1955	1960	1965
642 Calvos de Randín	Ourense	GAL	1900	1910	1916	1920	1924	1930	1936	1939	1945	1950	1	1	1
643 Calzada de Oropesa	Toledo	CLM	1900	1910	1916	1920	1924	1	1936	1939	1945	1950	1955	1960	1965
644 Calzadilla	Càceres	EXT	1900	1910	1916	1920	1924	1930	1936	1939	1945	1950	1955	1960	5
645 Calzadilla de los Barros	Badajoz	EXT	1900	1910	1916	1920	1924	1930	1936	1939	1945	1950	1955	1960	1
646 Camarasa	Noguera	CAT	1900	1910	1916	1920	1924	1	1936	1939	1945	1	1955	1	1965
647 Camarles	Baix Ebre	CAT	1900	1910	1916	1920	1924	1930	1	1	1	2	5	5	5
648 Camas	Sevilla	AND	1900	1910	1916	1920	1924	1930	1936	1939	1945	1950	1955	1960	1
649 Cambil	Jaén	AND	1900	1910	1916	1920	1924	1930	1936	1939	1945	1950	1955	1	4
650 Cambrils	Baix Camp	CAT	1900	1910	1916	1920	1924	7	7	6	5	5	8	8	11
651 Campanario	Badajoz	EXT	1900	1910	1916	1920	1924	1930	1936	1939	1945	1950	1955	1	2
652 Campdevàrol	Ripollès	CAT	1900	1910	1916	1920	1924	1930	1936	1939	1945	1950	1955	1	1965
653 Campillo	Valladolid	CLL	1900	1910	1916	1920	1924	1930	1936	1939	1	1950	1955	1960	1965
654 Campillo de Altobuey	Conca	CLM	1900	1910	1916	1920	1924	1930	1936	1939	1945	1950	1955	1960	1
655 Campillo de Llerena	Badajoz	EXT	1900	1910	1916	1920	1924	1930	1936	1939	1945	1950	1	1	5
656 Campillos	Màlaga	AND	1900	1910	1916	1920	1924	1930	1936	1939	1945	1950	1955	1960	1
657 Campillos-Sierra	Conca	CLM	1900	1910	1916	1920	1924	1930	1936	1939	1945	1950	1	1	1
658 Campins	Vallès Oriental	CAT	1900	1910	1916	1920	1924	1930	1936	1939	1	1	1955	1960	1965
659 Campo	Osca	ARA	1900	1910	1916	1920	1924	1930	1936	1939	1945	1950	1955	1960	1
660 Campo Criptana	Ciudad Real	CLM	1900	1910	1916	1920	1924	1930	1936	1939	1945	1	1955	1960	1
661 Campo de Caso	Astúries	AST	1900	1910	1916	1920	1924	1930	1936	1	1945	1950	1955	1960	1965
662 Campo de Cuéllar	Segòvia	CLL	1900	1910	1916	1920	1924	1930	1936	1939	1945	1950	1955	2	1965
663 Campo de Liebre	Lleó	CLL	1900	1910	1916	1920	1924	1930	1936	1939	2	1950	1955	1960	1965
664 Campo de San Pedro	Segòvia	CLL	1900	1910	1916	1920	1924	1930	1936	1939	1	1950	1955	1960	1965
665 Campofrío	Huelva	AND	1900	1910	1916	1920	1924	1930	1936	1939	1945	1950	1955	1960	2
666 Campoliche	Lleó	CLL	1900	1910	1916	1920	1924	1930	1936	1939	1	1950	1955	1960	1965
667 Campollo	Cantàbria	CAN	1900	1910	1916	1920	1924	1930	1	1	2	1	2	1	2
668 Campomanes	Astúries	AST	1900	1910	1916	1920	1924	1930	1936	1939	1945	1950	1	1	1965
669 Campos del Río	Múrcia	MUR	1900	1910	1916	1920	1924	1930	1936	1939	3	1950	3	2	2
670 Camp-redó	Baix Ebre	CAT	1900	1910	1916	1	2	5	8	2	4	6	5	8	5
671 Camprodon	Ripollès	CAT	2	1	2	3	2	2	1	1939	1945	1950	1955	1960	1965
672 Camps d'Arenós	Castelló	PVA	3	1910	1916	1920	1924	1930	1936	1939	1	1950	1955	2	3
673 Camuñas	Toledo	CLM	1900	1910	1916	1920	1924	1930	1936	1939	1945	1	2	2	2
674 Canals	València	PVA	1900	1910	1916	1920	1924	1930	1936	1	1	1	1	1	1
675 Canet de Mar	Maresme	CAT	1900	1910	1916	1920	1924	2	1936	1939	1	4	2	2	2
676 Canet lo Roig	Castelló	PVA	1900	1910	1916	1	1924	1	9	3	4	2	2	4	4
677 Canfranc	Osca	ARA	1900	1910	1916	1920	1924	1	1936	1939	1	1	1	2	2
678 Cangas	Astúries	AST	1900	1910	1	1920	1924	1930	1936	1939	1945	1950	1955	1960	1965
679 Cangas de Narcea	Astúries	AST	1900	1910	1916	1920	1924	1	1936	1939	1945	1950	1	2	2
680 Cangas de Onís	Astúries	AST	1	1910	1916	1920	1924	1930	1936	1939	1945	1	1955	1960	1965
681 Caniles	Granada	AND	1900	1910	1916	1920	1924	1930	1936	1939	1	1950	12	18	104
682 Canillas de Aceituno	Màlaga	AND	1900	1910	1916	1920	1924	1930	1936	1939	1945	1950	1955	1960	2
683 Canillas de Albaida	Màlaga	AND	1900	1910	1916	1920	1924	1930	1936	1939	1945	1950	1955	1960	1
684 Canillas de Río Tuerto	La Rioja	LAR	1900	1910	1916	1920	1924	1930	1936	1939	1	1950	1955	1960	1965
685 Canjáyar	Almeria	AND	1900	1910	1916	1920	1924	1	6	8	8	5	2	2	2
686 Cànoves i Samalús	Vallès Oriental	CAT	1900	1910	1916	1920	1924	1930	3	3	3	1	1	1	1
687 Cantavella	Terol	ARA	1900	1910	1916	1920	1924	1930	1936	1	1945	1	1	1	4
688 Cantejeira	Lleó	CLL	1900	1910	1916	1920	1924	1930	1936	1939	1	1950	1955	1960	1965
689 Cantoria	Almeria	AND	1900	1910	1916	1920	1924	2	2	3	3	3	2	4	3
690 Cantoria	Cantàbria	CAN	1900	1910	1916	1920	1924	1930	1936	1939	1945	1950	1	1960	1965
691 Canyelles	Garraf	CAT	1900	1910	1916	1920	1924	1930	2	1939	1945	1950	11	1960	1965
692 Canyizar de l'Olivar	Terol	ARA	1900	1910	1916	1920	1924	1930	1936	1939	1945	1950	1955	1	1
693 Cañada de Betananduz	Terol	ARA	1900	1910	1916	1920	1924	1930	1936	1939	1945	2	1	1	1
694 Cañada de San Pedro	Múrcia	MUR	1900	1910	1916	1920	1924	1930	1936	1939	1	1	1955	1	1
695 Cañada Juncosa	Conca	CLM	1900	1910	1916	1920	1924	1930	1936	1939	1945	1	1955	1960	1965
696 Cañaveral	Càceres	EXT	1900	1910	1916	1920	1924	1930	1936	1939	4	1950	1955	1960	1965
697 Cañete	Conca	CLM	1900	1910	1916	1920	1924	1930	1936	1939	1945	2	3	3	7
698 Cañete de las Torres	Còrdova	AND	1900	1910	1916	1920	1924	1930	1936	1939	1945	1	1955	1960	3
699 Cañete la Real	Màlaga	AND	1900	1910	1916	1920	1924	1930	1936	1939	1945	1950	1955	4	8
700 Cañicera	Sòria	CLL	1900	1910	1916	1920	1924	1930	1936	1939	1945	1950	1	1	1
701 Capafonts	Baix Camp	CAT	1900	1910	1916	1920	1924	1930	1936	1939	1945	1	1	1960	1965
702 Capçanes	Priorat	CAT	7	8	8	6	5	4	6	6	5	3	3	3	4
703 Capdepera	Mallorca	IBA	1900	1910	1916	1920	1	2	2	2	3	3	2	4	2

Padrons municipals d'habitants

	Municipis d'origen	Província/Comarca	C.A.	Padrons municipals d'habitants												
				1900	1910	1916	1920	1924	1930	1936	1939	1945	1950	1955	1960	1965
704	Capdesaso	Osca	ARA	1900	1910	1916	1920	1924	3	3	2	1	1	1	1	1965
705	Capellades	Anoia	CAT	1	1910	1916	1920	1924	1930	1	1	1945	1	1955	1960	1965
706	Capileira	Granada	AND	1900	1910	1916	1920	1924	1930	1936	1939	1945	1950	3	3	5
707	Capilla	Badajoz	EXT	1900	1910	1916	1920	1924	1930	1936	1939	1945	1950	1955	1960	1
708	Carabanchel Bajo	Madrid	MAD	1900	1910	1916	1920	1924	1930	1936	1939	4	4	1	2	1965
709	Caraceniella	Conca	CLM	1900	1910	1916	1920	1924	1930	1936	1939	1945	1950	1	1960	1965
710	Caravaca de la Cruz	Múrcia	MUR	1900	1910	1916	1920	1924	1930	1	1	1	1	5	7	17
711	Carbajal de Rueda	Lleó	CLL	1900	1910	1916	1920	1924	1930	1936	1939	1945	1950	1955	1960	1
712	Carbajo	Càceres	EXT	1900	1910	1916	1920	1924	1930	1936	2	1945	1950	1955	1960	1965
713	Carbajosa de la Sagrada	Salamanca	CLL	1900	1910	1916	1920	1924	1930	1936	1939	1945	1950	1955	1960	1
714	Carboneras	Almeria	AND	1900	1910	1916	1920	1924	1930	1936	1939	1945	1950	1955	1960	9
715	Carboneras de Guadazaón	Conca	CLM	1900	1910	1916	1920	1924	1930	1936	1939	1945	1950	1955	1	6
716	Carbonero el Mayor	Segòvia	CLL	1900	1910	1916	1920	1924	1930	1936	1939	1945	1950	1955	1960	1
717	Carcaixent	València	PVA	1900	1910	1916	1920	1924	1930	1	1	1945	1950	1955	1	5
718	Càrcar	Navarra	NAV	1900	1910	1916	1920	1924	1930	1936	1939	1945	1	1	1	1965
719	Carcelén	Albacete	CLM	1900	1910	1916	1920	1924	1	1	1	1	1	1	1	1
720	Càrcer	València	PVA	1900	1910	1916	1920	1924	1930	1	1939	1945	1950	1955	1960	1965
721	Càrcel	Jaén	AND	1900	1910	1916	1920	1924	1930	1936	1939	1945	1950	1955	1960	1
722	Cardedeu	Vallès Oriental	CAT	1	1	2	1	1924	1930	1936	1939	1945	1950	1955	1	1965
723	Cardenete	Conca	CLM	1900	1910	1916	1920	1924	1930	1936	1939	1945	1	1	1	3
724	Cardiel	Osca	ARA	1900	1910	1916	1920	1924	1930	1936	1939	1945	1	1955	1960	1965
725	Cardona	Bages	CAT	1900	1910	1916	1	1924	1	1	3	1	2	3	6	5
726	Carinyena	Saragossa	ARA	1900	1910	1916	1920	1	1	2	1	1	1950	1	1960	1
727	Càrmenes	Lleó	CLL	1900	1910	1916	1920	1924	1930	1936	1939	1945	1950	1955	1960	1
728	Carmona	Sevilla	AND	1900	1910	1916	1920	1924	1930	1936	1939	1945	1	2	2	1
729	Carranque	Toledo	CLM	1900	1910	1916	1920	1924	1930	1936	1939	1945	1950	1955	1960	1
730	Cartagena	Múrcia	MUR	1900	1	1916	1	8	12	17	28	27	28	23	31	44
731	Cartajón	Múrcia	MUR	1900	1910	1916	1920	1924	1	1936	1939	1945	1950	1955	1960	1965
732	Cartaya	Huelva	AND	1900	1910	1916	1920	1924	1930	1936	1939	1945	1950	1955	1960	1
733	Cartes	Cantàbria	CAN	1900	1910	1916	1920	1924	1930	1	1	1	1	1	1	1
734	Cartuja Baja	Saragossa	ARA	1900	1910	1916	1920	2	1	1	1	1	1	1	2	2
735	Casafranca	Salamanca	CLL	1900	1910	1916	1920	1924	1930	1936	1939	1945	1950	1955	1960	2
736	Casalareina	La Rioja	LAR	1900	1910	1916	1920	1924	1930	1936	1939	1945	1950	1	1	1
737	Casarabonela	Màlaga	AND	1900	1910	1916	1920	1924	1930	1936	1939	1945	1950	1955	1960	1
738	Casares	Màlaga	AND	1900	1910	1916	1920	1924	1930	1936	1939	1945	1950	1955	3	9
739	Casas de Benítez	Conca	CLM	1900	1910	1916	1920	1924	1930	1936	1939	1945	1950	1955	1960	1
740	Casas de Haro	Conca	CLM	1900	1910	1916	1920	1924	1930	1936	1939	1945	1950	1955	1960	11
741	Casas de la Vega	Avila	CLL	1900	1910	1916	1920	1924	1930	1936	1939	1945	1950	1955	1960	1
742	Casas de Millán	Càceres	EXT	1900	1910	1916	1920	1924	1930	3	1939	1945	1	1955	1	1
743	Casas de Ves	Albacete	CLM	1900	1	1	1	1	1	1	1	1	1	1	1960	1965
744	Casas del Castañar	Càceres	EXT	1900	1910	1916	1920	1924	1930	1936	1939	1945	1950	1	1960	8
745	Casasola de Arión	Valladolid	CLL	1900	1910	1916	1920	1924	1930	1936	1939	1	1950	1955	1960	1965
746	Casas-Ibáñez	Albacete	CLM	1900	1910	1916	1920	1924	1930	1936	1939	1945	1950	1	2	4
747	Cascante	Navarra	NAV	1900	1910	1916	1920	1924	1930	1936	1939	1	1	1	1	6
748	Cases Baixes	València	PVA	1900	1910	1916	1920	1924	1930	1936	3	1945	1950	1955	1960	5
749	Casetas	Saragossa	ARA	1900	1910	1916	1920	1924	1930	1936	1939	1945	1950	1	1960	1965
750	Casillas de Flores	Salamanca	CLL	1900	1910	1	1920	1924	1	1936	1939	1945	1950	1955	1960	1965
751	Casinos	València	PVA	1900	1910	1916	1920	1924	1930	1936	1	1945	1950	1955	1960	1965
752	Casp	Saragossa	ARA	1900	1910	1916	1920	1924	2	8	10	10	16	21	32	34
753	Cassà de la Selva	Gironès	CAT	1900	1910	1916	1920	1924	1930	1	1939	1	1950	1955	1960	1965
754	Casserres	Berguedà	CAT	1	1910	1916	1920	1	1	1	1	1	1	1	1	1
755	Castalla	Alacant	PVA	1900	1910	1916	1920	1924	1930	1936	1939	1	2	2	1	1965
756	Castañares de Rioja	La Rioja	LAR	1900	1910	1916	1920	1924	1930	1936	1939	1	1950	1955	1960	1965
757	Cástaras	Granada	AND	1900	1910	1916	1920	1924	1930	1936	1939	1945	1950	1	1960	1
758	Castejón	Navarra	NAV	1900	1910	1916	1920	1924	1930	1936	1939	1	1950	1955	1960	1965
759	Castejón de Tornos	Terol	ARA	1900	1910	1916	1920	1924	1930	1936	1939	1	1950	1955	1960	1965
760	Castejón de Valdejasa	Saragossa	ARA	1900	1910	1916	1920	1924	1930	1936	1939	1945	1950	1955	1	1
761	Castell d'Aro	Baix Empordà	CAT	1900	1910	1916	1	1	1930	1936	1939	1945	1950	1955	1960	1965
762	Castell de Castells	Alacant	PVA	1900	1910	1916	1920	1924	1930	1936	1939	1945	4	1	2	3
763	Castellar	Jaén	AND	1900	1910	1916	1920	1924	1930	1936	1939	1945	1	1	1960	6
764	Castellar de la Frontera	Cadís	AND	1900	1910	1916	1920	1924	1930	1936	1939	1945	1950	1955	1960	1
765	Castellar de N'Hug	Berguedà	CAT	1900	1910	1916	1920	2	2	1	1	1945	1950	1955	1960	1965
766	Castellar de Santisteban	Jaén	AND	1900	1910	1916	1920	1924	1930	1936	1939	1945	1950	2	4	4
767	Castellar del Vallès	Vallès Occidental	CAT	1900	1910	1916	1	1924	2	1	1	1945	1	1	1	1

Padrons municipals d'habitants

Municipis d'origen	Província/Comarca C.A.	1900 1910 1916 1920 1924 1930 1936 1939 1945 1950 1955 1960 1965													
		1900	1910	1916	1920	1924	1930	1936	1939	1945	1950	1955	1960	1965	
768 Castellàs	Alt Urgell	CAT	1900	1910	1916	1920	1924	1930	1936	1939	1945	1	1955	1960	1965
769 Castellbell i el Vilar	Bages	CAT	1900	1910	1916	1920	1924	1930	1	2	4	6	6	7	6
770 Castellbisbal	Val·lès Occidental	CAT	5	1910	1916	1920	1924	1930	1936	1939	1945	1950	1	1	1
771 Castellbò	Alt Urgell	CAT	1900	1910	1916	1920	1924	1930	1936	1	1	1950	1	1	1965
772 Castellciutat	Alt Urgell	CAT	1900	1910	1916	1920	1924	1930	1936	1939	1945	1950	1955	1960	1
773 Castellldans	Garrigues	CAT	1900	1910	1916	1920	1924	2	2	2	2	1	1	1	2
774 Castelldefels	Baix Llobregat	CAT	5	6	6	5	4	5	4	3	3	6	2	4	2
775 Castellet i la Gornal	Alt Penedès	CAT	1900	1910	1916	1920	1	1	1	2	1	1950	1955	1960	1965
776 Castellfollit de la Roca	Garrotxa	CAT	1	1910	1916	1	1	1	1	2	2	2	1	1960	1
777 Castellfollit del Boix	Bages	CAT	1900	1910	1916	1920	1	1930	1	2	2	1	1	1	1965
778 Castellgalí	Bages	CAT	1900	1910	1916	1920	1924	1930	1	1939	1945	1950	1955	1960	1965
779 Castellnou de Montsec	Pallars Jussà	CAT	1900	1910	1916	1920	1924	1930	1936	1	1945	1950	1955	1960	1965
780 Castellnou de Seana	Pla d'Urgell	CAT	1900	1910	1916	1920	1924	1	4	2	1	1	1	1960	1965
781 Castelló de Farfanya	Noguera	CAT	1900	1910	1916	1920	1924	1930	1936	1939	1	1950	1955	1960	3
782 Castelló de la Plana	Castelló	PVA	1900	1	1916	2	2	28	28	27	24	29	24	28	24
783 Castelló de la Ribera	València	PVA	1900	1910	1916	1920	1924	1930	1	1	1	1	1	4	2
784 Castelló de Rugat	València	PVA	1900	1910	1916	1920	1924	1930	1936	1939	1945	2	1955	1960	1965
785 Castelló d'Empúries	Alt Empordà	CAT	1900	1910	1916	1920	1924	1930	1	1939	1945	3	2	1	2
786 Castellolí	Anoia	CAT	1900	1910	1916	1920	1924	1930	1936	1939	1	1	1955	1960	1965
787 Castellot	Terol	ARA	1900	1910	1	1920	1924	1930	1936	1939	1945	2	1	2	1965
788 Castellserà	Urgell	CAT	1900	1910	1916	1920	1924	1930	1936	1	1945	1950	1955	1	1
789 Castellseràs	Terol	ARA	1900	1910	8	14	21	33	43	43	50	46	42	39	40
790 Castellterçol	Moianès	CAT	1900	1	1	2	1	1	3	4	2	2	2	2	2
791 Castellvell del Camp	Baix Camp	CAT	1900	1910	1916	1920	1924	1930	1936	1939	5	6	6	5	8
792 Castellví de la Marca	Alt Penedès	CAT	1900	1	1916	1	1924	4	5	5	8	5	6	6	5
793 Castelnou	Terol	ARA	1900	1910	1916	1920	1924	1930	1936	1	1	1	1	2	1
794 Castielfabib	València	PVA	2	1	1	1920	3	1	1	1939	1945	1950	1955	1960	1
795 Castillazuelo	Osca	ARA	1900	1910	1	1920	1924	1930	1936	1939	1	1950	1955	1960	1965
796 Castilléjar	Granada	AND	1900	1910	1916	1920	1924	1930	1936	1939	1945	1950	1955	1	2
797 Castillo de Bayuela	Toledo	CLM	1900	1910	1916	1920	1924	1930	1936	3	1945	1950	1955	1960	1965
798 Castillo de Iniesta	Conca	CLM	1900	1910	1916	1920	1924	1930	1936	1	1945	1950	1955	1960	1965
799 Castillo de la Reina	Burgos	CLL	1900	1910	1916	1920	1924	1930	1936	1939	1945	1950	1955	1960	1
800 Castillo de Locubín	Jaén	AND	1900	1910	1916	1920	1924	1930	1936	1939	1945	1950	1	7	9
801 Castilsabás	Osca	ARA	1900	1910	1916	1920	1924	1930	1936	1939	1945	1950	1955	1	1
802 Castrelo do Val	Ourense	GAL	1900	1910	1916	1920	1924	1930	1936	1939	1945	1950	1955	1960	1
803 Castril de la Pena	Granada	AND	1900	1910	1916	1920	1924	1930	1	1939	1945	1950	1955	1960	1965
804 Castrillo de Duero	Valladolid	CLL	1900	1910	1916	1920	1924	1930	1936	1939	1945	1950	1955	1960	1
805 Castrillo del Val	Burgos	CLL	1900	1910	1916	1920	1924	1930	2	1	1	1	1	1	1
806 Castrillo Tejeriego	Valladolid	CLL	1900	1910	1916	1920	1924	1930	1	1939	1945	1950	1955	1960	1965
807 Castro Caldelas	Ourense	GAL	1900	1910	1916	1920	1924	1930	1936	1	1	1	1955	1960	1965
808 Castro de Alcañices	Zamora	CLL	1900	1910	1916	1920	1924	1	1936	1	1	1	1	1	1
809 Castro de Sanabria	Zamora	CLL	1900	1910	1916	1920	1924	1930	1936	1939	1945	1950	1955	1960	3
810 Castro del Río	Còrdova	AND	1900	1910	1916	1920	1924	1930	1936	1939	1945	1950	1955	2	2
811 Castro do Rei Lemos	Lugo	GAL	1900	1910	1916	1920	1924	1930	1	1939	1945	1950	1955	1960	1965
812 Castro Urdiales	Cantàbria	CAN	1900	1910	1916	1920	1	1930	1936	1939	1	1	2	5	5
813 Castrojeriz	Burgos	CLL	1900	1910	1916	1920	1924	1930	2	2	2	2	1955	1960	1965
814 Castronuño	Valladolid	CLL	1900	1910	1916	1920	1924	1930	1936	1939	1945	1950	1955	3	1965
815 Castropol	Astúries	AST	1900	1910	1916	1920	1924	1930	1936	1939	1945	1950	1955	1	1
816 Castroverde	Lugo	GAL	1900	1910	1916	1920	1924	1930	1936	1939	1945	1950	1955	1960	1
817 Castuera	Badajoz	EXT	1900	1910	1916	1920	1924	1930	1936	1939	1945	1950	1	1960	1965
818 Catadau	València	PVA	1900	1910	1916	1920	1924	1930	1936	1939	1945	1950	1955	1960	1
819 Catarroja	València	PVA	1900	1910	1916	1920	1	1	2	2	2	2	2	2	1
820 Catí	Castelló	PVA	1900	1910	1	1920	2	3	5	15	6	7	6	9	9
821 Caudete	Albacete	CLM	1900	1910	1916	1920	1924	1930	2	1	1	1	3	3	1
822 Caudiel	Castelló	PVA	1900	1910	1916	1920	1924	1930	1936	1939	1945	1950	2	4	4
823 Cavia	Burgos	CLL	1900	1910	1916	1920	1924	1930	1936	1939	1945	1950	1955	5	9
824 Cayuela	Burgos	CLL	1900	1910	1916	1920	1924	1930	1936	1939	1	1	2	2	6
825 Cazalla	Múrcia	MUR	1900	1910	1916	1920	1924	1930	1936	1939	1945	1950	1	1960	1965
826 Cazalla de la Sierra	Sevilla	AND	1900	1910	1916	1920	1924	1930	1936	1939	1945	1950	1955	1	1
827 Cazorla	Jaén	AND	1900	1910	1916	1920	1924	1930	1936	1939	1945	1950	1955	1	1
828 Cebanico	Lleó	CLL	1900	1910	1916	1920	1924	1930	1936	1939	1945	1950	1	1960	1965
829 Cebolla	Toledo	CLM	1900	1910	1	1920	1924	1930	1936	1939	1945	1950	1955	1960	1965
830 Cebrecos	Burgos	CLL	1900	1910	1916	1920	1924	1930	1936	1939	1945	1950	1955	1	1
831 Cebrecos	Avila	CLL	1900	1910	1916	1920	1924	1930	1936	1	1	1	1955	1960	1965

Padrons municipals d'habitants

Municipis d'origen	Província/Comarca C.A.	Padrons municipals d'habitants														
		1900	1910	1916	1920	1924	1930	1936	1939	1945	1950	1955	1960	1965		
832 Ceclavín	Càceres	EXT	1900	1910	1916	1920	1924	2	1936	1939	1945	1950	1	1960	1965	
833 Cedillo	Càceres	EXT	1900	1910	1916	1920	1924	1930	1	1	1	1	3	2	6	
834 Cedrillas	Terol	ARA	1900	1910	1916	1920	1924	1930	1	1	1	1950	1955	1960	1	
835 Cehegín	Múrcia	MUR	1900	1910	1916	1920	1924	1930	1936	1939	1	1	1955	3	5	
836 Celeiros	Ourense	GAL	1900	1910	1916	1920	1924	1930	1936	1939	1945	1	1	1	1	
837 Celrà	Gironès	CAT	1900	1910	1916	1920	1924	1930	2	1939	1945	1950	1955	1960	1965	
838 Cenera de Zalima	Palència	CLL	1900	1910	1916	1920	1924	1930	1936	1939	1945	1950	1955	1960	1	
839 Cenicero	La Rioja	LAR	1900	1910	1916	1920	1924	1	1	1	1	1	1	1	1	
840 Centelles	Osona	CAT	1	1910	1916	1920	1924	1930	4	4	3	3	3	2	2	
841 Cercedilla	Madrid	MAD	1900	1910	1916	1920	1924	1930	1936	1939	1945	1950	2	1	1965	
842 Cercs	Berguedà	CAT	1900	1910	1916	1920	1	1	1	1	1	1	1	1	1	
843 Cerdanyola del Vallès	Vallès Occidental	CAT	1900	1910	1916	1920	1924	1930	1	1	1	1950	1	1	1	
844 Cerro	Terol	ARA	1900	1910	1916	1920	1924	1930	1936	1939	1945	1	1955	1960	1965	
845 Cervantes	Lugo	GAL	1900	1910	1916	1920	1924	1930	1936	1939	1945	1	1955	1960	1965	
846 Cervelló	Baix Llobregat	CAT	1900	1910	1916	1	1	3	10	17	16	16	15	14	13	
847 Cervera	Segarra	CAT	3	1910	1916	1920	1924	1930	1936	1	1945	1	5	9	4	
848 Cervera de la Cañada	Saragossa	ARA	1900	1910	1916	1920	1924	1930	1936	1939	1945	4	1955	1960	1965	
849 Cervera del Llano	Conca	CLM	1900	1910	1916	1920	1924	1930	1936	1939	1945	1950	1955	1960	10	
850 Cervera del Maestrat	Castelló	PVA	1900	1910	1916	1920	1924	3	3	2	2	2	2	4	4	
851 Cervera del Río Alhama	La Rioja	LAR	1900	1910	1916	1920	1924	1930	1936	1939	1	1	1	1	1	
852 Cespedosa de Tormes	Salamanca	CLL	1	1	1	1	1	1	1	1	1939	1945	1950	1955	1960	1965
853 Cetina	Saragossa	ARA	1900	1910	1916	1920	1924	1930	1	1	1	1	1	1	1	
854 Ceuta	Ceuta	CEU	1900	1910	1916	1920	1924	1930	1	1939	1945	1	1955	2	9	
855 Ceutí	Múrcia	MUR	1900	1910	1916	1920	1924	1930	1936	1939	1945	1950	1	1	1	
856 Cevico de la Torre	Palència	CLL	1900	1910	1916	1920	1924	1930	1936	1939	1945	1	1	1960	1965	
857 Chamartín de la Rosa	Madrid	MAD	1900	1910	1916	1920	1924	1930	1	1	1	1	1955	1960	1965	
858 Chantada	Lugo	GAL	1900	1910	1916	1920	1924	1930	1936	1939	1945	1950	1955	1960	1	
859 Charches	Granada	AND	1900	1910	1916	1920	1924	1930	1936	1939	1945	1950	1955	1960	1	
860 Chauchina	Granada	AND	1900	1910	1916	1920	1924	1930	1936	1939	1945	1950	1955	2	3	
861 Chercos	Almeria	AND	1900	1910	1916	1920	1924	1930	1936	1939	1945	1950	1955	1960	2	
862 Chiclana de la Frontera	Cadís	AND	1900	1910	1916	1920	1924	1930	1936	1939	1945	1950	1955	1960	1	
863 Chiclana de Segura	Jaén	AND	1900	1910	1916	1920	1924	1930	1936	1939	1945	1950	1	1	1	
864 Chillón	Ciudad Real	CLM	1900	1910	1916	1920	1924	1930	1936	1939	1945	1	1	2	25	
865 Chilluévar	Jaén	AND	1900	1910	1916	1920	1924	1930	1936	1939	1945	1950	1955	1	1	
866 Chiloeches	Guadalajara	CLM	1900	1910	1916	1920	1924	1930	1936	1939	1945	1950	1955	1960	1	
867 Chimeneas	Granada	AND	1900	1910	1916	1920	1924	1930	1936	1939	1945	1	6	5	12	
868 Chimillas	Oscà	ARA	1900	1910	1916	1920	1924	1930	1936	1939	2	2	3	3	4	
869 Chinchón	Madrid	MAD	1900	1910	1916	1920	1924	1930	1936	1939	1945	1950	1955	1960	1	
870 Chipiona	Cadís	AND	1900	1910	1916	1920	1924	1930	1936	1939	1945	1950	1955	1960	1	
871 Chirivel	Almeria	AND	1900	1910	1916	1920	1924	1930	1936	1939	1945	1950	1955	1	1965	
872 Chite	Granada	AND	1900	1910	1916	1920	1924	1930	1936	1939	1945	1950	1	1	1	
873 Chozas de Abajo	Lleó	CLL	1900	1910	1916	1920	1924	1930	1936	1939	1945	1950	1955	1	1965	
874 Churriana	Màlaga	AND	1900	1910	1	1920	1924	1930	1936	1939	1	2	3	4	1965	
875 Churriana de la Vega	Granada	AND	1900	1910	1916	1920	1924	1930	1936	1939	1945	2	1955	1960	1965	
876 Cicero	Cantàbria	CAN	1900	1910	1916	1920	1	1930	1936	1939	1945	1950	1955	1960	1965	
877 Ciempozuelos	Madrid	MAD	1900	1910	1916	1920	1924	1930	1	1939	1945	1950	1955	1960	1965	
878 Cieza	Múrcia	MUR	1900	1910	1916	1920	1	1	5	2	1	2	2	2	5	
879 Cifuentes	Guadalajara	CLM	1900	1910	1916	1920	1924	1930	1936	1939	1945	1950	1955	1960	5	
880 Cijuela	Granada	AND	1900	1910	1916	1920	1924	1930	1936	1939	1945	1950	1955	1960	7	
881 Cilleros	Càceres	EXT	1900	1910	1916	7	1924	1930	1936	1939	1945	1950	1955	1960	1965	
882 Cilleros el Hondo	Salamanca	CLL	1900	1910	1916	1920	1924	1930	1936	1939	1945	1	1955	1960	1965	
883 Cinco Olivas	Saragossa	ARA	1900	1910	1916	1920	1924	1930	1936	1	2	1950	1955	1960	1965	
884 Cinctorres	Castelló	PVA	1900	1910	1916	1920	1924	1930	1936	1	1945	1950	1955	1960	4	
885 Cintruénigo	Navarra	NAV	1900	1910	1916	1920	1924	1930	1	2	6	3	3	1	2	
886 Cirat	Castelló	PVA	2	1	1916	1	1	1	1	1	1945	1950	1955	2	3	
887 Cirauqui	Navarra	NAV	1900	1910	1916	1920	1924	1	1936	1	1	1	1	1	1965	
888 Ciriada	Badajoz	EXT	1900	1	1916	1920	1924	1930	1936	1939	1945	1950	1955	1960	1965	
889 Cistella	Alt Empordà	CAT	1900	1910	1916	1920	1924	1930	1936	1939	1945	1950	1955	1	1965	
890 Ciudad Real	Ciudad Real	CLM	1900	1910	1916	1920	1	1930	2	2	2	1	1955	2	10	
891 Ciutadella de Menorca	Menorca	IBA	1900	1910	1916	1920	1924	1930	1936	1939	1	1950	1955	1	1	
892 Ciutadilla	Urgell	CAT	1900	1910	1916	1920	1924	1	1	1	1	1	1	1960	1965	
893 Claret de la Serra	Bages	CAT	1900	1910	1916	1920	1924	1930	1936	1939	1945	1	1	1	1	
894 Cobas	La Corunya	GAL	1900	1910	1916	1920	2	1930	1936	1939	1945	1950	1955	1960	1965	
895 Còbdar	Almeria	AND	1900	1910	1916	1920	1924	1930	1936	1939	1945	1950	1955	1	1	

Padrons municipals d'habitants

Municipis d'origen	Província/Comarca C.A.	Padrons municipals d'habitants													
		1900	1910	1916	1920	1924	1930	1936	1939	1945	1950	1955	1960	1965	
896 Cobeta	Guadalajara	CLM	1900	1910	1916	1920	1924	1930	1936	1939	1945	1	1955	1960	1965
897 Cocentaina	Alacant	PVA	1900	1910	1916	1920	1924	8	12	11	11	10	6	5	3
898 Codo	Saragossa	ARA	1900	1910	1916	1920	1924	1930	1936	1939	1945	1	1955	1960	1965
899 Cofrents	València	PVA	1900	1910	1916	1920	1924	1930	1936	1939	1945	6	5	5	5
900 Cogollos	Burgos	CLL	1900	1910	1916	1920	1924	1930	1936	1939	1945	1950	1955	1	1
901 Cogollos de Guadix	Granada	AND	1900	1910	1916	1920	1924	1930	1936	1939	1945	14	19	31	77
902 Coín	Màlaga	AND	1900	1910	1916	1920	1924	1930	1936	1939	1945	1950	1955	1	8
903 Colera	Alt Empordà	CAT	1900	1910	1916	2	1	1930	1936	1939	1945	1950	1955	1960	1965
904 Coll de Nargó	Alt Urgell	CAT	1	1910	2	1	1	1930	1936	1	1945	1950	1955	1	1
905 Collbató	Baix Llobregat	CAT	1	1910	1916	1	1924	1930	1936	1939	1945	1950	1955	1960	1965
906 Collsuspina	Moianès	CAT	1900	1910	1916	1920	1924	1930	1	1939	1945	1950	1955	1960	1965
907 Colmenar	Màlaga	AND	1900	1910	1916	1920	1924	1930	1936	1939	1945	1950	1955	1960	1
908 Colmenar de la Sierra	Guadalajara	CLM	1900	1910	1916	1920	1924	1930	1936	1939	1945	1950	1955	1	1
909 Columbrianos	Lleó	CLL	1900	1910	1916	1920	1924	1930	1936	1939	1945	1950	1955	1960	1
910 Conca	Conca	CLM	1900	1910	1916	1	1924	1930	1936	1	1	1950	2	1	5
911 Condado de Castilnovo	Segòvia	CLL	1900	1910	1916	1920	1924	1930	1936	1939	1	1	1955	1960	1965
912 Conesa	Conca de Barberà	CAT	1900	1910	1916	1920	1924	1930	1936	1939	1945	1950	3	1960	1965
913 Conques	Pallars Jussà	CAT	1900	1910	3	2	3	2	1936	1	1945	1950	1955	1960	1965
914 Constantí	Tarragonès	CAT	1900	1910	1916	1	2	2	1	1	1945	1950	1	1960	1965
915 Constantina	Sevilla	AND	1900	1910	1916	1920	1924	1930	1936	1939	1945	1950	1955	1960	3
916 Consuegra	Toledo	CLM	1900	1910	1916	1920	1924	1930	1936	1939	2	3	9	18	85
917 Contreras	Burgos	CLL	1900	1910	1916	1920	1924	1930	1936	1939	1945	1950	1955	1960	1
918 Copons	Anoia	CAT	1900	1910	1	1	1924	1930	1	1939	1945	1950	1955	1960	1965
919 Coratxà	Castelló	PVA	1900	1910	1916	1920	1924	1930	1	1	1945	1950	1955	1960	1965
920 Corbera	València	PVA	1900	1910	1916	1920	1924	8	7	6	24	24	12	12	13
921 Corbera de Llobregat	Baix Llobregat	CAT	1900	1910	1916	1	1	1	7	9	7	6	7	5	5
922 Corbera d'Ebre	Terra Alta	CAT	1900	1910	1916	1920	1924	1930	2	7	6	4	3	4	4
923 Corbins	Segrià	CAT	1900	1910	1916	1920	1924	1930	1936	1939	1945	1950	1955	1960	3
924 Córcoles	Guadalajara	CLM	1900	1910	1916	1920	1924	1930	1936	1939	1945	1950	1955	1	1
925 Còrdova	Còrdova	AND	1	1	1916	1920	1	1	1936	1939	1945	4	5	24	60
926 Cordovilla la Real	Palència	CLL	1900	1910	1916	1920	1924	1930	1936	1939	1945	1950	1955	1960	1
927 Corella	Navarra	NAV	1900	1910	1916	1920	1924	1930	1936	1939	1945	1950	1955	1	1
928 Coria	Càceres	EXT	1900	1910	1916	1920	1924	1930	1936	1939	1945	1950	1955	1	5
929 Coria del Río	Sevilla	AND	1900	1910	1916	1920	1924	1930	1936	1939	1945	1950	1955	1960	1
930 Coripe	Sevilla	AND	1900	1910	1916	1920	1924	1930	1936	1939	1945	1950	1955	1960	4
931 Cornellà de Llobregat	Baix Llobregat	CAT	6	5	6	6	6	6	9	12	12	12	13	19	26
932 Cornellà del Terri	Pla de l'Estany	CAT	1900	1910	1916	1920	1924	1	1	1	1	1	1	1	1
933 Cornudella de Montsant	Priorat	CAT	1	1	1	1	1	9	9	10	9	9	8	9	8
934 Cornudella de Valira	Osca	ARA	1900	1910	1916	1920	1924	1930	1936	1939	1945	1950	1955	1960	1
935 Corrales	Huelva	AND	1900	1910	1916	1920	1924	1930	1936	1939	1945	1950	1955	1960	3
936 Corrales de Utiel	València	PVA	1900	1910	1916	1920	1924	1930	1936	1939	1945	1950	1955	1960	1
937 Corró d'Amunt	Vallès Oriental	CAT	1900	1910	1916	1920	1924	1930	1	1	1945	1950	1955	1	1
938 Cortell	València	PVA	1900	1910	1916	1920	1924	1930	1936	1	1945	1950	1955	1960	1965
939 Cortes	Navarra	NAV	1900	1910	1916	1920	1924	1930	1936	1939	1945	1	1	1	1965
940 Cortes d'Arenós	Castelló	PVA	1900	1910	1916	1	1	3	1	2	2	1	4	3	2
941 Cortes de la Frontera	Màlaga	AND	1900	1910	1916	1920	1924	1930	1	1939	1945	1950	1955	1960	2
942 Cortes de Pallars	València	PVA	1900	1910	1916	1920	1924	1930	1936	1	1	1	1955	1	1
943 Cortes y Graena	Granada	AND	1900	1910	1916	1920	1924	1930	1936	1939	1945	1950	1955	1960	9
944 Corvera	Múrcia	MUR	1900	1910	1916	1920	1924	1930	3	1	2	2	1	1	1
945 Costitx	Mallorca	IBA	1900	1910	1916	1920	1924	1930	1936	1939	1	1950	1955	1960	1965
946 Cosuenda	Saragossa	ARA	1900	1910	1916	1920	1924	1930	1936	1939	1945	1950	3	3	1
947 Courel	Lugo	GAL	1900	1910	1916	1920	1924	1930	1	1939	1945	1950	1955	1960	1965
948 Cózar	Ciudad Real	CLM	1900	1910	1916	1	1924	1930	1936	1939	1945	8	24	22	20
949 Cregenzán	Osca	ARA	1900	1910	1916	1920	1924	2	2	2	2	2	2	2	1
950 Creixell	Tarragonès	CAT	1900	2	1916	1920	1924	1930	1936	1939	1945	1950	1955	1960	1965
951 Crespià	Pla de l'Estany	CAT	1900	1910	1916	1920	1	1	1	1	1	1	2	2	2
952 Cretes	Terol	ARA	1900	1910	1916	1920	1924	1930	2	1939	1	1950	1	1	1
953 Crevillent	Alacant	PVA	1900	1910	1916	1920	1924	1930	1936	1939	1945	1950	1955	1960	1
954 Cristiñada	Pontevedra	GAL	1900	1910	1916	1920	1924	1930	1936	1939	1	1950	1955	1960	1965
955 Cuacos de Yuste	Càceres	EXT	1900	1910	1916	1920	1924	1930	1936	1939	1945	1950	1	1960	1965
956 Cubel	Saragossa	ARA	1900	1910	1916	1920	1924	1930	1936	1939	1945	1	1	7	18
957 Cubelles	Garraf	CAT	3	10	11	15	14	15	22	19	17	16	1955	10	8
958 Cubells	Noguera	CAT	1900	1910	1916	1920	1	2	2	2	2	1	1	1	1965
959 Cubilla	Sòria	CLL	1900	1910	1916	1920	1924	1930	1936	1939	1945	1950	1	1	1

Padrons municipals d'habitants

	Municipis d'origen	Província/Comarca C.A.	Padrons municipals d'habitants													
			1900	1910	1916	1920	1924	1930	1936	1939	1945	1950	1955	1960	1965	
960	Cubillas de Cerrato	Palència	CLL	1900	1910	1916	1920	1	1930	1936	1939	1945	1950	1955	1960	12
961	Cuenca de Campos	Valladolid	CLL	1900	1910	1916	1920	1924	1930	1936	1939	1945	1950	1955	1	1
962	Cuerva	Toledo	CLM	1900	1910	1916	1920	1924	1930	1936	1939	1945	1950	1955	1960	3
963	Cuevas Bajas	Màlaga	AND	1900	1910	1916	1920	1924	1930	1936	1939	1945	1950	1955	3	1
964	Cuevas de Cañart	Terol	ARA	1900	1910	1916	1920	1924	1930	1936	1939	1945	1	1	5	6
965	Cuevas de los Medina	Almeria	AND	1900	1910	1916	1920	1924	1930	1936	1939	1945	1950	1	1960	1
966	Cuevas de los Ubedas	Almeria	AND	1900	1910	1916	1920	1924	1	1	1	1	1	1	1	1
967	Cuevas de San Marcos	Màlaga	AND	1900	1910	1916	1920	1924	1930	1936	1939	1945	1950	1955	3	2
968	Cuevas de Vera	Almeria	AND	1900	1910	1916	1920	1924	1930	1936	1939	1945	1950	1955	1960	21
969	Cuevas del Almanzora	Almeria	AND	1900	1910	1916	1920	1924	1930	1	2	7	9	14	11	1965
970	Cuevas del Becerro	Màlaga	AND	1900	1910	1916	1920	1924	1930	1936	1939	1945	1950	1955	1960	1
971	Cuevas del Campo	Granada	AND	1900	1910	1916	1920	1924	1930	1936	1939	2	1	2	3	10
972	Culla	Castelló	PVA	1900	1910	2	4	4	6	12	8	10	8	7	8	10
973	Cúllar	Granada	AND	1900	1910	1916	1920	1924	1930	1	1	4	4	4	4	30
974	Cúllar Vega	Granada	AND	1900	1910	1916	1920	1924	1930	1936	1939	1945	1950	4	2	2
975	Cullera	València	PVA	1900	1910	1916	1920	1924	2	8	1	1945	1950	1955	1	1
976	Culleredo	La Corunya	GAL	1900	1910	1916	1920	1924	1930	1936	1939	1945	1	1955	1960	1965
977	Cumbres Mayores	Huelva	AND	1900	1910	1916	1920	1924	1930	1936	1939	1945	1950	1955	1960	1
978	Cunit	Baix Penedès	CAT	2	4	1	1	3	3	3	4	4	3	3	3	2
979	Cusó	Oscsa	ARA	1900	1910	1	1920	1924	1930	1936	1939	1945	1950	1955	1960	1965
980	Daimiel	Ciudad Real	CLM	1900	1910	1916	1920	1924	1930	1936	1939	1	1	1	1	2
981	Dalías	Almeria	AND	1900	1910	1	1920	1924	1930	4	1	1945	1	1	1960	1965
982	Darnius	Alt Empordà	CAT	1900	1910	1916	1920	1	1930	1936	1939	1945	1950	1955	1960	1965
983	Daroca	Saragossa	ARA	1900	1910	1916	1	1924	1930	1936	1939	1945	1	1955	1960	1965
984	Darrícal	Almeria	AND	1900	1910	1916	1920	1924	1	1	1939	1945	1	1955	1	1
985	Darro	Granada	AND	1900	1910	1916	1920	1924	1930	1936	1939	1945	1950	1955	1	1965
986	Das	Baixa Cerdanya	CAT	1900	1910	1916	1920	1924	1930	1	1	1	1	1	1	1
987	Dènia	Alacant	PVA	1900	1910	1916	1	1924	1930	1	1	1	1	1	1	1
988	Deusto	Biscaia	PBA	1900	1910	1916	1920	1924	1	1936	1939	1945	1950	1955	1960	1965
989	Deva	Guipúscoa	PBA	1900	1910	1916	1920	1924	1930	1936	1939	1	1950	1955	1960	1965
990	Deza	Sòria	CLL	1900	1910	1916	1920	1924	1930	1936	1939	1945	1950	1955	1	1
991	Diezma	Granada	AND	1900	1910	1916	1920	1924	1930	1936	1939	1945	1950	1955	1	5
992	Doiesas	València	PVA	1900	1910	1916	1920	1924	1930	1936	1939	1945	1950	1	1960	1965
993	Dólar	Granada	AND	1900	1910	1916	1920	1924	1930	1936	1939	1945	1950	1955	2	2
994	Domeño	La Corunya	GAL	1	1910	1916	1920	1924	1930	1936	1939	1945	1950	1955	1960	1965
995	Domeño	Navarra	NAV	1900	1910	1916	1920	1924	1	1	1939	1	1	1955	1960	1965
996	Domingo Pérez	Toledo	CLM	1900	1910	1916	1920	1924	1930	1936	1939	1	1950	1955	1960	1965
997	Don Benito	Badajoz	EXT	1900	1910	1916	1920	1924	1930	1936	1939	1945	1950	2	3	1
998	Donhierro	Segòvia	CLL	1900	1910	1916	1920	1924	1930	1936	1939	1945	2	2	1	1
999	Donosti	Guipúscoa	PBA	1900	1910	1	1	1	1	1	2	3	1	2	3	4
1000	Doña María	Almeria	AND	1900	1910	1916	1920	1924	1930	1936	1	1	1	1	1	1
1001	Dos Torres	Còrdova	AND	1900	1910	1916	1920	1924	1930	1936	1939	1945	1950	1955	1	1965
1002	Dosaigües	València	PVA	1900	1910	1916	1920	1924	1930	1936	1939	1945	1950	1955	1	1965
1003	Dosrius	Maresme	CAT	1900	1910	1916	1920	1924	1	1936	1939	1945	1950	1	1	1
1004	Dúdar	Granada	AND	1900	1910	1916	1920	1924	1930	1936	1939	1945	2	1955	1	1965
1005	Duesaigües	Baix Camp	CAT	1900	1910	1916	1920	1924	1930	1936	1939	1945	1950	1	1960	1
1006	Durango	Biscaia	PBA	1900	1910	1916	1920	1924	1930	1936	1939	1	1950	1955	1960	1965
1007	Dúrcal	Granada	AND	1900	1910	1916	1920	1924	1930	1936	1939	1945	1950	1955	1960	1
1008	Ebanos	Sòria	CLL	1900	1910	1916	1920	1924	1930	1936	1939	1	1950	1955	1960	1965
1009	Echauri	Navarra	NAV	1900	1910	1916	1920	1924	1	2	1939	1945	1950	1955	1960	1965
1010	Echo	Oscsa	ARA	2	1910	1916	1920	1924	1930	1	1	1	1	1	1	1
1011	Ecija	Sevilla	AND	1900	1910	1916	1920	1924	1930	1936	1939	1945	9	7	2	7
1012	Egileta	Alaba	PBA	1900	1910	1916	1920	1924	1930	1936	1939	1945	3	3	3	1965
1013	Eivissa	Eivissa	IBA	2	1	1	1	1	1930	1936	1939	1	2	2	4	2
1014	Ejea de los Caballeros	Saragossa	ARA	1900	1910	1916	1920	1924	1930	1	1939	2	1	2	4	4
1015	El Alamo	Almeria	AND	1900	1910	1916	1920	1924	2	1936	1939	1945	1950	1955	1960	1965
1016	El Alamo	Madrid	MAD	1900	1910	1916	1920	1924	1930	1936	6	1945	1950	1955	1960	1965
1017	El Algar	Múrcia	MUR	1900	1910	1916	1920	1924	1	2	2	2	2	3	3	7
1018	El Almendro	Huelva	AND	1900	1910	1916	1920	1924	1930	1936	1939	1945	1950	1955	2	1965
1019	El Bellestar	Castelló	PVA	1900	1910	1916	1920	1924	1930	1936	1939	1945	1950	1	1960	1
1020	El Bonillo	Albacete	CLM	1900	1910	1916	1920	1924	1930	1936	1939	1	1950	1955	1960	1
1021	El Burgo	Màlaga	AND	1900	1910	1916	1920	1924	1930	1936	1939	1945	1950	1955	1960	2
1022	El Burgo de Ebro	Saragossa	ARA	1900	1	1916	1920	1924	1930	1	2	2	2	1	1	1
1023	El Cabanyal	València	PVA	1900	1910	1916	1920	1924	1930	1	1939	1945	1950	1955	1960	1965

Padrons municipals d'habitants

	Municipis d'origen	Província/Comarca	C.A.	Padrons municipals d'habitants												
				1900	1910	1916	1920	1924	1930	1936	1939	1945	1950	1955	1960	1965
1024	El Campell	Osca	ARA	1	1	1	1	3	1	1	1	2	1	1955	1960	1
1025	El Campillo	Huelva	AND	1900	1910	1916	1920	1924	1930	1936	1939	1945	1	1	1960	7
1026	El Canós	Segarra	CAT	1900	1910	1916	1	1	1	1	1	3	2	1	1	2
1027	El Canyamellar	València	PVA	1900	1910	1916	1920	1924	1930	1936	1939	1945	3	1955	1960	1965
1028	El Carrascalejo	Badajoz	EXT	1900	1910	1916	1920	1924	1930	1936	1939	1945	1950	1955	1960	1
1029	El Casar de Escalona	Toledo	CLM	1900	1910	1916	1920	1924	1930	1936	1939	2	2	2	2	2
1030	El Castell de Vilamalefa	Castelló	PVA	1900	1910	1916	1920	3	1	2	1	1945	1950	1955	1960	1965
1031	El Castellar	València	PVA	1900	1910	1916	1920	1924	1930	1936	1939	1945	1950	1955	1960	1
1032	El Castillo de Iniesta	Conca	CLM	1900	1910	1916	1920	1924	1930	1	1939	1945	1950	1955	1960	1965
1033	El Castillo de las Guardas	Sevilla	AND	1900	1910	1916	1920	1924	1930	1936	1939	1	1	1955	1960	1965
1034	El Catllar	Tarragonès	CAT	1900	1910	2	3	3	11	9	6	4	6	4	4	2
1035	El Centenillo	Jaén	AND	1900	1910	1916	1920	1924	1930	1936	1939	1945	2	1	2	2
1036	El Cerro	Salamanca	CLL	1900	1910	1916	1920	1924	1930	2	1939	1945	1950	1955	1960	1965
1037	El Cerro de Andévalo	Huelva	AND	1900	1910	1916	1920	1924	1930	1936	1939	1945	1950	1955	1960	1
1038	El Coronil	Sevilla	AND	1900	1910	1916	1920	1924	1930	1936	1939	1945	1950	1955	1960	9
1039	El Cubo de Tierra de Vino	Zamora	CLL	1900	1910	1916	1920	1	1	1	1	1945	1950	1955	1960	1965
1040	El Cuervo	Terol	ARA	1900	1910	1916	1920	1924	1930	1936	1	1	1	1	2	2
1041	El Escorial	Madrid	MAD	1900	1	1916	1920	1924	1930	1936	1939	1945	1950	1955	1960	1965
1042	El Esparragal	Múrcia	MUR	1900	1910	1916	1920	1924	1930	1936	1	5	5	3	6	4
1043	El Estrecho	Múrcia	MUR	1900	1910	1916	1920	1924	1930	1	1	1945	1950	1955	1960	1965
1044	El Fondó de les Neus	Alacant	PVA	1900	1910	1916	1920	1924	1930	1936	1939	1945	1950	1	1	1
1045	El Gastor	Cadis	AND	1900	1910	1916	1920	1924	1930	1936	1939	1945	1950	1955	1960	2
1046	El Grau	València	PVA	1900	1910	1916	1920	1924	1	3	1	1	1	1	5	3
1047	El Guiamets	Priorat	CAT	1900	1910	1916	1920	1924	1930	1936	1939	1945	1950	1955	1960	2
1048	El Guijo	Còrdova	AND	1900	1910	1916	1920	1924	1930	1936	1939	1945	1950	1955	1960	1
1049	El Hijate	Almeria	AND	1900	1910	1916	1920	1924	1930	1936	1939	1	1	1	1	2
1050	El Hornillo	Avila	CLL	1900	1910	1916	1920	1924	1930	1936	1939	1945	1950	1955	1960	1
1051	El Margen de Cúllar	Granada	AND	1900	1910	1916	1920	1924	1930	1936	1939	1945	1950	1955	1960	6
1052	El Mas de les Mates	Terol	ARA	1900	1910	1	1	1	2	1	1	3	2	1	6	4
1053	El Masnou	Maresme	CAT	1900	1910	1916	1920	1924	2	3	4	2	1	2	2	3
1054	El Masroig	Priorat	CAT	1900	1910	1916	1920	1924	1930	1936	1939	1	2	2	2	2
1055	El Molar	Priorat	CAT	1900	1910	1916	1920	1924	2	2	6	2	2	3	3	2
1056	El Montmell	Baix Penedès	CAT	1900	1910	1916	1920	1924	1930	1	1	1	1	1	1	2
1057	El Morell	Tarragonès	CAT	1900	1910	1916	1920	1924	1	1	4	1	2	1	2	1
1058	El Palau d'Anglesola	Pla d'Urgell	CAT	2	3	1	2	2	2	5	7	6	6	5	4	3
1059	El Palmar	Múrcia	MUR	1900	1910	1916	1920	1924	2	2	1	1	1	1955	1960	2
1060	El Papiol	Baix Llobregat	CAT	1	1910	1916	1920	2	2	2	3	6	5	6	4	4
1061	El Papiolet	Baix Penedès	CAT	1900	1910	1916	1	1	1	1	1	1	1	1	1	1
1062	El Paso	Santa Cruz	ICA	1900	1910	1916	1920	1924	1930	1936	1939	1945	1950	1	1	1
1063	El Pedernoso	Conca	CLM	1900	1910	1916	1920	1	1	1	1	1	2	1	1	1
1064	El Pedroso	Sevilla	AND	1900	1910	1916	1920	1924	1930	1936	1939	1945	1	1955	1960	7
1065	El Perelló	Baix Ebre	CAT	1900	19	16	13	21	54	59	54	41	41	37	39	36
1066	El Picazo	Conca	CLM	1900	1910	1916	1920	1924	1930	1936	1939	1945	1950	1955	1	5
1067	El Pilar de la Foradada	Alacant	PVA	1900	1910	1916	1920	4	4	4	1	2	1	1	1	1965
1068	El Pinell de Brai	Terra Alta	CAT	1900	1910	1916	1920	1924	1930	1	3	3	4	3	2	1
1069	El Pinós	Alacant	PVA	1900	1910	1916	1920	1924	1930	1936	1	1945	1950	1955	1960	1965
1070	El Pla de Cabra	Alt Camp	CAT	1	1	1	1	1924	1930	1936	1939	1945	1950	1955	1960	1965
1071	El Pla de Sant Tirs	Alt Urgell	CAT	1900	1910	1916	1920	1924	1930	3	3	3	4	4	4	3
1072	El Pla de Santa Maria	Alt Camp	CAT	1900	1910	1916	1920	1924	1930	1936	1939	1	1	1	2	3
1073	El Pla del Penedès	Alt Penedès	CAT	1900	1910	1916	1920	1924	1930	1	1	1	1	1955	1960	2
1074	El Poal	Pla d'Urgell	CAT	1900	1910	1916	1920	1924	1930	1936	1939	1945	1950	1	1	1
1075	El Pobo de Dueñas	Guadalajara	CLM	1900	1910	1916	1	2	2	2	2	2	2	2	2	2
1076	El Port de la Selva	Alt Empordà	CAT	1900	1910	1916	1920	1924	1930	1936	1939	4	3	2	1960	1965
1077	El Poyo del Cid	Terol	ARA	1900	1910	1916	1920	1924	1	1	1	2	1	1	6	1
1078	El Puerto de Santa María	Cadis	AND	1900	1910	1916	1920	1924	1930	1936	1939	1945	1950	1955	1	4
1079	El Pueyo de Jaca	Osca	ARA	1900	1910	1916	1920	1924	1930	1936	1939	1945	1950	2	2	2
1080	El Querforadat	Alt Urgell	CAT	1900	1910	1916	1920	1924	1930	1936	1939	1945	1950	1	1960	1965
1081	El Realenc	Alacant	PVA	1900	1910	1916	1920	1924	1930	1936	1939	1945	1950	1955	1960	3
1082	El Rocío	Huelva	AND	1900	1910	1916	1920	1924	1930	1936	1939	1945	1950	1955	1960	1
1083	El Romeral	Toledo	CLM	1900	1910	1916	1920	1924	1930	1936	1939	1945	1950	1	1960	1965
1084	El Sahugo	Salamanca	CLL	1900	1910	1916	1	1924	1930	1936	1939	1945	1950	1955	1960	1965
1085	El Saucejo	Sevilla	AND	1900	1910	1916	1920	1924	1930	1936	1939	1945	1950	1955	1960	1
1086	El Soleràs	Garrigues	CAT	1900	1910	1916	1920	1924	1930	1936	1939	1945	4	3	3	3
1087	El Talladell	Urgell	CAT	1900	1910	1916	1920	1924	1930	1936	1	1945	1950	1955	1960	1965

Padrons municipals d'habitants

Municipis d'origen	Província/Comarca C.A.	Padrons municipals d'habitants													
		1900	1910	1916	1920	1924	1930	1936	1939	1945	1950	1955	1960	1965	
1088 El Tiemblo	Avila	CLL	1900	1910	1916	1920	1924	1930	1936	1939	1945	1950	5	2	2
1089 El Torricó	Osca	ARA	1900	1910	1916	1920	1924	1930	1936	1939	1	2	2	3	3
1090 El Tossal	Noguera	CAT	1900	1910	1916	1920	1924	1	1	1	1	1	1955	1960	1965
1091 El Vendrell	Baix Penedès	CAT	1900	1	5	8	3	3	6	6	7	7	8	6	6
1092 El Vilet	Urgell	CAT	1900	1910	1916	1920	1924	1	1936	1939	1945	1950	1955	1960	1965
1093 El Villarejo	Huelva	AND	1900	1	1916	1920	1924	1930	1936	1939	1945	1950	1955	1960	1965
1094 El Vilosell	Garrigues	CAT	1900	1910	1916	1920	1924	1930	1936	1939	1945	1950	1	1960	1
1095 El Viso	Còrdova	AND	1900	1910	1916	1920	1924	1930	1936	1939	1945	1950	1955	1960	3
1096 Elche de la Sierra	Albacete	CLM	1900	1910	1916	1	1	1930	1936	1939	1945	1	1	1	2
1097 Elizondo	Navarra	NAV	1900	1910	1916	1920	1924	2	1	2	2	3	3	3	2
1098 Els Alamús	Segrià	CAT	1900	1910	1916	1920	1	1930	1	1	1	1	1	1960	1965
1099 Els Arcs	Pla d'Urgell	CAT	1900	1910	1916	1920	1924	1930	1936	1939	1945	1950	1	1960	1965
1100 Els Hostalets de Balenyà	Osona	CAT	1900	1910	1916	1920	1924	1930	1936	1939	1945	1950	1955	1	1
1101 Els Hostalets de Pierola	Anoia	CAT	1900	1	1916	1920	1924	1930	1936	1939	1945	1	2	2	2
1102 Els Hostalets d'en Bas	Garrotxa	CAT	1900	1910	1916	1920	1924	1930	1936	1939	1945	1950	1955	1960	1
1103 Els Monjos	Alt Penedès	CAT	1900	1	1916	1	1	1	1	1	1	1	1	1	1965
1104 Els Omellons	Garrigues	CAT	1900	1910	1916	1920	1924	1930	1936	1939	1945	1950	1955	3	3
1105 Els Pallaresos	Tarragonès	CAT	1900	2	1916	1920	1924	1930	1936	1939	1945	1950	1955	1960	1965
1106 Els Prats de Rei	Anoia	CAT	1900	2	1916	1920	1924	1930	1	2	2	1950	1955	1960	1965
1107 Eltso	Navarra	NAV	1900	1910	1916	1920	1	1	1	1	2	2	1	1	1
1108 Eltziego	Alaba	PBA	1900	1910	1916	1920	1924	1930	1936	1939	1945	1950	1955	1	1965
1109 Elx	Alacant	PVA	1900	1910	1916	1920	1924	1	1936	1939	1945	1950	1955	1	1965
1110 Empalme	Múrcia	MUR	1900	1910	1916	1920	1924	1	1936	1939	1945	1950	1955	1960	1965
1111 Encinacorba	Saragossa	ARA	1900	1910	1916	1920	1924	1930	1936	1939	1945	1950	1955	1960	4
1112 Encinasola	Huelva	AND	1900	1910	1916	1920	1924	1930	1	1939	1945	1950	1955	1	7
1113 Enfesta	La Corunya	GAL	1900	1910	1916	1920	1924	1930	1936	1939	1945	1950	1955	1960	1
1114 Enguera	València	PVA	1900	1910	1916	1920	1924	1	1936	1939	1945	1950	1955	1960	1965
1115 Enix	Almeria	AND	1900	1910	1916	1920	1	1	1	3	4	3	3	4	3
1116 Enviny	Pallars Sobirà	CAT	1900	1910	1916	1920	1924	1930	1936	1939	4	4	3	2	5
1117 Epila	Saragossa	ARA	1900	1910	1916	1920	1924	1930	1936	1939	2	1950	2	3	2
1118 Era Alta	Múrcia	MUR	1900	1910	1916	1920	1924	1930	1	1	1945	1950	1955	1960	1965
1119 Erandio	Biscaia	PBA	1900	1910	1916	1920	1924	1930	1936	1939	1	1950	1	1	1
1120 Eransus	Navarra	NAV	1900	1910	1916	1920	1924	1	1	1	1	1	1	1	1
1121 Errenteria	Guipúscoa	PBA	1900	1910	1916	1920	3	23	22	21	23	17	15	13	13
1122 Erro	Navarra	NAV	1900	1910	1916	1920	1924	1930	1936	1939	1945	1	1	1	1
1123 Es Mercadal	Menorca	IBA	1900	1910	1916	1920	1924	1930	1936	1939	1	1	1	1	1965
1124 Escairón	Lugo	GAL	1900	1910	1916	1920	1924	1930	1936	1	1945	1950	1955	1960	1965
1125 Escala	Ourense	GAL	1900	1910	1916	1920	1924	1930	1936	1939	1945	1950	1955	1	1
1126 Escalante	Cantàbria	CAN	1900	1910	1916	1920	1924	1930	1936	1939	1945	2	5	5	6
1127 Escalona del Alberche	Toledo	CLM	1900	1910	1916	1920	1924	1930	5	6	7	8	11	8	8
1128 Escañuela	Jaén	AND	1900	1910	1916	1920	1924	1930	1936	1939	1945	1950	1955	1960	3
1129 Escatrón	Saragossa	ARA	1900	1910	1916	1	4	4	6	5	5	6	10	9	8
1130 Escombreras	Múrcia	MUR	1900	1910	1916	1920	1924	1930	1	1	1	1	1	1	1
1131 Escuita	Terol	ARA	1900	1910	1916	1920	1924	1930	1936	1939	1945	1950	1955	1960	3
1132 Escúllar	Almeria	AND	1900	1910	1916	1920	1924	1930	1936	1939	1945	1950	2	3	9
1133 Eslava	Navarra	NAV	1900	1910	1916	1920	1924	1930	1936	1939	1945	1950	1	1	1
1134 Eslida	Castelló	PVA	1900	1910	1916	1920	1924	1930	3	1	1	1	1	2	1
1135 Esparragosa de Lares	Badajoz	EXT	1900	1910	1916	1920	1924	1930	1936	1939	1945	1950	1955	1	7
1136 Esparreguera	Baix Llobregat	CAT	1	2	2	2	2	2	3	3	2	1	1	2	13
1137 Espeja de San Marcelino	Sòria	CLL	1900	1910	1916	1920	1924	1930	1936	1939	1	2	1	4	8
1138 Espejo	Còrdova	AND	1900	1910	1916	1920	1924	1930	1936	1939	1945	1950	1955	1	2
1139 Espejo de Tera	Sòria	CLL	1900	1910	1916	1920	1924	1930	1936	1939	1945	1950	1	1960	1965
1140 Espeluy	Jaén	AND	1900	1910	1916	1920	1924	1930	1936	1939	1945	1950	1955	1	1965
1141 Espera	Cadís	AND	1900	1910	1916	1920	1924	1930	1936	1939	1945	1950	1955	1960	1
1142 Espinal	Navarra	NAV	1900	1910	1916	1920	1924	1930	1936	5	1945	1	1	1	1965
1143 Esplugues de Llobregat	Baix Llobregat	CAT	3	4	3	2	3	3	11	6	5	10	5	4	4
1144 Esplús	Osca	ARA	1900	1910	1916	1920	3	1	1	1	1	2	1	2	2
1145 Espolla	Alt Empordà	CAT	1900	1910	1916	1920	1924	1930	1	1939	1945	1950	1955	1960	1965
1146 Espronceda	Navarra	NAV	1900	1910	1916	1920	1924	1930	1936	1939	1	1950	1955	1960	1965
1147 Estac	Pallars Sobirà	CAT	1900	1	1	1	1924	1930	1936	1	1	1	1	1	1
1148 Estadilla	Osca	ARA	1900	1910	1916	1920	1924	1930	1936	1939	1	1950	1955	1960	1965
1149 Estaràs	Segarra	CAT	1900	1910	4	5	1	1	1	3	3	3	3	4	2
1150 Esteiro	La Corunya	GAL	1900	1910	1916	1920	1924	1930	1936	1939	1	1950	1955	1960	1965
1151 Estella	Navarra	NAV	2	1910	1916	1920	1924	1	1	1939	1945	1950	1955	1	1

Padrons municipals d'habitants

Municipis d'origen	Província/Comarca	C.A.	1900 1910 1916 1920 1924 1930 1936 1939 1945 1950 1955 1960 1965												
			1900	1910	1916	1920	1924	1930	1936	1939	1945	1950	1955	1960	1965
1152 Estepa	Sevilla	AND	1900	1910	1916	1920	1924	1930	1936	1939	1945	1950	1955	1960	2
1153 Estepona	Màlaga	AND	1900	1910	2	1920	1	1	1	1	1	2	1	2	3
1154 Esteruel	Terol	ARA	1900	1910	1916	1920	1924	1930	1	1939	1945	1950	1955	1960	1965
1155 Estrecho de San Ginés	Múrcia	MUR	1900	1910	1916	1920	1924	1930	1936	1939	1945	1950	1955	1	1
1156 Estriégana	Guadalajara	CLM	1900	1910	1916	1920	1924	1	1	1	1	1	1955	1960	1965
1157 Estubeny	València	PVA	1900	1910	1916	1920	1924	1930	1936	1	1	1	1955	1960	1965
1158 Esfiliana	Granada	AND	1900	1910	1916	1920	1924	1930	1936	1939	1945	7	15	31	62
1159 Exulv	Terol	ARA	1900	1910	1916	1920	1924	1930	1	6	6	5	5	9	5
1160 Ezcaray	La Rioja	LAR	1900	1910	1916	1920	1924	1930	1936	1939	1	1950	1955	1960	1965
1161 Faió	Saragossa	ARA	1900	1910	1916	1920	1924	3	4	4	1	2	2	1	1
1162 Falces	Navarra	NAV	1900	1910	1916	1920	1924	1	1	1	1	1	1	2	1
1163 Falset	Priorat	CAT	1	1	1	1	1	1	2	2	4	5	5	4	8
1164 Fanlo	Osca	ARA	1900	1910	1916	1920	1924	1930	1936	1939	1	1	1955	1960	1965
1165 Faraján	Màlaga	AND	1900	1910	1916	1920	1924	1930	1936	1939	1945	1950	1955	1960	1
1166 Farasdués	Saragossa	ARA	1900	1910	1916	1920	1924	1930	1936	1939	1945	1950	1955	2	1
1167 Farján	Saragossa	ARA	1900	1910	1916	1920	1924	1	1936	1939	1945	1950	1955	1960	1965
1168 Favara de Matarranya	Saragossa	ARA	1900	1910	1916	1920	1924	3	4	6	7	9	9	13	11
1169 Felanitx	Mallorca	IBA	1900	1910	1916	1	1	2	2	2	2	2	2	2	2
1170 Felman	Lugo	GAL	1900	1910	1916	1920	1924	1	1936	1939	1945	1950	1955	1960	1965
1171 Pérez	Albacete	CLM	1900	1910	1916	1920	1924	1930	1936	1939	1945	1950	1955	1960	2
1172 Fernán Caballero	Ciudad Real	CLM	1900	1910	1916	1920	1924	1930	1936	1939	1945	1950	1955	1960	5
1173 Fernán Núñez	Còrdova	AND	1900	1910	1916	1920	1924	1930	1936	1939	1945	1950	1955	1960	2
1174 Ferreira	Granada	AND	1900	1910	1916	1920	1924	1930	1936	1939	1945	1950	1955	1960	1
1175 Ferreiros de Balboa	Lugo	GAL	1900	1910	1916	1920	1924	1930	1936	1939	1945	1950	1955	1	3
1176 Ferreras de Abajo	Zamora	CLL	1900	1910	1916	1920	1924	1930	1936	1939	1945	1950	1955	1960	1
1177 Ferreras de Arriba	Zamora	CLL	1900	1910	1916	1920	1924	1930	1936	1939	1945	1	2	2	1
1178 Ferrerueta de Huerva	Terol	ARA	1900	1910	1916	1920	1924	1930	1936	1939	1	1950	1955	1960	1965
1179 Ferrol	La Corunya	GAL	1900	1910	1916	1920	31	21	4	6	6	7	6	8	8
1180 Fígols	Berguedà	CAT	1900	1910	1916	1920	1	1	1	1	1945	1950	1955	1960	1965
1181 Fígols d'Organyà	Alt Urgell	CAT	1900	1910	1916	1920	1	1	1	1	1	1	1955	1	1
1182 Figueres	Alt Empordà	CAT	1900	1910	1916	1920	1924	1930	4	5	3	3	4	4	3
1183 Figuerola del Camp	Alt Camp	CAT	1900	1	1916	1	1	1	1	1	1945	1950	1955	1960	1965
1184 Finestrat	Alacant	PVA	1900	1910	1916	1920	1924	1930	1936	1	1945	1950	1955	1960	1965
1185 Finisterra	La Corunya	GAL	1900	1910	1916	1	1924	1930	1936	1939	1945	1950	1955	1960	1965
1186 Fiñana	Almeria	AND	1900	1910	1916	1920	1924	1	1936	1939	1945	1	11	11	14
1187 Fiscal	Osca	ARA	1900	1910	1916	1920	2	2	1936	2	1	1	1	1	1
1188 Fítero	Navarra	NAV	1900	1910	1916	1920	1	2	1	1	1	1	1	1	2
1189 Flaçà	Gironès	CAT	1900	1910	1916	1920	1924	1	1	1939	1	1	1	1	1965
1190 Flix	Ribera d'Ebre	CAT	1900	1910	1916	1920	1924	1	4	6	2	2	2	1	2
1191 Folgueroles	Osona	CAT	1900	1910	1916	1920	1924	1930	1936	1	1945	1950	1955	1960	1965
1192 Fondarella	Pla d'Urgell	CAT	1900	1910	1916	1920	1924	2	2	1	1945	1950	1955	1960	1965
1193 Fondespata	Terol	ARA	1900	1910	1916	1920	1924	8	6	5	6	4	4	3	10
1194 Fondón	Almeria	AND	1900	1910	1916	1920	1	10	16	25	28	16	12	12	16
1195 Fonelas	Granada	AND	1900	1910	1916	1920	1924	1	1	1	1	2	1	2	2
1196 Fontcuberta	Pla de l'Estany	CAT	1900	1910	1916	1920	1	1930	1936	1939	1945	1950	1955	1960	1965
1197 Fontívera	Lugo	GAL	1900	1910	1916	1920	1924	1930	1936	1	1	1950	1	1	1965
1198 Font-rubí	Alt Penedès	CAT	2	1	2	3	3	3	2	1	2	1950	1955	1960	1965
1199 Fonz	Osca	ARA	1900	1910	1916	1920	1924	1930	1	2	5	3	3	2	2
1200 Forcall	Castelló	PVA	1900	1910	1916	1	1	1	1936	1939	1945	1	1	2	2
1201 Forcareí	Pontevedra	GAL	1900	1910	1916	1920	1924	1930	1936	1939	1945	1950	1	1	1
1202 Fornells de la Selva	Gironès	CAT	1900	1910	1	1	1	1	1	1	1	1	1	1	1
1203 Fornes	Granada	AND	1900	1910	1916	1920	1924	1930	1936	1939	1945	1950	1955	1960	2
1204 Fórnols de Matarranya	Terol	ARA	1900	1910	1916	1920	1924	1930	4	11	2	6	6	7	10
1205 Fortaleny	València	PVA	1900	1910	1916	1920	1924	1930	1	1	1945	1950	1955	1960	1965
1206 Fortanet	Terol	ARA	1900	1910	1916	1920	1924	1	1	1	1	1	1	1	1
1207 Fortià	Alt Empordà	CAT	1900	1910	1916	1	1924	1930	1936	1939	1945	1950	1955	1960	1965
1208 Fortuna	Múrcia	MUR	1900	1910	1916	1920	1924	1	3	1	1	1	2	1	1
1209 Foz	Lugo	GAL	1900	1910	1916	1920	1924	1930	1936	1939	1945	1950	1955	1	1
1210 Fraga	Osca	ARA	1900	1910	1916	1920	1	1930	1	2	1945	1950	1955	1	1
1211 Fredes	Castelló	PVA	1900	1910	1916	1920	1924	1930	1936	1939	1945	1950	1955	1960	1
1212 Fregenal de la Sierra	Badajoz	EXT	1900	1910	1	1920	1924	1930	1936	1939	1945	1950	1955	1960	3
1213 Fregeneda de Duero	Salamanca	CLL	1900	1910	1916	1920	1924	1930	1936	1939	1945	1950	1955	1	1
1214 Fregenite	Granada	AND	1900	1910	1916	1920	1924	1930	2	1939	1945	1950	1955	1960	1965
1215 Freginals	Montsià	CAT	11	8	7	7	11	13	12	17	11	8	8	4	6

Padrons municipals d'habitants

	Municipis d'origen	Província/Comarca	C.A.	Padrons municipals d'habitants												
				1900	1910	1916	1920	1924	1930	1936	1939	1945	1950	1955	1960	1965
1216	Freila	Granada	AND	1900	1910	1916	1920	1924	1	3	4	2	2	1	1	5
1217	Freixenet de Segarra	Segarra	CAT	1900	1910	1916	1920	1924	1930	1936	1939	1945	1950	1955	1	1965
1218	Fresneda de Cuéllar	Segòvia	CLL	1900	1910	1916	1	1924	1930	1936	1939	1945	1950	1955	1960	1965
1219	Fresnillo de las Dueñas	Burgos	CLL	1900	1910	1916	1920	1924	1930	1936	1939	1945	1950	1955	1	1
1220	Fresno de la Fuente	Segòvia	CLL	1900	1910	1916	1920	1924	1930	1936	1939	1945	1950	1955	1960	2
1221	Fuencarral	Madrid	MAD	1900	1910	1916	1920	1924	1930	1	1	1	1	1	1	1
1222	Fuendejalón	Saragossa	ARA	1900	1910	1916	1920	1924	1930	1936	1939	1945	10	7	7	7
1223	Fuengirola	Màlaga	AND	1900	1910	1916	1920	1924	1930	1	1	1945	1950	1955	1960	1
1224	Fuenmayor	La Rioja	LAR	1900	1	1916	1920	1924	1930	1936	1939	1945	1950	1955	1960	1965
1225	Fuensanta	Albacete	CLM	1900	1910	1916	1920	1	1930	1936	1939	1	1	1955	1960	1965
1226	Fuente Alamo	Múrcia	MUR	1900	1910	1916	1	2	24	28	31	27	21	32	31	31
1227	Fuente de Cantos	Badajoz	EXT	1900	1910	1916	1920	1924	1930	1936	1939	1945	1950	1955	2	1
1228	Fuente de Jara	Còrdova	AND	1900	1910	1916	1920	1924	1930	1936	1939	1945	1950	1955	1960	1
1229	Fuente de Piedra	Màlaga	AND	1900	1910	1916	1920	1924	1930	1936	1939	1945	1950	1955	1960	1
1230	Fuente el Fresno	Ciudad Real	CLM	1900	1910	1916	1920	1924	1930	1936	1939	1945	1950	1955	1	1
1231	Fuente la Lancha	Còrdova	AND	1900	1910	1916	1920	1924	1930	1936	1939	1945	1950	1955	1960	4
1232	Fuente Obejuna	Còrdova	AND	1900	1910	1916	1920	1924	1930	1936	1939	1945	1950	1955	4	4
1233	Fuente Palmera	Còrdova	AND	1900	1910	1916	1920	1924	1930	1936	1939	1945	1950	1955	1960	11
1234	Fuente Tójar	Còrdova	AND	1900	1910	1916	1920	1924	1930	1936	1939	1945	1950	1955	1960	1
1235	Fuente Vaqueros	Granada	AND	1900	1910	1916	1920	1924	1930	1936	1939	1945	1950	1955	1	15
1236	Fuente Victoria	Almeria	AND	1900	1910	1916	1920	1924	1930	1936	1939	1945	1	1955	1	1
1237	Fuentefría Cantarino	Lugo	GAL	1900	1910	1916	1920	1924	1930	1936	1939	1945	1	1955	1960	1965
1238	Fuentelarga	València	PVA	1900	1910	1916	1920	1	1930	1936	1939	1945	1950	1955	1960	1965
1239	Fuentenebro	Burgos	CLL	1900	1910	1916	1920	1924	1930	1936	1939	1945	1950	1	1	1965
1240	Fuenterrebollo	Segòvia	CLL	1900	1910	1916	1920	1924	1930	1936	1939	1945	1950	1955	1	1
1241	Fuenterrobles	València	PVA	1900	1910	1916	1920	1	1930	1936	1939	1945	1950	1955	1960	1965
1242	Fuentes de Andalucía	Sevilla	AND	1900	1910	1916	1920	1924	1930	1936	1939	1945	1950	1	1960	2
1243	Fuentes de Ebro	Saragossa	ARA	1900	1910	1916	1920	2	1930	1936	2	2	1	1	2	3
1244	Fuentes de Jiloca	Saragossa	ARA	1900	1910	1916	1920	1924	1930	2	2	1945	3	2	2	4
1245	Fuentes de León	Badajoz	EXT	1900	1910	1916	1920	1924	1930	1936	1939	1945	1950	1955	1960	1
1246	Fuentetoba	Sòria	CLL	1900	1910	1916	1920	1924	1930	1936	1939	1945	1	1	1960	1965
1247	Fuerte del Rey	Jaén	AND	1900	1910	1916	1920	1924	1930	1936	1939	1945	1950	1	1	1
1248	Fulleda	Garrigues	CAT	1900	1910	1916	1920	1924	1	1	1	1	1	1	2	2
1249	Funes	Navarra	NAV	1900	1910	1916	1920	1924	1930	2	1939	2	1950	1955	1960	1965
1250	Fustiñana	Navarra	NAV	1900	1910	1916	1920	1924	1930	1936	1939	3	1950	1955	1960	1965
1251	Gádor	Almeria	AND	1900	1910	1916	1920	1924	1	1	2	5	5	7	10	17
1252	Gaibiel	Castelló	PVA	1900	1910	1916	1920	1924	1930	1936	1939	1	1	1955	1960	1965
1253	Gaíntza	Navarra	NAV	1900	1910	1916	1920	1	1	1	1	1	1	1	1960	1965
1254	Galaroza	Huelva	AND	1900	1910	1916	1920	1924	1930	1936	1939	1945	1950	1955	1960	5
1255	Galarreta	Alaba	PBA	1900	1910	1916	1920	1924	1	1936	1939	1945	1950	1955	1960	1965
1256	Galera	Granada	AND	1900	1910	1916	1920	1924	1930	5	9	6	4	21	21	34
1257	Galinduste	Salamanca	CLL	1900	1910	1916	1920	1924	1	2	2	3	2	4	3	2
1258	Gallarta	Biscaia	PBA	1900	1910	1916	1920	1924	1	1	1	1945	1950	1	1	1
1259	Gallegos de Altamira	Avila	CLL	1900	1910	1916	1920	1924	1930	1936	1939	1945	1950	1955	1	1965
1260	Gallegos de Hornija	Valladolid	CLL	1900	1910	1916	1920	1924	1930	1936	1	1945	1	1955	1960	1965
1261	Galleguillos	Salamanca	CLL	1900	1910	1916	1920	1924	1930	1936	1939	1945	1950	1955	1960	1
1262	Gallifa	Vallès Occidental	CAT	1900	1910	1916	1920	1924	1930	1	1939	1	2	1	1	1
1263	Gallur	Saragossa	ARA	1900	1910	1916	1920	1924	1930	3	3	3	2	2	2	3
1264	Gama	Cantàbria	CAN	1900	1910	1916	1920	1924	1930	1936	1939	1945	1950	1955	1	1965
1265	Gamones	Zamora	CLL	1900	1	1	1	1	1930	1936	1939	1945	1950	1955	1960	1965
1266	Gandesa	Terra Alta	CAT	1900	1910	1916	1920	2	2	4	5	4	7	6	4	7
1267	Gandia	València	PVA	1900	1910	1916	1	1924	1	1	1	1945	1950	1955	1960	1965
1268	Garcíaz	Càceres	EXT	1900	1910	1	1920	1924	1930	1936	1939	1945	1950	1955	1960	1965
1269	Garcinarro	Conca	CLM	1900	1910	1916	1920	1924	1930	1936	1939	1945	1950	1	1	1
1270	Garfín	Lleó	CLL	1900	1910	1916	1920	1924	1930	1936	1939	1945	1950	1955	1	5
1271	Garraf	Garraf	CAT	1900	1910	1916	1920	1924	1930	2	3	1945	1950	1955	1960	1965
1272	Garrapinillos	Saragossa	ARA	1900	1910	1916	1920	1924	2	2	2	2	2	3	5	5
1273	Garrigàs	Alt Empordà	CAT	1900	1910	1916	1920	1924	1	2	2	1	2	2	1	2
1274	Garriguella	Alt Empordà	CAT	1900	1910	1916	1920	1924	1	1936	1939	1945	1950	1955	1960	1965
1275	Garrovillas de Alconétar	Càceres	EXT	1900	1910	1916	1920	1924	2	6	6	16	22	74	145	466
1276	Garrucha	Almeria	AND	1900	1910	1916	1920	1924	1930	1	1	1	1	1	1	4
1277	Gaserans	Selva	CAT	1900	1910	1916	1920	1924	1930	1936	1939	1	1	1	1	1
1278	Gaucín	Màlaga	AND	1900	1910	1916	1920	1924	1930	1936	1939	1945	1950	1955	1	1
1279	Gaudalaviar	Terol	ARA	1900	1910	1916	1920	1924	1930	1936	1939	1	1	1955	1960	1965

Padrons municipals d'habitants

	Municipis d'origen	Província/Comarca C.A.	Padrons municipals d'habitants													
			1900	1910	1916	1920	1924	1930	1936	1939	1945	1950	1955	1960	1965	
1280	Gavà	Baix Llobregat	CAT	18	12	10	18	18	26	37	41	36	35	32	31	38
1281	Gavarda	València	PVA	1900	1910	1916	1920	1924	1930	1936	1939	1945	1950	3	1960	1965
1282	Gavarrós	Berguedà	CAT	1900	1910	1916	1920	1924	1930	1	1	1945	1950	1955	1960	1965
1283	Gavàs	Pallars Sobirà	CAT	1900	1910	1916	1920	1924	2	2	3	2	1	2	2	2
1284	Gazólaz	Navarra	NAV	1900	1910	1916	1920	1	2	2	1	1	1	1955	1960	1965
1285	Gaztelu	Guipúscoa	PBA	1900	1910	1916	1920	1	1930	1936	1939	1945	1950	1955	1960	1965
1286	Gelida	Alt Penedès	CAT	1900	1910	1916	1920	1924	1	1	1	1	1	1	4	9
1287	Gelsa	Saragossa	ARA	1900	1910	1916	1920	1924	1930	1936	1939	1945	1950	1	1960	1965
1288	Gerb	Noguera	CAT	1900	1910	1	1920	1924	1930	1936	1939	1945	1950	1955	1960	1965
1289	Gérgal	Almeria	AND	1900	1910	1916	2	1	1	2	2	28	20	33	39	93
1290	Gerindote	Toledo	CLM	1900	1910	1916	1920	1924	1930	1936	1939	2	1950	1955	1960	1965
1291	Gerri de la Sal	Pallars Sobirà	CAT	1	1910	1916	1920	1924	1	1	1	1	1	1	1	5
1292	Gésera	Osca	ARA	1900	1910	1916	1920	1924	1930	1936	1939	1945	1950	1955	1960	1
1293	Getafe	Madrid	MAD	1900	1910	1916	1920	1924	1930	1936	1939	2	1950	1955	1960	1965
1294	Gibraleón	Huelva	AND	1900	1910	1916	1920	1924	1930	1936	1939	1945	1950	1955	1960	2
1295	Gilena	Sevilla	AND	1900	1910	1916	1920	1924	1930	1936	1939	1945	1950	1955	3	8
1296	Gines	Sevilla	AND	1900	1910	1916	1920	1924	1930	1936	1939	1945	1	1955	1960	1965
1297	Ginestar	Ribera d'Ebre	CAT	1900	1910	1916	1920	3	9	5	7	3	2	2	5	5
1298	Girona	Gironès	CAT	1900	1	1916	7	9	13	11	16	17	14	14	16	15
1299	Gironella	Berguedà	CAT	1900	1910	1916	1920	1924	1	3	4	3	3	2	5	5
1300	Golmés	Pla d'Urgell	CAT	1900	1910	1916	1920	1	1	1	1	1	1	1	1	1
1301	Golpejar de la Sobarriba	Lleó	CLL	1900	1910	1916	1920	1924	1930	1936	3	1945	1950	1955	1960	1965
1302	Gómara	Sòria	CLL	1900	1910	1916	1920	1924	1930	1936	1939	1	1950	1955	1960	1965
1303	Gongora	Navarra	NAV	1900	1910	1916	1920	2	2	2	2	2	2	2	1	1
1304	Goñi	Navarra	NAV	1900	1910	1916	1920	1924	1930	1	1939	1945	1950	1955	1960	1965
1305	Gor	Granada	AND	1900	1910	1916	1920	1924	1930	1936	1939	1945	1950	1	1960	12
1306	Gordexola	Biscaia	PBA	1900	1910	1916	1920	1924	1930	2	2	1	2	2	2	2
1307	Gordoncillo	Lleó	CLL	1900	1910	1916	1920	1924	1930	1936	1939	1945	1950	1955	1960	1
1308	Gorraitz	Navarra	NAV	1900	1910	1916	1920	1	1	1936	1939	1945	1950	1955	1960	1965
1309	Gósol	Solsonès	CAT	1900	1910	1916	1920	1924	1930	1936	1939	1945	1950	2	2	3
1310	Gotor	Saragossa	ARA	1900	1910	1916	1920	1924	1930	1936	1939	1945	1950	1955	1	2
1311	Gotor	Segòvia	CLL	1900	1910	1916	1920	1924	1930	1936	1939	1945	1	1955	1960	1965
1312	Gràcia	Barcelonès	CAT	11	8	9	15	19	16	19	16	8	9	5	5	3
1313	Grada	Avila	CLL	1900	1910	1916	1920	1924	1	1936	1939	1945	1950	1955	1960	1965
1314	Gradefes	Lleó	CLL	1900	1910	1916	1920	1924	1930	1936	1939	1945	1950	1955	1960	1
1315	Granada	Granada	AND	1900	1910	1916	1920	1	2	2	3	7	20	20	33	61
1316	Granja de Torrehermosa	Badajoz	EXT	1900	1910	1916	1920	1924	1930	1936	1939	1945	1950	1955	4	5
1317	Granollers	Vallès Oriental	CAT	2	1	1	1	2	2	5	2	6	9	9	12	10
1318	Granyén	Osca	ARA	1	1910	1916	1920	1924	1930	1936	1939	1945	1950	1	1960	1965
1319	Granyena de Segarra	Segarra	CAT	1900	1910	1916	1920	1924	1	1	1	1945	1950	1955	1960	1965
1320	Grañón	La Rioja	LAR	1900	1910	1916	1920	1924	1930	1936	1939	1945	1950	1955	1960	1
1321	Gratallops	Priorat	CAT	1900	1910	1916	1920	1924	1	2	2	1	1	1955	1960	1965
1322	Grau de Gandia	València	PVA	1900	1910	1916	2	1924	1930	1936	1939	1945	1950	1	1960	1965
1323	Graus	Osca	ARA	1900	1910	1916	1920	1	1930	1936	1939	1945	1950	1955	1960	1965
1324	Grevalosa	Bages	CAT	1900	1910	1916	1920	1924	1930	4	4	4	4	4	4	4
1325	Grijota	Palència	CLL	1900	1910	1916	1920	1924	1930	1936	1939	1945	1950	1955	1960	1
1326	Guadalajara	Guadalajara	CLM	1900	1910	1916	1	1924	1930	1936	1939	1945	1950	1	1960	1965
1327	Guadalcanal	Sevilla	AND	1900	1910	1916	1920	1924	1930	1936	1939	1945	1950	1	1	1965
1328	Guadalcazar	Còrdova	AND	1900	1910	1916	1920	1924	1930	1936	1939	1945	1950	1955	1960	1
1329	Guadalmez	Ciudad Real	CLM	1900	1910	1916	1920	1924	1930	1936	1939	1945	1950	1955	1960	1
1330	Guadalupe de Maciascoque	Múrcia	MUR	1900	1910	1916	1920	1924	1930	1936	1939	1945	1	1955	1960	1965
1331	Guadassuar	València	PVA	1900	1910	1916	1	1	1	1	1	1	1	1	1960	1965
1332	Guadix	Granada	AND	1900	1910	1916	1920	1924	1	1	1	4	9	13	14	47
1333	Gualba	Vallès Oriental	CAT	1900	1910	1916	1920	1924	1930	1936	1	1945	1950	1955	2	2
1334	Gualchos	Granada	AND	1900	1910	1916	1920	1924	1930	1936	1939	1945	1	1	1	1
1335	Guàrdia de Tremp	Pallars Jussà	CAT	1900	1910	1916	1920	1924	1930	1936	1939	1	1	1	1	1
1336	Guardiola de Font-rubí	Alt Penedès	CAT	1900	1910	1916	1920	1924	1	1	1	1	1	1	1	1
1337	Guaro	Màlaga	AND	1900	1910	1916	1920	1924	1930	1936	1939	1945	1950	1955	1960	1
1338	Guatainanes	Avila	CLL	1900	1910	1	1920	1924	1930	1936	1939	1945	1950	1955	1960	1965
1339	Guaza de Campos	Palència	CLL	1900	1910	1916	1920	1924	1	1936	1	1	1	1	1	1
1340	Guazamara	Almeria	AND	1900	1910	1916	1920	1924	1930	1936	1939	1945	1950	1	1	1
1341	Guéjar Sierra	Granada	AND	1900	1910	1916	1920	1924	1930	1936	1939	1945	1950	1955	1960	2
1342	Gueñes	Biscaia	PBA	1900	1910	1916	1920	2	3	3	2	1	2	1	2	1
1343	Guijo de Granadilla	Càceres	EXT	1900	1910	1916	1920	1924	1930	1936	1939	1945	1950	1955	1960	2

Padrons municipals d'habitants

	Municipis d'origen	Província/Comarca C.A.	Padrons municipals d'habitants													
			1900	1910	1916	1920	1924	1930	1936	1939	1945	1950	1955	1960	1965	
1344	Guils del Cantó	Alt Urgell	CAT	1900	1910	1916	1920	1924	1930	1936	1939	1945	1950	1955	1	2
1345	Guímar	Santa Cruz	ICA	1900	1910	1916	1920	1924	1930	1936	1939	1945	1950	1	1960	1965
1346	Guimerà	Urgell	CAT	1900	1910	1916	3	2	3	2	2	3	3	4	3	2
1347	Guineras	Lugo	GAL	1900	1910	1916	1920	1924	1930	1936	1	2	1950	1955	1960	1965
1348	Guinzo de Limia	Ourense	GAL	1900	1910	1916	1920	1924	1930	1936	1939	4	1950	1955	5	4
1349	Guisando	Avila	CLL	1900	1910	1916	1920	1924	1930	1936	1939	1945	1950	1955	1	1
1350	Guissona	Segarra	CAT	1900	1910	3	3	3	4	4	4	3	3	1955	1960	1965
1351	Gumiel de Izán	Burgos	CLL	1900	1910	1916	1920	1924	1930	1936	1939	1	2	4	6	5
1352	Gumiel de Mercado	Burgos	CLL	1900	1910	1916	1920	1924	1930	1936	1939	1	1950	1955	1960	3
1353	Guntín	Lugo	GAL	1900	1910	1916	1920	1924	1930	1936	1939	1945	1950	1955	1	1
1354	Gurb	Osona	CAT	1900	1910	1916	1920	1924	1930	1	1939	1	1	2	2	1
1355	Gurdar	Navarra	NAV	1900	1910	1916	1920	1	1930	1936	1939	1945	1950	1955	1960	1965
1356	Guspí	Segarra	CAT	1	1910	1916	1920	1924	1930	1936	1	1945	1950	1955	1960	1965
1357	Haro	La Rioja	LAR	1900	1910	1916	1920	1924	2	2	1939	1945	1	1955	1960	1965
1358	Haza del Trigo	Granada	AND	1900	1910	1916	1920	1924	1930	1936	1939	1945	1950	1955	1960	2
1359	Hazas de Cesto	Cantàbria	CAN	1900	1910	1916	1920	1924	1930	1936	1939	1945	1	1955	1960	1965
1360	Hellín	Albacete	CLM	1900	1910	1916	1920	1924	1930	1	1	5	1	1	1	9
1361	Herguïjuela del Campo	Salamanca	CLL	1900	1910	1916	1920	1924	1930	1936	1939	1945	5	1	1	1
1362	Hernani	Guipúscoa	PBA	1900	1910	1916	2	1924	1930	1936	1939	1945	1	1955	1960	1965
1363	Herrera	Sevilla	AND	1900	1910	1916	1920	1924	1930	1936	1939	1945	1	1	2	11
1364	Herrera de Alcántara	Càceres	EXT	1900	1910	1916	1920	1924	1	1	1	4	2	1	1	1
1365	Herrera de los Navarros	Saragossa	ARA	1900	1910	1916	1920	1924	1	2	4	1	1950	1	1	1
1366	Herrera del Duque	Badajoz	EXT	1900	1910	1916	1920	1924	1930	1936	1939	1945	1950	1	2	6
1367	Herreros de Jamuz	Lleó	CLL	1900	1910	1916	1920	1	1	2	2	1	1	1	1960	1965
1368	Herrerucla de Oropesa	Toledo	CLM	1900	1910	1916	1920	1924	1930	1936	1939	1945	1950	1955	1960	1
1369	Hervías	La Rioja	LAR	1900	1910	1916	1920	1924	1930	1936	1939	1945	1950	1955	1	1965
1370	Higuera de Arjona	Jaén	AND	1900	1910	1916	1920	1924	1930	1936	1939	1945	1950	6	1	1965
1371	Higuera la Real	Badajoz	EXT	1900	1910	1916	1920	1924	1930	1936	1939	1945	1950	1955	1	1
1372	Hinojares	Jaén	AND	1900	1910	1916	1920	1924	1930	1936	1939	1945	1950	2	2	3
1373	Hinojosa del Duque	Còrdova	AND	1900	1910	1916	1920	1924	1930	1936	1939	1945	1950	1	2	2
1374	Hondarríbia	Guipúscoa	PBA	1900	1910	1916	1920	1924	1930	1936	1939	1945	1950	1955	1	1
1375	Honrubia	Conca	CLM	1900	1910	1916	1920	1924	1930	1936	1939	1945	1950	1955	1960	1
1376	Honrubia de la Cuesta	Segòvia	CLL	1900	1910	1916	1920	1924	1930	1936	1939	1945	1950	1	1	1965
1377	Hontanaya	Conca	CLM	1900	1910	1916	1920	1924	1930	1936	1939	1945	1950	1955	1	1965
1378	Hontoria del Pinar	Burgos	CLL	1900	1910	1916	1920	1924	1930	1936	1939	1	1950	1	1960	1
1379	Horalliu	Navarra	NAV	1900	1910	1916	1920	1924	1930	1936	1939	1	1950	1955	1960	1965
1380	Hormilla	La Rioja	LAR	1900	1910	1916	1920	1924	1930	1936	1939	1	1950	1955	1960	1965
1381	Horna	Guadalajara	CLM	1900	1910	1916	1920	1924	1930	1936	1939	1945	1950	1955	1960	3
1382	Hornachos	Badajoz	EXT	1900	1910	1916	1920	1924	1930	1936	1939	1945	1950	1955	10	25
1383	Hornos de Moncalvillo	La Rioja	LAR	1900	1910	1916	1920	1924	1930	1936	1939	1945	1	1955	1960	1965
1384	Horta	Barcelonès	CAT	1900	1910	2	2	4	2	4	4	4	5	3	2	2
1385	Horta	Lleó	CLL	1900	1910	1916	1920	1924	1930	1936	1939	1	1950	1955	1960	1965
1386	Horta de Sant Joan	Terra Alta	CAT	1	1	1	1	2	2	8	12	4	6	5	12	8
1387	Hortiguïela	Burgos	CLL	1900	1910	1916	1920	1924	1930	1936	1939	1945	1950	1955	2	2
1388	Hortonedá	Pallars Jussà	CAT	1900	1910	1916	1920	1924	1	1	1	1	2	2	3	5
1389	Huarte	Navarra	NAV	1900	1910	1916	1920	1924	1930	1936	1939	1945	1950	1955	1	2
1390	Huécija	Almeria	AND	1900	1910	1916	1920	1924	1930	1	1	1	1	1	1	1965
1391	Huélago	Granada	AND	1900	1910	1916	1920	1924	1930	1936	1939	1945	1950	1955	1960	1
1392	Huélamo	Conca	CLM	1900	1910	1916	1920	1924	1930	1936	1939	1945	1950	1	1	1
1393	Huelma	Jaén	AND	1900	1910	1916	1920	1924	1930	1936	1939	1945	1950	1955	1960	1
1394	Huelva	Huelva	AND	1900	1	1	1920	1924	1	1	1	1	1	1	10	10
1395	Huéneja	Granada	AND	1900	1910	1916	1920	1924	1930	1936	1939	1945	1950	1955	1960	8
1396	Huércal de Almería	Almeria	AND	1900	1910	1916	1920	1924	13	16	23	31	20	25	24	25
1397	Huércal-Overa	Almeria	AND	1900	1910	1916	1920	1924	1930	1	1	1	1	1	2	5
1398	Huerta de Arriba	Burgos	CLL	1900	1910	1916	1920	1924	1930	1936	1939	1	1950	1955	1960	1965
1399	Huerta de la Obispalía	Conca	CLM	1900	1910	1916	1920	1924	1930	1936	1939	1945	1950	1955	1960	1
1400	Huerto	Oscá	ARA	1900	1910	1916	1920	1924	1930	1	1	1	1	1	1960	1965
1401	Huesa del Común	Terol	ARA	1900	1910	1916	1920	1924	1930	1936	1939	1945	1	1	1	1
1402	Huésca	Granada	AND	1900	1910	1916	1920	1924	1930	1	1	1	2	1	5	5
1403	Huete	Conca	CLM	1900	1910	1916	1920	1924	1930	1936	1939	5	4	3	4	10
1404	Huétor Santillán	Granada	AND	1900	1910	1916	1920	1924	1930	1936	1939	1945	1950	1955	1960	2
1405	Huétor Vega	Granada	AND	1900	1910	1916	1920	1924	1930	1936	1939	1945	1	1	1	1
1406	Huétor-Tájar	Granada	AND	1900	1910	1916	1920	1924	1930	1936	1939	1945	1950	1955	1960	2
1407	Ibarra	Guipúscoa	PBA	1900	1910	1916	1920	1924	2	1	2	1	1950	1955	1	1

Padrons municipals d'habitants

Municipis d'origen	Província/Comarca C.A.	Padrons municipals d'habitants													
		1900	1910	1916	1920	1924	1930	1936	1939	1945	1950	1955	1960	1965	
1408 Ibero	Navarra	NAV	1900	1910	1916	1920	1924	1	1	1	1	1	1	1	1
1409 Idbeyu	Navarra	NAV	1900	1910	1916	1920	1924	1930	1936	1939	1	1950	1955	1960	1965
1410 Igualada	Anoia	CAT	1900	1	1	2	1	3	3	5	3	4	6	5	6
1411 Igualaja	Màlaga	AND	1900	1	1916	1920	1924	1930	1	1939	1945	1950	1955	1960	1965
1412 Iguzquitza	Navarra	NAV	1900	1910	1916	1920	1924	1930	1936	1939	1945	1950	1955	1	2
1413 Iliana	Guadalajara	CLM	1900	1910	1916	1920	1	1930	1936	1939	1945	1950	1955	1960	1965
1414 Illar	Almeria	AND	1900	1910	1916	1920	1924	1	1936	1939	1945	1950	1955	1960	1965
1415 Illora	Granada	AND	1900	1910	1916	1920	1924	1930	1936	1939	1945	1	1	1	7
1416 Inca	Mallorca	IBA	1900	1910	1916	1920	1924	1930	1936	1939	1945	1950	1955	1	1
1417 Ingenio	Las Palmas	ICA	1900	1910	1916	1920	1924	1930	1936	1939	1945	2	1	1960	1965
1418 Iniesta	Conca	CLM	1900	1910	1916	1920	1924	1930	1936	1	1945	1950	1955	1960	1965
1419 Instinción	Almeria	AND	1900	1910	1916	1920	1924	2	2	2	2	2	2	2	2
1420 Iria de Flavia	La Corunya	GAL	1900	1910	1916	1920	1924	1930	1936	1939	1945	1950	1955	1	1965
1421 Irrondo de Besullo	Astúries	AST	1900	1910	1916	1920	1924	1930	1936	1939	1945	1950	1955	1960	2
1422 Irún	Guipúscoa	PBA	1900	1910	1916	1920	1924	8	8	11	11	8	7	8	7
1423 Irurozqui	Navarra	NAV	1900	1910	1916	1920	1924	1	1	1	1	1	1	1	1
1424 Isla	Cantàbria	CAN	1900	1910	1916	1920	1924	1930	1936	1939	1945	1950	1955	2	2
1425 Isla Cristina	Huelva	AND	1900	1910	1916	1920	1924	1930	1936	1939	1945	1950	1	1960	3
1426 Isona i Conca Dellà	Pallars Jussà	CAT	1900	1910	1916	1920	1924	1930	1936	1939	1945	1950	1955	1	6
1427 Isòvol	Baixa Cerdanya	CAT	1900	1910	1916	1920	1924	1	1936	1939	1945	1950	1955	1	1965
1428 Ivars d'Urgell	Pla d'Urgell	CAT	1900	1910	1916	1920	1924	1930	1936	1939	1945	1950	1955	1960	2
1429 Ixar	Terol	ARA	1900	1910	1916	1920	2	1	1	1	2	2	1955	1	2
1430 Izaba	Navarra	NAV	1900	1910	1916	1920	1924	1930	1936	1	1	1950	1955	1960	1965
1431 Izbor	Granada	AND	1900	1910	1916	1920	1924	1930	1936	1939	1945	1950	4	4	4
1432 Iznájar	Còrdova	AND	1900	1910	1916	1920	1924	1930	1936	1939	1945	1950	1955	1	2
1433 Iznalloz	Granada	AND	1900	1910	1916	1920	1924	1930	1936	1939	1945	1950	2	1960	4
1434 Jabalera	Conca	CLM	1900	1910	1916	1920	1924	1930	1936	1939	1945	1950	1955	1960	1
1435 Jabaloyas	Terol	ARA	1900	1910	1916	1920	1924	1930	1936	1939	1945	1	1955	1960	1965
1436 Jabalquinto	Jaén	AND	1900	1910	1916	1920	1924	1930	1936	1939	1945	5	8	10	8
1437 Jaca	Oscas	ARA	1900	1910	1916	1920	1924	1930	1	1	1	2	4	1	1
1438 Jadraque	Guadalajara	CLM	1900	1910	1916	1920	1924	6	5	5	1945	1950	1955	1960	1
1439 Jaén	Jaén	AND	1900	1910	1916	1	1924	1930	1936	1939	1945	4	9	7	22
1440 Jafre	Baix Empordà	CAT	1900	1910	1916	1920	1	1930	1936	1939	1945	1950	1955	1960	1965
1441 Jamilena	Jaén	AND	1900	1910	1	1920	1924	1930	1936	1939	1945	1	1955	1960	1965
1442 Jaraíz de la Vera	Càceres	EXT	1900	1910	1916	1920	1924	1930	1936	1939	1945	1950	1955	1960	2
1443 Jasa	Oscas	ARA	1900	1910	1916	1920	1924	1930	1936	1939	1	1950	1955	1960	1965
1444 Jauja	Còrdova	AND	1900	1910	1916	1920	1924	1930	1936	1939	1945	1950	1955	1960	1
1445 Jerez de la Frontera	Cadís	AND	1900	1910	1916	1920	1	3	2	1939	1945	1950	1	1	6
1446 Jerez de los Caballeros	Badajoz	EXT	1900	1910	1916	1920	1924	1930	1936	1939	1945	1950	1955	1960	1
1447 Jérez del Marquesado	Granada	AND	1900	1910	1916	1920	1924	2	2	2	8	8	12	10	11
1448 Jerte	Càceres	EXT	1900	1910	1916	1920	1	1	1	1	1	1	2	1960	4
1449 Jesús i Maria	Baix Ebre	CAT	1900	1910	1916	1920	1924	8	10	13	3	2	3	7	7
1450 Jete	Granada	AND	1900	1910	1916	1920	1924	1930	1936	1939	1945	1950	1955	1960	4
1451 Jimena	Jaén	AND	1900	1910	1916	1920	1924	1930	1936	1939	1945	1950	1	1	1
1452 Jimena de la Frontera	Cadís	AND	1900	1910	1916	1920	1924	1930	1936	1939	1945	1	1955	1	1
1453 Jimena de Líbar	Màlaga	AND	1900	1910	1916	1920	1924	1930	1936	1939	1945	1950	1955	1960	2
1454 Joanetes	Garrotxa	CAT	1900	1910	1916	1920	1924	1930	1	1	1945	1	1	1	1
1455 Jódar	Jaén	AND	1900	1910	1916	1920	1924	1930	1936	1939	1945	1950	1955	1	1
1456 Jorba	Anoia	CAT	1900	1910	1916	1920	1924	1930	1936	1	1	1	1	1	1
1457 Josa	Terol	ARA	1900	1910	1916	1920	1924	1	1	1	1945	1950	1955	1960	1965
1458 Jovesa	Alacant	PVA	1900	1910	1916	1920	1	1930	1936	1939	1945	1950	1955	1960	1965
1459 Juarros de Riomoros	Segòvia	CLL	1900	1910	1916	1920	1924	1930	1936	1939	1945	1950	1955	1	1
1460 Juarros de Voltoya	Segòvia	CLL	1900	1910	1916	1920	1924	1930	1936	1939	1945	1950	1955	4	9
1461 Juà	Gironès	CAT	1900	1910	1916	1920	1924	1930	1	1939	1945	1950	1955	1960	1965
1462 Jumilla	Múrcia	MUR	1900	1910	1916	1920	1924	8	8	10	10	8	4	6	5
1463 Jun	Granada	AND	1900	1910	1916	1920	1924	1930	1936	1939	1945	1950	1955	1960	3
1464 Juneda	Garrigues	CAT	1900	1910	1916	1920	1924	1930	1	6	2	1	1	1	2
1465 Juslivil	Saragossa	ARA	1900	1910	1916	1920	1924	1930	1936	1939	1	1950	1955	1960	1965
1466 Karrantza	Biscaia	PBA	1900	1910	1916	1920	1924	2	2	2	1	1950	1955	1960	1965
1467 La Adrada	Avila	CLL	1900	1910	1916	1920	1924	2	2	2	5	7	5	5	2
1468 La Aguilera	Burgos	CLL	1900	1910	1916	1920	1924	1930	1936	1939	1945	1950	1955	2	2
1469 La Alberca	Múrcia	MUR	1900	1910	1916	1920	1924	1930	1936	1939	1945	1950	1955	1960	2
1470 La Alberca de Zàncara	Conca	CLM	1900	1910	1916	1920	1924	1930	1936	1939	1945	1950	1955	1960	1
1471 La Alberguería	Salamanca	CLL	1900	1910	1916	1920	1924	1	1936	1939	1945	1950	1955	1960	1965

Padrons municipals d'habitants

	Municipis d'origen	Província/Comarca C.A.	Padrons municipals d'habitants													
			1900	1910	1916	1920	1924	1930	1936	1939	1945	1950	1955	1960	1965	
1472	La Aljorra	Múrcia	MUR	1900	1910	1916	1920	1924	1930	2	1939	1945	1950	1955	1960	1965
1473	La Almolda	Saragossa	ARA	1	1910	1916	1920	1924	1930	1936	1939	1945	1950	1955	1960	1965
1474	La Almunia de Doña Godina	Saragossa	ARA	1900	1910	1916	1920	1924	1930	1936	1939	1	1950	1955	1960	1965
1475	La Arboleda	Biscaia	PBA	1900	1910	1916	1920	1924	1930	1936	1939	1945	1950	1955	1960	2
1476	La Bañeza	Lleó	CLL	1900	1910	1916	1920	1924	1930	1936	1939	1945	1950	1955	1960	1
1477	La Bisbal de Falset	Priorat	CAT	1900	1910	1916	1920	1924	1930	1936	1	1945	1950	1955	1960	1965
1478	La Bisbal del Penedès	Baix Penedès	CAT	1900	1910	1916	1920	1924	1930	1	1	2	1950	1955	1960	1965
1479	La Bisbal d'Empordà	Baix Empordà	CAT	1900	1	1	1920	1924	3	5	6	3	6	2	2	2
1480	La Calahorra	Granada	AND	1900	1910	1916	1920	1924	2	1	1939	1945	1950	1955	1960	1
1481	La Calavera	Múrcia	MUR	1900	1910	1916	1920	1924	1930	2	1939	1945	1950	1955	1960	1965
1482	La Calzada de Oropesa	Toledo	CLM	1900	1910	1916	1920	1924	1930	1936	1939	1945	1950	1955	1960	3
1483	La Campana	Sevilla	AND	1900	1910	1916	1920	1924	1930	1936	1939	1945	1	1	2	2
1484	La Canonja	Tarragonès	CAT	1900	1910	1916	1920	1924	1930	1936	1939	1945	1950	1955	1	2
1485	La Cañada	Almeria	AND	1900	1910	1916	1920	1924	1930	3	2	1	1	1955	3	6
1486	La Carlota	Còrdova	AND	1900	1910	1916	1920	1924	1930	1936	1939	1945	1950	1	1	13
1487	La Carolina	Jaén	AND	1900	1910	1916	1920	1	2	1	1	1	1	2	4	4
1488	La Cava	Baix Ebre	CAT	1900	1910	1916	1	3	2	2	7	1	5	5	8	9
1489	La Cavada	Cantàbria	CAN	1900	1910	1916	1920	1	1	1936	1	1945	1950	1955	1960	1965
1490	La Codonyera	Terol	ARA	1	1	1	1	1	1	1936	1939	1	1	2	3	4
1491	La Concha	Cantàbria	CAN	1900	1910	1916	1	1924	1930	1936	1939	1945	1950	1955	1960	1965
1492	La Corunya	La Corunya	GAL	1900	1910	1	1	2	1	1	2	1	1	4	1960	7
1493	La Cruz de Aranga	La Corunya	GAL	1900	1910	1916	1920	1	1	1936	1	1	1	1955	1	1
1494	La Donzell	Urgell	CAT	1900	1910	1916	1920	1924	1	1936	1939	1945	1950	1955	1960	1965
1495	La Espina	Astúries	AST	1900	1910	1916	1	1924	1930	1936	1939	1945	1950	1955	1960	1965
1496	La Farga	Ripollès	CAT	1900	1910	1916	1920	1924	1930	1936	1939	1945	1	1955	1960	1965
1497	La Fatarella	Terra Alta	CAT	1	1	2	1	4	2	9	9	8	7	5	6	7
1498	La Felguera	Astúries	AST	1900	1910	1916	1920	1924	1930	1936	1939	1945	1950	1955	1	1965
1499	La Figuera	Priorat	CAT	1900	1910	1916	1920	1924	1930	2	2	1	2	2	1	1965
1500	La Figuerosa	Urgell	CAT	1900	1910	1916	1920	1924	1930	1936	1939	1945	1950	1955	1960	1
1501	La Font de la Figuera	València	PVA	1900	1910	1	1	1	1	1936	1939	1945	1950	1955	1960	1965
1502	La Foz de la Viella	Terol	ARA	1900	1910	1916	1920	1924	1930	1936	1939	1	1950	1955	1960	1965
1503	La Fregeneda	Salamanca	CLL	1	1910	1916	1920	1924	1930	1936	1939	1945	1950	1955	1960	1965
1504	La Freixneda	Terol	ARA	1900	1910	1916	1920	1924	1930	1	1	1	1	1	1	1965
1505	La Fuliola	Urgell	CAT	1900	1910	1916	1920	1	1	1	1	1	1	1	1	1
1506	La Galera	Montsià	CAT	1900	1910	1916	1920	1924	1930	1936	1939	1945	1950	1955	1960	1
1507	La Garriga	Vallès Oriental	CAT	1900	1910	1916	1920	1924	1	2	2	1	1	1	1	2
1508	La Ginebrosa	Terol	ARA	1900	1910	1916	1920	1924	1	1	1	1	2	3	2	2
1509	La Gineta	Albacete	CLM	1900	1910	1916	1920	1924	1930	1	1	1945	1950	1955	1960	1965
1510	La Granada	Alt Penedès	CAT	2	1	1916	1	1	2	1	2	2	1	2	2	3
1511	La Granada de Río-Tinto	Huelva	AND	1900	1910	1916	1920	1924	1	1	1	1945	1950	1955	2	2
1512	La Granadella	Garrigues	CAT	1900	1910	1916	1920	1924	1930	1936	1939	1945	1950	1955	1960	1
1513	La Granja de la Costera	València	PVA	1900	1910	1916	1920	1924	1930	1936	1939	1945	1950	1955	1960	1
1514	La Granja de Rocamora	Alacant	PVA	1900	1910	1916	1920	1924	1930	1936	1939	1945	1950	1955	1960	1
1515	La Granjuela	Còrdova	AND	1900	1910	1916	1920	1924	1930	1936	1939	1945	1950	1955	1960	1
1516	La Guardia	Granada	AND	1900	1910	1916	1920	1924	1930	1936	1939	1945	1950	1955	1	1965
1517	La Ièsa	València	PVA	1900	1910	1916	1920	1924	1930	1936	1939	1	1950	1955	1	1
1518	La Iruela	Jaén	AND	1900	1910	1916	1920	1924	1930	1936	1939	1945	1950	1955	1960	1
1519	La Jana	Castelló	PVA	1900	1910	1916	1	1924	2	4	5	1	1	1	1	1
1520	La Jonquera	Alt Empordà	CAT	1900	1910	1916	1920	1924	1930	1	2	1945	1950	1955	1960	1965
1521	La Juncosa del Montmell	Baix Penedès	CAT	1900	1910	1916	1920	1924	1930	1936	1939	1945	1	1	1	2
1522	La Línea de la Concepción	Cadis	AND	1900	1910	1916	1920	1	2	2	1939	1	1	3	3	8
1523	La Llosa de Ranes	València	PVA	1900	1910	1916	1920	1924	1930	1936	1939	1945	1950	1955	1960	2
1524	La Luisiana	Sevilla	AND	1900	1910	1916	1920	1924	1930	1936	1939	1945	1950	1955	1960	1
1525	La Mamola	Granada	AND	1900	1910	1916	1920	1924	1930	3	4	5	2	7	13	10
1526	La Masó	Alt Camp	CAT	1900	1	1	1	1	1	1	1	1	1	1	1960	1965
1527	La Mata de los Olmos	Terol	ARA	1900	1910	1916	1920	1924	1930	2	1939	1945	1950	1955	1960	1965
1528	La Mata de Morella	Castelló	PVA	1900	1910	1	2	1	1930	1936	1939	1945	1950	1955	1960	1965
1529	La Maya	Salamanca	CLL	1900	1910	1916	1920	1924	1930	1936	1939	1945	1950	1955	1	1
1530	La Mola	Tarragonès	CAT	1900	1910	1916	1920	1924	1930	1	1	1	2	1	1960	1
1531	La Mota	Sòria	CLL	1900	1	1916	1920	1924	1930	1936	1939	1945	1950	1955	1960	1965
1532	La Muela	Saragossa	ARA	1900	1910	1916	1920	1924	1930	1936	1939	1945	1	1955	1960	1965
1533	La Nava	Huelva	AND	1900	1910	1916	1920	1924	1930	1936	1939	1	1950	1955	1960	1965
1534	La Nava de Ricomalillo	Toledo	CLM	1900	1910	1916	1920	1924	1930	1936	1939	1945	1950	1955	1960	2
1535	La Nora	Múrcia	MUR	1900	1910	1916	1920	1924	1	1	1	1	1	1	1	1

Padrons municipals d'habitants

Municipis d'origen	Província/Comarca C.A.	Padrons municipals d'habitants													
		1900	1910	1916	1920	1924	1930	1936	1939	1945	1950	1955	1960	1965	
1536 La Palma de Cervelló	Baix Llobregat	CAT	1900	1910	1916	1920	1	1	1	1	1	1	1	2	2
1537 La Parra	Badajoz	EXT	1900	1	1916	1920	1924	1930	1936	1939	1945	1950	1955	1960	1965
1538 La Parròquia d'Hortó	Alt Urgell	CAT	1900	1910	1916	1920	1924	1930	2	2	3	3	4	3	2
1539 La Pedraja de Portillo	Valladolid	CLL	1900	1910	1916	1920	1924	1930	1936	1939	1945	1	1	1	1
1540 La Pera	Baix Empordà	CAT	2	1	1916	1920	1924	1930	1936	1939	1945	1950	1955	1960	1965
1541 La Pesga	Càceres	EXT	1900	1910	1916	1920	1924	1930	1936	1939	1945	1950	1955	1960	3
1542 La Peza	Granada	AND	1900	1910	1916	1920	1924	1930	1936	1939	1945	1950	1955	1960	2
1543 La Pinilla	Múrcia	MUR	1900	1910	1916	1920	1924	11	18	17	14	13	15	19	17
1544 La Pobla d'Arenós	Castelló	PVA	1	1	1	1920	1924	1930	1	1	1945	1950	1955	5	1965
1545 La Pobla de Benifassà	Castelló	PVA	1900	1910	1916	1920	1924	1930	1	1939	1945	1950	1955	1960	1965
1546 La Pobla de Castre	Osca	ARA	1900	1910	1	1	1	1	1	1	1	1	1	1960	1965
1547 La Pobla de Claramunt	Anoia	CAT	1900	1910	1916	1920	1924	1930	1936	1939	1945	1	1955	1960	1965
1548 La Pobla de Lillet	Berguedà	CAT	1900	1910	1916	1920	1924	1	1936	1	2	1	1	1	1
1549 La Pobla de Mafumet	Tarragonès	CAT	1900	1	1	1	1924	1930	1936	1939	1945	1950	1955	1960	1965
1550 La Pobla de Massaluca	Terra Alta	CAT	1900	1910	1916	1920	1	1930	1936	1939	1945	1950	1955	1960	1965
1551 La Pobla de Montornés	Tarragonès	CAT	1	1	2	1	1	1	2	2	4	3	3	4	4
1552 La Pobla de Roda	Osca	ARA	1900	1910	1916	1920	1924	1930	1936	1939	1945	1	1	1	2
1553 La Pobla de Segur	Pallars Jussà	CAT	1	1910	1916	1920	1924	1930	1936	1	1	1	1	2	5
1554 La Pobla de Vallbona	València	PVA	1900	1910	1916	1920	1924	1930	1936	1	1945	1950	1955	1960	1965
1555 La Pobla del Duc	València	PVA	1900	1910	1916	1920	1924	1930	1936	1939	1	1	2	2	4
1556 La Pobla Llarga	València	PVA	1900	1910	1916	1920	1924	1930	1936	1939	1945	1950	1955	1960	1
1557 La Pobleta de Bellvé	Pallars Jussà	CAT	1900	1910	1916	1920	1924	1930	1936	1939	1945	1950	1	1960	1965
1558 La Portella	Segrià	CAT	1900	1910	1916	1920	1924	1930	1	1	3	4	2	2	2
1559 La Prenyanosa	Segarra	CAT	1900	1910	1916	1920	1924	1930	1936	1939	1945	1	1	1	1
1560 La Puebla de Cazalla	Sevilla	AND	1900	1910	1916	1920	1924	1930	1936	1939	1945	1950	1955	1960	13
1561 La Puebla de Híjar	Terol	ARA	1900	1	1916	1920	1924	1	3	5	7	5	5	5	7
1562 La Puebla de Mula	Múrcia	MUR	1900	1910	1916	1920	1924	1930	1936	1939	1945	1950	1955	4	3
1563 La Rábita	Granada	AND	1900	1910	1916	1920	1924	1930	1936	1939	1945	1	1955	1960	1965
1564 La Rambla	Còrdova	AND	1900	1910	1916	1920	1924	1930	1936	1939	1945	1	1	2	2
1565 La Ràpita	Montsià	CAT	10	6	6	5	5	5	6	3	1	3	3	3	7
1566 La Raya	Múrcia	MUR	1900	1910	1916	1920	1924	1930	1936	1939	1945	6	1955	1960	1
1567 La Redondela	Huelva	AND	1900	1910	1916	1920	1924	1930	1936	1939	1945	1950	1955	1960	1
1568 La Riba	Alt Camp	CAT	1	1910	1916	1920	1924	1	1936	1939	1945	1950	1955	1960	1965
1569 La Riera de Gaià	Tarragonès	CAT	1900	1910	1916	1920	1924	2	1	1	1	1	1	1	1
1570 La Rinconada	Sevilla	AND	1900	1910	1916	1920	1924	1930	1936	1939	1945	1950	1955	2	1
1571 La Roda	Albacete	CLM	1900	1910	1916	1920	1924	1930	1	2	4	3	1	1	1
1572 La Roda de Andalucía	Sevilla	AND	1900	1910	1916	1920	1924	1930	1	1939	1945	1950	1955	1960	1965
1573 La Salzedella	Castelló	PVA	1900	1910	1916	1920	1924	1930	1	1	2	1	2	2	2
1574 La Secuita	Tarragonès	CAT	1900	1	1916	1920	1924	1	1	1	1	1	1955	1960	1965
1575 La Selva del Camp	Baix Camp	CAT	1900	1910	1916	1920	1924	1930	1936	1939	1	5	5	5	5
1576 La Sénia	Montsià	CAT	28	33	30	28	31	36	36	35	26	27	18	19	12
1577 La Serena	Badajoz	EXT	1900	1910	1	1920	1924	1930	1936	1939	1945	1950	1955	1960	1965
1578 La Serra d'en Galceran	Castelló	PVA	1	1	1	1	3	1	2	3	2	1	2	1	2
1579 La Serratella	Castelló	PVA	1900	1910	1916	1920	1924	1930	1	1939	1945	1950	1955	1	1965
1580 La Seu d'Urgell	Alt Urgell	CAT	1900	4	1916	1	1924	1	1	1	1	4	1	3	2
1581 La Sisquella	Segarra	CAT	1900	1	1	1	1	1	1	1	1	1950	1955	1960	1965
1582 La Sorollera	Terol	ARA	1900	1910	1916	1920	1924	3	1	1939	1945	1950	1955	1960	1965
1583 La Tallada d'Empordà	Baix Empordà	CAT	1900	1910	1916	1920	1924	1930	1	1939	1945	1950	1955	1960	1965
1584 La Tolodella	Castelló	PVA	1900	1910	1916	1920	1924	1930	1936	1939	1945	1950	1955	1	1965
1585 La Torre de Claramunt	Anoia	CAT	1900	1	1	1	1924	1930	1936	1939	1945	4	4	4	4
1586 La Torre de Fontaubella	Priorat	CAT	1900	1910	1916	1920	1924	1930	1936	1	1	1	1	1	1
1587 La Torre de les Maçanes	Alacant	PVA	1900	1910	1916	1920	1	1	2	2	1	1	1	1	1
1588 La Torre de l'Espanyol	Ribera d'Ebre	CAT	1900	1910	1916	1920	1924	1930	1	1939	1	1	1	1	1
1589 La Torre de Vilella	Terol	ARA	1900	1910	1916	1920	1924	1930	1936	1	1	1950	1955	1	1965
1590 La Torre d'en Besora	Castelló	PVA	1900	1910	1916	1	1	1	1	1	1	1	1	1	1
1591 La Torre d'en Doménech	Castelló	PVA	1900	1910	1916	1920	1924	1930	1936	1939	1945	1950	1955	1960	2
1592 La Torrecella d'Alcanys	Terol	ARA	1900	1910	1916	1920	1924	1930	1	1939	1945	1950	1955	1960	1965
1593 La Unión	Múrcia	MUR	1900	1910	1916	2	1	21	31	21	19	19	17	16	23
1594 La Unión de Campos	Valladolid	CLL	1900	1910	1916	1920	1924	1930	1936	1939	1945	1950	1955	2	1
1595 La Vall d'Alba	Castelló	PVA	1900	1910	1916	1920	1924	4	1	1	1	1	2	1	2
1596 La Vall de Boí	Alta Ribagorça	CAT	1900	1910	1916	1	1924	1930	1936	1939	1945	1950	1955	1960	1965
1597 La Vall de Tormo	Terol	ARA	1900	1910	1916	1920	1924	1930	1936	1939	1945	1	1	1	1965
1598 La Vall de Vianya	Garrotxa	CAT	1900	1910	1916	1920	1	2	3	3	1945	1950	1	2	1965
1599 La Vall d'Uixó	Castelló	PVA	1900	1910	12	31	43	86	90	67	56	50	50	41	35

Padrons municipals d'habitants

Municipis d'origen	Província/Comarca C.A.	Padrons municipals d'habitants														
		1900	1910	1916	1920	1924	1930	1936	1939	1945	1950	1955	1960	1965		
1600 La Vansa	Alt Urgell	CAT	1900	1910	1916	1920	1924	1930	1	1939	1945	1950	1955	1960	1965	
1601 La Vega	Lleó	CLL	1900	1910	1916	1920	1924	1930	1936	1939	1	2	1955	1960	1965	
1602 La Vila Joiosa	Alacant	PVA	2	1910	1916	1920	1924	1930	1936	1939	1945	1950	1955	1960	1965	
1603 La Vilavella	Castelló	PVA	1900	1910	1916	1920	1924	1930	1	3	3	2	1	2	2	
1604 La Villa de Ocón	La Rioja	LAR	1900	1910	1916	1920	1924	1930	1936	1939	1945	1950	1955	1	1965	
1605 La Viñuela	Màlaga	AND	1900	1910	1916	1	1924	1930	1936	1939	1945	3	4	3	4	
1606 La Zaida	Saragossa	ARA	1	1910	1916	1920	1924	1930	1936	1939	1945	1950	1955	1960	1965	
1607 La Zubia	Granada	AND	1900	1910	1916	1920	1924	1930	1936	1939	1945	1950	1955	1	2	
1608 Labios	Ourense	GAL	1900	1910	1916	1920	1	1930	1936	1939	1945	1950	1955	1960	1965	
1609 Láchar	Granada	AND	1900	1910	1916	1920	1924	1930	1936	1939	1945	1950	1955	1960	2	
1610 Lafortunada	Osca	ARA	1900	1910	1916	1920	1924	1930	1936	1939	1945	1950	1955	1960	2	
1611 Lagartera	Toledo	CLM	1900	1910	1916	1920	1924	1	1	1	1	1	1	1	1	
1612 Lagata	Saragossa	ARA	1900	1910	1916	1920	1924	1930	1	1	1	1950	1955	1960	1965	
1613 Lagunilla	Salamanca	CLL	1900	1910	1916	1920	1924	1930	1936	1939	1945	1950	1	1960	1965	
1614 Lagunilla del Jubera	La Rioja	LAR	1900	1910	1916	1920	1924	1930	1936	1939	1	1950	1955	1960	1965	
1615 L'Aïnsa	Osca	ARA	1900	1910	1916	1920	1924	1930	1936	1939	1945	1950	1955	1960	1	
1616 L'Albagés	Garrigues	CAT	1900	1910	1916	1920	1924	1	1	1939	1945	1950	1955	1960	1965	
1617 L'Alcora	Castelló	PVA	4	3	4	6	4	8	10	9	3	4	4	2	1	
1618 L'Alcúdia	Mallorca	IBA	1900	1910	1916	1920	1924	1930	1936	1939	1945	1950	1955	2	2	
1619 L'Alcúdia de Veo	Castelló	PVA	1900	1910	1916	1920	1924	1930	15	11	3	2	5	4	4	
1620 L'Aldea	Baix Ebre	CAT	1900	1910	1916	1	1	6	6	11	10	9	17	17	19	
1621 L'Aleixar	Baix Camp	CAT	1900	1910	1916	1920	1924	1930	1936	1939	1945	1950	1955	1	1	
1622 L'Alforja	Baix Camp	CAT	1900	1910	1916	1920	1924	1930	2	1939	1945	1950	1955	1960	1965	
1623 Laluenga	Osca	ARA	1900	1910	1916	1920	1924	1930	1936	1939	1945	1	1955	1960	1965	
1624 Lalueza	Osca	ARA	1900	1910	1916	1920	1924	1	1936	1939	1945	1950	1955	1960	1965	
1625 L'Ametlla de Mar	Baix Ebre	CAT	1900	1910	1916	3	3	2	6	10	8	8	10	6	7	
1626 L'Ametlla de Segarra	Segarra	CAT	1900	1910	1916	1920	1924	1930	1936	1939	1945	1	1955	1	1965	
1627 L'Ametlla del Vallès	Vallès Oriental	CAT	1900	1910	1916	1920	1924	1	1936	1939	1945	1	1	1	1965	
1628 L'Ampolla	Baix Ebre	CAT	1900	1910	1916	1920	1924	1	1	1	1945	1950	4	5	7	
1629 Lancara	Lleó	CLL	1900	1910	1916	1920	1924	1930	1936	1939	1	1950	1955	1960	1965	
1630 Landete	Conca	CLM	1900	1910	1916	1920	1924	1930	1	1939	4	6	4	4	7	
1631 Langa de Duero	Sòria	CLL	1900	1910	1916	1920	1924	1930	1936	1	1	1	1	1	1	
1632 Lanjarón	Granada	AND	1900	1910	1916	1920	1924	1930	1936	1939	3	4	11	15	19	
1633 Lanteira	Granada	AND	1900	1910	1916	1920	1924	39	40	43	81	66	84	71	132	
1634 Lantejuela	Sevilla	AND	1900	1910	1916	1920	1924	1930	1936	1939	1945	1950	1955	1	1965	
1635 Lantero	Astúries	AST	1900	1910	1916	1920	1924	1930	1	1	1	1	1	1	1	
1636 Lapeira	Osca	ARA	1900	1910	1916	1920	1924	1	1936	1939	1945	1950	1955	1960	1965	
1637 Lapredeira	Lugo	GAL	1900	1910	1916	1920	1924	1930	1936	1	1945	1950	1955	1960	1965	
1638 Laracha	La Corunya	GAL	1900	1910	1916	1920	1924	1930	1936	1939	1945	1950	1955	1960	2	
1639 L'Arboç	Baix Penedès	CAT	1900	1910	1916	1920	1	1	1	1	1945	1950	1955	1960	1965	
1640 Lardero	La Rioja	LAR	1900	1910	1916	1920	1924	1930	1936	1939	1	1950	1955	1960	1965	
1641 L'Armentera	Alt Empordà	CAT	1900	1910	1916	1920	1924	1	2	1939	3	1	1955	1960	1	
1642 Laroles	Granada	AND	1900	1910	1916	1920	1924	1930	1936	1939	1945	5	4	4	5	
1643 Laroya	Almeria	AND	1900	1910	1916	1920	1924	1930	1936	1939	1945	1950	1955	1960	1	
1644 Larraga	Navarra	NAV	1900	1910	1916	1920	1924	1930	1936	1939	1945	1950	1955	1960	1	
1645 Larrantzar	Navarra	NAV	1900	1910	1916	1920	1924	1930	1936	1939	1	1	1955	1960	1965	
1646 Las Arenas	Biscaia	PBA	1900	1910	1916	1920	1924	1930	1936	1939	1945	1950	1955	1960	1	
1647 Las Cabezas de San Juan	Sevilla	AND	1900	1910	1916	1920	1924	1930	1936	1939	1945	1950	1955	4	9	
1648 Las Cuerlas	Saragossa	ARA	1900	1910	1916	1920	1924	1930	1936	1939	1945	1950	1	1960	1965	
1649 Las Cuevas de Utiel	València	PVA	1900	1910	1916	1920	1924	1930	1936	1939	1945	1950	1	1	1965	
1650 Las Hormazas	Burgos	CLL	1900	1910	1916	1920	1924	1	1	1	1	1	1	1	1	
1651 Las Majadas	Conca	CLM	1900	1910	1916	1920	1924	1930	1936	1939	1945	1950	1	1960	1965	
1652 Las Minas de Hellín	Albacete	CLM	1900	1910	1916	1920	1924	1930	1936	1939	1945	1950	1955	1	1	
1653 Las Navas de la Concepción	Sevilla	AND	1900	1910	1916	1920	1924	1930	1936	1939	1945	1950	1955	1	1965	
1654 Las Palmas de Gran Canaria	Las Palmas	ICA	1900	1910	1916	1920	1924	1	1	1	2	3	2	1960	1965	
1655 Las Pedroñeras	Conca	CLM	1900	1910	1916	1920	1924	1930	1936	1939	1945	1950	1955	1	1	
1656 Las Rozas	Astúries	AST	1900	1910	1916	1920	1924	1930	1936	1939	1945	1950	1955	1960	1	
1657 Las Rozas	Cantàbria	CAN	1900	1910	1916	1920	1924	1930	1936	1939	1945	1950	1955	1960	1	
1658 Las Ruedas de Ocón	La Rioja	LAR	1900	1910	1916	1920	1924	1930	1936	1939	1	1950	1955	1960	1965	
1659 Las Torres de Cotillas	Múrcia	MUR	1900	1910	1916	1920	1924	1930	1936	1939	1945	1950	1	1	2	
1660 Las Ventas de Santa Lucía	Osca	ARA	1900	1910	1916	1920	1924	1930	1936	1939	1945	1950	1955	1960	1	
1661 Las Ventas de Andarax	Almeria	AND	1900	1910	1916	1920	1924	1930	1936	1939	1945	3	2	2	2	
1662 Lavenchal	Toledo	CLM	1900	1910	1916	1920	1924	1930	1936	1939	1945	1	1955	1960	1965	
1663 Lavern	Alt Penedès	CAT	4	3	3	3	2	1930	1	1939	1	1	1	1	1	

Padrons municipals d'habitants

Municipis d'origen	Província/Comarca C.A.	Padrons municipals d'habitants														
		1900	1910	1916	1920	1924	1930	1936	1939	1945	1950	1955	1960	1965		
1664 Lécera	Saragossa	ARA	1900	1910	1916	1920	1924	1930	1936	1939	1	1950	1955	1960	1965	
1665 Legorreta	Guipúscoa	PBA	1900	1910	1916	1920	1924	1930	1936	1939	1945	1950	1955	1960	1	
1666 Leioa	Biscaia	PBA	1900	1910	1916	1920	1924	1930	1936	1939	1	1950	1955	1960	1965	
1667 Leirado	Pontevedra	GAL	1900	1910	1916	1920	1924	1930	1936	1939	1945	1950	1	1960	1965	
1668 Lekaroz	Navarra	NAV	1900	1910	1916	1920	1924	1930	1936	1939	1945	1950	1955	1	1965	
1669 Lentegi	Granada	AND	1900	1910	1916	1920	1924	1930	1936	1939	1945	1950	1	1	7	
1670 Les Avellanes	Noguera	CAT	1900	1910	1916	1920	1924	1930	1	1939	1945	1950	1955	1960	1965	
1671 Les Borges Blanques	Garrigues	CAT	1900	1910	1916	1920	1924	1930	1936	1939	1	1	2	5	2	
1672 Les Borges del Camp	Baix Camp	CAT	1900	1910	1916	1920	1924	1930	1	1939	1945	1950	1955	1960	1965	
1673 Les Cabanyes	Alt Penedès	CAT	1900	1910	1916	1920	1924	3	1936	1939	1945	1950	1955	1960	1965	
1674 Les Corts	Barcelonès	CAT	1900	1	1	1	2	2	3	4	1	1	1	1	1	
1675 Les Coves de Vinromà	Castelló	PVA	1900	2	5	11	10	22	33	31	26	25	24	33	31	
1676 Les Franqueses del Vallès	Vallès Oriental	CAT	1900	1910	1916	1920	1924	1930	1	3	3	3	2	1	1	
1677 Les Gunyoles	Alt Penedès	CAT	1900	1910	1916	1920	1924	1	1936	1939	1945	1950	1955	1960	1965	
1678 Les Masies de Roda	Osona	CAT	1900	1910	1916	1920	1924	1930	1936	1939	5	5	5	5	5	
1679 Les Masies de Voltregà	Osona	CAT	1900	1910	1916	1920	1924	1930	1936	1939	1945	1950	1955	1	1	
1680 Les Oluges	Segarra	CAT	1900	1910	1916	1920	1924	1930	1	1939	1945	1950	1955	1960	1965	
1681 Les Parres de Castellot	Terol	ARA	1900	1910	1916	1920	1924	1	5	7	7	7	6	8	9	
1682 Les Piles	Conca de Barberà	CAT	1	1910	1916	1920	1924	1930	1	1	1	1	1	1	1	
1683 Les Planes d'Hostoles	Garrotxa	CAT	1900	1910	1916	1920	1924	1930	1	2	2	1	1	1	1	
1684 Les Useres	Castelló	PVA	2	1	1916	1920	1924	2	16	16	17	16	17	19	17	
1685 Lesaka	Navarra	NAV	1900	1910	1916	1920	1924	1930	1	1	1	1	1	1	1	
1686 L'Escala	Alt Empordà	CAT	1900	1910	1916	1920	1924	1930	1936	1939	1945	1	6	9	1	
1687 L'Espuga Calba	Garrigues	CAT	1900	1910	1916	1920	1924	1	1	1	1945	1	2	3	3	
1688 L'Espuga de Francolí	Conca de Barberà	CAT	1	1	2	7	7	7	11	13	12	12	13	13	11	
1689 L'Espunyola	Berguedà	CAT	1900	1910	1916	1920	1924	1930	1	1	1	1	1955	1960	1965	
1690 L'Estartit	Baix Empordà	CAT	1900	1910	1916	1920	1924	1930	1	1939	1945	1950	1955	1960	1965	
1691 Letur	Albacete	CLM	1900	1910	1916	1920	1924	1930	1936	1939	1	1	1	2	1	
1692 Letux	Saragossa	ARA	1900	1910	1916	1920	1924	1930	1936	1939	1945	1	1955	1960	1965	
1693 Lezama	Alaba	PBA	1900	1910	1916	1920	1924	1930	1	1	1945	1	1	1	1	
1694 L'Hospitalet de Llobregat	Barcelonès	CAT	25	25	25	35	37	79	112	114	97	115	120	171	206	
1695 L'Hostal	Baix Penedès	CAT	1900	1910	1916	1920	1924	1	1936	1939	1945	1950	1955	1960	1965	
1696 Libajos	Segòvia	CLL	1900	1910	1916	1920	1924	1930	1936	2	1945	1950	1955	1960	1965	
1697 Librán	Lleó	CLL	1900	1910	1916	1920	1924	1930	1936	1939	1945	1950	1955	1	5	
1698 Librilla	Múrcia	MUR	1900	1910	1916	1920	1924	3	3	3	1	1950	1955	1960	1	
1699 Libros	Terol	ARA	1900	1910	1916	1920	1924	1930	1936	1939	1	1	1	3	3	
1700 Liceras	Sòria	CLL	1900	1910	1916	1920	1924	1930	1936	1939	1945	1950	1955	1960	1	
1701 Lijar	Almeria	AND	1900	1910	1916	1920	1924	1930	1936	1939	1945	1950	1955	9	18	
1702 Linares	Jaén	AND	1	1	1916	1920	3	8	11	10	11	16	18	23	40	
1703 Linares de la Sierra	Huelva	AND	1900	1910	1916	1920	1924	1930	1936	1939	1	1950	1955	1960	1965	
1704 Linares de Riofrío	Salamanca	CLL	1900	1910	1916	1920	1924	1930	1936	1939	1945	1950	1955	1960	1	
1705 Linás de Broto	Osca	ARA	1900	1910	1916	1920	1924	1930	1	1939	1945	1950	1955	1960	1965	
1706 Lindoso	Lleó	CLL	1900	1910	1916	1920	1924	1930	1936	1939	1	1950	1	1	1	
1707 Linyola	Pla d'Urgell	CAT	1900	1910	1916	1	1	1	1	2	1	1	1	4	3	
1708 Lladó	Alt Empordà	CAT	1900	1910	1916	1920	1924	1	1936	2	3	3	3	3	3	
1709 Lladrós	Pallars Sobirà	CAT	1900	1910	1916	1920	1924	1	1	1	1945	1950	1955	1960	1965	
1710 Llaguarres	Osca	ARA	1900	1910	1916	1920	1924	1930	1936	1939	1	1	1	1	1	
1711 Llama de la Guzpeña	Lleó	CLL	1900	1910	1916	1920	1924	1930	1936	1939	1945	1950	1955	1960	1	
1712 Llança	Alt Empordà	CAT	1	1	1	1	1	1	1936	2	3	3	2	1	3	
1713 Llano de Brujas	Múrcia	MUR	1900	1910	1916	1920	1924	1930	1	1	1	1	1955	1	2	
1714 Llardecans	Segrià	CAT	1900	1910	1916	1920	1924	1930	1	1	1945	1950	1955	1960	1965	
1715 Lleida	Segrià	CAT	1900	1910	2	3	5	10	14	12	15	16	12	14	18	
1716 Lleó	Lleó	CLL	1900	1910	1916	1920	1924	1930	1	1	1945	1	1	2	4	
1717 Llerena	Badajoz	EXT	1900	1910	1916	1	1924	1930	1936	1939	1945	1950	1955	2	3	
1718 Lles de Cerdanya	Baixa Cerdanya	CAT	1900	1	1916	1920	1924	1930	1936	1939	1945	1950	1955	1960	1965	
1719 Llesp	Alta Ribagorça	CAT	1900	1910	1916	1920	1924	1930	1936	1939	1945	1950	1955	1960	3	
1720 Lliçà de Munt	Vallès Oriental	CAT	1900	1910	1916	1920	1	1930	1936	1939	1945	1950	1955	1960	1965	
1721 Lliçà de Vall	Vallès Oriental	CAT	1	1	1916	1920	1924	1930	1936	1939	1945	1950	1955	1960	1965	
1722 Llimiana	Pallars Jussà	CAT	1900	1910	1916	1920	1924	1930	1936	1939	1945	1	1	1	1	
1723 Llinars de Móra	Terol	ARA	1900	1910	1916	1920	1924	1930	1	1	1	1950	1955	1960	1	
1724 Lliria	València	PVA	1900	1910	1	1920	1924	1930	1936	1939	1945	1950	1955	1960	1965	
1725 Llivia	Baixa Cerdanya	CAT	1	1910	1916	1920	1924	1930	1936	1939	1945	1950	1955	1960	1965	
1726 Llombau	València	PVA	1900	1910	1916	1920	1924	1930	1	1939	1945	1950	1955	1960	2	
1727 Llorenç del Penedès	Baix Penedès	CAT	2	1	3	2	1	1	3	2	2	3	3	4	5	

Padrons municipals d'habitants

Municipis d'origen	Província/Comarca C.A.	Padrons municipals d'habitants														
		1900	1910	1916	1920	1924	1930	1936	1939	1945	1950	1955	1960	1965		
1728 Lloret de Mar	Selva	CAT	1900	1	1	1	1924	1930	1936	1939	1945	1	1	2	3	
1729 Lluçena	Castelló	PVA	1900	1910	1916	1	1924	3	5	4	5	5	6	7	6	
1730 Lluçmajor	Mallorca	IBA	1900	1	1	1	1	1	1939	1945	1950	1955	1960	1965		
1731 Lo Grau	Osca	ARA	1900	1910	1916	1920	1924	1930	1936	4	4	4	1	1	2	
1732 Loarre	Osca	ARA	1	1910	1916	1920	1924	1930	1936	1939	1945	1950	1955	1960	1965	
1733 Lobras	Granada	AND	1900	1910	1916	1920	1924	1930	1936	1939	1945	1950	1955	1960	2	
1734 Lodoso	Burgos	CLL	1900	1910	1	1920	1924	1930	1936	1939	1945	1950	1955	1960	1965	
1735 Logroño	La Rioja	LAR	1900	1910	1916	1	2	5	5	5	9	6	4	5	4	
1736 Loja	Granada	AND	1900	1910	1916	1920	1924	1930	1936	1939	1945	1950	1955	12	26	
1737 Lollabela	La Corunya	GAL	1900	1910	1	1920	1924	1930	1936	1939	1945	1950	1955	1960	1965	
1738 L'Olleria	València	PVA	1900	1910	1916	1920	1924	1930	1936	2	1	2	1	1	1	
1739 Lonina	Astúries	AST	1900	1910	1916	1920	1	1930	1936	1939	1945	1950	1955	1960	1965	
1740 Lopera	Jaén	AND	1900	1910	1916	1920	1924	1930	1936	1939	1	1950	1955	4	4	
1741 Loporzano	Osca	ARA	1900	1910	1916	1920	1924	2	2	2	2	1	1955	1960	1965	
1742 Lora del Río	Sevilla	AND	1900	1910	1916	1920	1924	1930	1936	1939	1945	11	5	2	8	
1743 Loranca de Tajuña	Guadalajara	CLM	1900	1910	1916	1920	1924	1930	1936	1939	1945	1950	1955	1	1965	
1744 Lorca	Múrcia	MUR	1900	2	1916	1920	1924	57	154	184	260	225	348	291	297	
1745 Lorquí	Múrcia	MUR	1900	1910	1916	1920	1924	1930	4	4	5	4	5	5	6	
1746 Los Alcázares	Múrcia	MUR	1900	1910	1916	1920	1924	1930	4	4	2	1950	1955	1960	1965	
1747 Los Altos	Burgos	CLL	1900	1910	1916	1920	1924	1930	1936	1939	1945	1950	1955	1960	1	
1748 Los Arañones	Osca	ARA	1900	1910	1916	1920	1924	1930	1936	1939	1945	1950	1	1960	1965	
1749 Los Arcos	Navarra	NAV	1900	1910	1916	1920	1924	1	1936	1939	1	1950	1955	1960	1965	
1750 Los Baños	Granada	AND	1900	1910	1916	1920	1924	1930	1936	1939	1945	1	1955	1960	1965	
1751 Los Barrios	Cadís	AND	1900	1910	1916	1920	1924	1930	1936	1939	1945	1950	1955	2	1	
1752 Los Blázquez	Còrdova	AND	1900	1910	1916	1920	1924	1930	1936	1939	1945	1950	1955	1960	1	
1753 Los Corrales	Sevilla	AND	1900	1910	1916	1920	1924	1930	1936	1939	1945	1950	1955	1960	2	
1754 Los Gallardos	Almeria	AND	1900	1910	1916	1920	1924	1930	1936	3	2	1	1	1960	1965	
1755 Los Hinojosos	Conca	CLM	1900	1910	1916	1920	1924	1930	1936	1939	1945	1950	1	2	1965	
1756 Los Navalmorales	Toledo	CLM	1900	1910	1916	1920	1924	1930	1936	1939	1945	1	1955	1	1965	
1757 Los Olmos	Terol	ARA	1900	1910	1916	1920	1924	1930	1936	1939	1945	1950	1955	1960	1	
1758 Los Santos	Salamanca	CLL	1900	1910	1916	1920	1	1930	1936	1939	1945	1950	1955	1960	1965	
1759 Los Santos de Maimona	Badajoz	EXT	1900	1910	1916	1920	1924	1930	1936	1939	1945	1950	1955	1	6	
1760 Los Torrentes	Almeria	AND	1900	1910	1916	1920	1924	1930	1936	1939	1945	1950	1955	1	1965	
1761 Los Urrutias	Múrcia	MUR	1900	1910	1916	1920	1924	1930	1936	1939	1	1	1955	1960	1965	
1762 Los Villares	Jaén	AND	1900	1910	1916	1920	1924	1930	1936	1	1	1	1	1	1	
1763 Lousada	Lugo	GAL	1900	1910	1916	1920	1924	1930	1936	1	1945	1950	1955	1960	1965	
1764 Lousame	La Corunya	GAL	1900	1910	1916	1920	1924	1930	1936	1939	1945	1950	1955	1960	1	
1765 Lovios	Ourense	GAL	1900	1910	1916	1920	1924	1930	1936	1939	3	1950	1955	1960	1965	
1766 Luanco	Astúries	AST	1900	1910	1916	1920	1924	1930	1936	1	1945	1950	1955	1	1	
1767 Luarca	Astúries	AST	1900	1910	1916	1920	1924	1930	1	1939	1945	1	1955	1960	4	
1768 Lubia	Sòria	CLL	1900	1910	1916	1920	1924	1930	1936	1939	1945	1	1955	1960	1965	
1769 Lubrín	Almeria	AND	1900	1910	1916	1920	1924	1930	1	1	1	7	3	5	12	
1770 Lucainena de las Torres	Almeria	AND	1900	1910	1916	1920	1924	1930	3	4	7	6	3	3	4	
1771 Lúcar	Almeria	AND	1900	1910	1916	1920	1924	1930	1936	1939	1945	2	2	2	2	
1772 Lucena	Còrdova	AND	1900	1910	1916	1920	1924	1930	1936	1939	1945	1	1955	1960	3	
1773 Lucillo	Lleó	CLL	1900	1910	1916	1920	1924	1930	1936	1939	1945	1950	1955	1960	1	
1774 Luesia	Saragossa	ARA	1900	1910	1916	1920	1924	1930	1936	1939	1	1950	1955	1960	1965	
1775 Lugán	Lleó	CLL	1900	1910	1916	1920	1924	1930	1936	1939	1	1950	1955	1960	1965	
1776 Lugo	Lugo	GAL	1900	1910	1916	1	1	2	2	4	2	1	2	1	2	
1777 Lugros	Granada	AND	1900	1910	1916	1920	1924	1930	1936	1939	1945	1950	11	7	36	
1778 Lumpiaque	Saragossa	ARA	1900	1910	1916	1920	1924	1930	1936	1939	1945	1950	1955	1	1	
1779 Luna	Saragossa	ARA	1900	1910	1916	1920	1924	1930	1936	1939	1	1950	1955	1960	1	
1780 Lupinén	Osca	ARA	1900	1910	1916	1920	1924	1930	1936	1939	1	1950	1955	1	1	
1781 Lupión	Jaén	AND	1900	1910	1916	1920	1924	1930	1936	1939	1945	1950	1955	1960	2	
1782 Luque	Còrdova	AND	1900	1910	1916	1920	1924	1930	1936	1939	1945	1950	1955	1960	1	
1783 Macael	Almeria	AND	1900	1910	1916	1920	1924	1930	1936	1939	1945	1950	1955	1	2	
1784 Maçanet de la Selva	Selva	CAT	1900	1910	1916	1920	1	1	1	1	3	1	2	2	1	
1785 Machacón	Salamanca	CLL	1900	1910	1916	1920	1924	1930	1936	2	1945	1950	1955	1960	1965	
1786 Madrid	Madrid	MAD	1900	1910	1	3	10	16	23	32	31	39	35	44	88	
1787 Madridanos	Zamora	CLL	1900	1910	1	1920	1924	1930	1936	1939	1945	1950	1955	1960	1965	
1788 Madrیدهjos	Toledo	CLM	1900	1910	1916	1920	1924	1	1936	1939	1945	1950	2	2	4	
1789 Madrigalejo	Càceres	EXT	1900	1910	1916	1920	1924	1930	1936	1939	1945	1950	1955	1960	1	
1790 Madrigueras	Albacete	CLM	1900	1910	1916	1920	1924	1930	1936	1939	1945	1	1	1	2	
1791 Maella	Saragossa	ARA	1900	1910	1916	1920	1924	1930	1936	1939	1945	1950	1955	4	4	

Padrons municipals d'habitants

	Municipis d'origen	Província/Comarca C.A.	Padrons municipals d'habitants													
			1900	1910	1916	1920	1924	1930	1936	1939	1945	1950	1955	1960	1965	
1792	Magallón	Saragossa	ARA	1900	1910	1916	1920	1924	1930	4	5	5	4	6	6	8
1793	Magán	Toledo	CLM	1900	1910	1916	1920	1	1	1	1	1	1	1	1	1
1794	Maguilla	Badajoz	EXT	1900	1910	1916	1920	1924	1930	1936	1939	1945	1950	1955	1	1965
1795	Maià de Montcal	Garrotxa	CAT	1900	1910	1916	1920	1924	1930	1	1	1	1	1	1	1
1796	Maials	Segrià	CAT	1900	1910	1916	1920	1924	1930	1936	1	1945	1950	1955	1960	1965
1797	Maicas	Terol	ARA	1900	1910	1916	1920	1924	1	1936	1939	1945	1950	1955	1960	1965
1798	Mairena	Granada	AND	1900	1910	1916	1920	1924	1930	1936	1939	1945	1950	1	1	1965
1799	Màlaga	Màlaga	AND	1900	1	6	2	1	3	8	6	4	18	19	34	47
1800	Maldà	Urgell	CAT	1900	1910	1916	1920	1924	1930	1936	1939	1945	1950	1955	1960	1
1801	Malgrat de Mar	Maresme	CAT	1900	2	1916	1	1	2	1	2	2	3	1	1	1
1802	Mallén	Saragossa	ARA	1900	1910	1916	1920	1924	1930	1936	1939	1945	1950	3	3	5
1803	Malón	Saragossa	ARA	1900	1910	1916	1920	1924	1930	1936	1939	1945	1950	3	2	3
1804	Malpartida de Cáceres	Cáceres	EXT	1900	1910	1916	1920	1924	1930	1936	1939	1945	1950	1955	1960	7
1805	Malpartida de la Serena	Badajoz	EXT	1900	1910	1916	1920	1924	1930	1936	1939	1945	1950	1955	1960	1
1806	Malpartida de Plasencia	Càceres	EXT	1900	1910	1916	1920	1924	1930	1936	1939	1945	1	1955	1960	2
1807	Malpica	Saragossa	ARA	1900	1910	1916	1920	1924	1930	1936	1939	1945	1	1	1	1
1808	Maluenda	Saragossa	ARA	1900	1910	1916	1920	1924	1930	1936	1939	1	5	5	2	2
1809	Manacor	Mallorca	IBA	1900	1910	1916	1920	1924	1930	1936	1939	1945	2	2	1	1965
1810	Mancha Real	Jaén	AND	1900	1910	1916	1920	1924	1930	1936	1939	1945	1950	1955	1960	5
1811	Mandrones	Saragossa	ARA	1900	1910	1916	1920	1924	1930	1936	1939	1	1950	1955	1960	1965
1812	Manlleu	Osona	CAT	1900	1910	1916	1920	1	1930	1936	1939	8	1	1	4	4
1813	Manresa	Bages	CAT	1900	1910	2	1	1924	2	9	9	7	6	4	9	13
1814	Mansilla de las Mulas	Lleó	CLL	1900	1910	1916	1920	1924	1930	1936	1939	1945	1	1	1960	1
1815	Mansilla Mayor	Lleó	CLL	1900	1910	1916	1920	1924	2	2	2	3	3	3	3	1965
1816	Manzanares	Ciudad Real	CLM	1900	1910	1916	1920	1	1930	1936	1939	1945	1950	1	1	4
1817	Manzanares de Rioja	La Rioja	LAR	1900	1910	1916	1920	1924	1930	1936	1939	1	1950	1955	1960	1965
1818	Manzanera	Terol	ARA	4	1910	1916	1	1	1930	1936	1939	1945	1950	1955	1960	1965
1819	Mañeru	Navarra	NAV	1900	1910	1916	1920	1924	12	9	8	6	5	5	5	4
1820	Maó	Menorca	IBA	1900	1910	1916	1920	1924	1930	6	1	1945	1950	4	4	6
1821	Maranchón	Guadalajara	CLM	1900	1910	1916	1920	1924	1930	4	4	1945	1950	1955	1960	1965
1822	Marañón	Navarra	NAV	1900	1910	1916	1920	1924	1930	1936	1939	1	1950	1955	1960	1965
1823	Marazoleja	Segòvia	CLL	1900	1910	1916	1920	1924	2	1	1	1	1	1	1	1
1824	Marbella	Màlaga	AND	1	1910	1916	1920	1924	1930	11	9	10	9	8	8	7
1825	Marçà	Priorat	CAT	1900	1	1	1	2	3	1	1	1945	1	2	2	1
1826	Marchal	Múrcia	MUR	1900	1910	1916	1920	1924	1930	1	1939	1945	1950	1955	1960	1965
1827	Marchena	Sevilla	AND	1900	1910	1916	1920	1924	1930	1936	1939	1945	1	1955	1960	6
1828	Marcilla	Navarra	NAV	1900	1910	1916	1920	1924	1	3	1	1945	1950	1955	1960	1965
1829	Marcilla de Campos	Palència	CLL	1900	1910	1916	1920	1924	1930	1936	1939	1945	1950	1955	1960	2
1830	Marganell	Bages	CAT	1900	1910	1916	1920	1924	1930	1936	1939	1	1950	1955	1	1
1831	Margora	Conca	CLM	1900	1910	1916	1920	1924	1930	1	1939	1945	1950	1955	1960	1965
1832	Marguenoz	Lugo	GAL	1900	1910	1916	1920	1924	1	1936	1939	1945	1950	1955	1960	1965
1833	María	Almeria	AND	1900	1910	1916	1920	1924	1	1936	1939	1945	1950	5	8	10
1834	Mariana	Conca	CLM	1900	1910	1916	1920	1924	1930	1936	1939	1945	1950	1955	1960	5
1835	Marín	Pontevedra	GAL	1900	1910	1916	1920	1	1930	1936	1939	1945	1950	1955	1960	1965
1836	Marinaleda	Sevilla	AND	1900	1910	1916	1920	1924	1930	1936	1939	1945	1950	1955	1960	1
1837	Markinez	Alaba	PBA	1900	1910	1916	1920	1924	1930	1936	1939	1945	1950	1955	1	1965
1838	Marmellar	Baix Penedès	CAT	1900	1910	1916	1920	1924	1	2	2	2	2	2	2	2
1839	Marmolejo	Jaén	AND	1900	1910	1916	1920	1924	1930	1936	1939	1945	1950	1	1960	4
1840	Marón-Doso	La Corunya	GAL	1900	1910	1916	1920	1924	1930	1936	1939	1945	1950	1955	1960	1
1841	Martín de la Jara	Sevilla	AND	1900	1910	1916	1920	1924	1930	1936	1939	1945	1950	1955	1960	1
1842	Martín Muñoz de la Dehesa	Segòvia	CLL	1900	1910	1916	1920	1924	1930	1936	1939	1945	1950	1955	1	1
1843	Martín Muñoz de las Posadas	Segòvia	CLL	1900	1910	1916	1920	1924	1930	1936	1939	1945	1950	1955	1960	2
1844	Martinet	Cerdanya	CAT	1900	1	1916	1920	1924	1930	1936	1939	1945	1950	1955	1960	1965
1845	Martorell	Baix Llobregat	CAT	2	3	2	2	1	3	4	8	5	4	7	7	9
1846	Martos	Jaén	AND	1900	1910	1916	1920	1924	1930	1936	1939	1945	1950	1	4	5
1847	Mas de Barberans	Montsià	CAT	1900	1910	1916	1920	2	2	2	1	1	1	1	1	1
1848	Mas de la Cabrera	Terol	ARA	1900	1910	1916	1920	1924	1930	1936	1939	1	1	1	1	1
1849	Mascaraque	Toledo	CLM	1900	1910	1916	1920	1924	1930	1	1	1	1950	1955	1960	1965
1850	Masdenverge	Montsià	CAT	1	1	1916	1920	1924	1930	1936	1939	1945	1950	1955	1960	1965
1851	Maslloreç	Baix Penedès	CAT	1900	1910	1916	1920	1924	1	1	1939	1	1	1955	1960	1
1852	Maspujols	Baix Camp	CAT	1900	1910	1916	1920	1924	1930	8	8	6	3	2	2	2
1853	Masquefa	Anoia	CAT	1	1	1916	1920	1924	1930	1	1	1945	1950	1955	1960	1965
1854	Massalavés	València	PVA	1900	1910	1916	1920	1924	1930	1936	1939	1945	1	1	2	2
1855	Massalcoreig	Segrià	CAT	1900	1910	1916	1920	1924	1930	1	1	1	1	1	1	1

Padrons municipals d'habitants

	Municipis d'origen	Província/Comarca C.A.	Padrons municipals d'habitants													
			1900	1910	1916	1920	1924	1930	1936	1939	1945	1950	1955	1960	1965	
1856	Massalió	Terol	ARA	1900	1910	1916	1920	1924	1930	4	3	3	4	3	3	2
1857	Massanassa	València	PVA	1900	1910	1916	1920	1924	1930	1936	1939	1945	1950	1	1	1965
1858	Mata de Alcántara	Càceres	EXT	1900	1910	1916	1920	1924	1930	1936	1939	1	1950	1955	1960	1965
1859	Matadepera	Vallès Occidental	CAT	1900	1	1916	1920	1	1	1936	1	1	1	1	1960	1965
1860	Matalebreras	Sòria	CLL	1900	1910	1916	1920	1924	1930	1936	1939	1945	1950	1955	1	1965
1861	Matallana de Torió	Lleó	CLL	1900	1910	1916	1920	1924	1930	1936	1939	1945	1950	1955	1	3
1862	Matallana de Valmadrigal	Lleó	CLL	1900	1910	1916	1920	1924	1930	1936	1939	1945	1950	1955	1960	1
1863	Matanza de los Oteros	Lleó	CLL	1900	1910	1916	1920	1924	1930	1936	1939	2	1	1955	1960	1965
1864	Matapozuelos	Valladolid	CLL	1900	1910	1916	1920	1924	1930	1936	1939	1	1	1	1960	1965
1865	Mataró	Maresme	CAT	2	2	1916	1	2	1	3	2	5	12	8	11	10
1866	Matarrubia	Guadalajara	CLM	1900	1910	1916	1	1	1	1936	1939	1945	1950	1955	1960	1965
1867	Mayorga	Valladolid	CLL	1900	1910	1916	1920	1924	1930	1936	1939	1945	1	2	1960	1965
1868	Mazarrón	Múrcia	MUR	1900	1910	1916	1	1	7	7	9	7	2	5	6	10
1869	Mazuecos de Valdeginete	Palència	CLL	1900	1910	1916	1920	1924	1930	1936	1939	1945	1	1	1960	1965
1870	Mediana de Aragón	Saragossa	ARA	1900	1910	1916	1920	1924	1930	1	1	1945	1950	1	1	1
1871	Medina de las Torres	Badajoz	EXT	1900	1910	1	1920	1924	1930	1936	1939	1945	1950	1955	1960	1965
1872	Medina de Rioseco	Valladolid	CLL	1	1910	1916	1920	1924	1930	1936	1939	1945	1950	1955	1960	1965
1873	Medina del Campo	Valladolid	CLL	1900	1910	1	1920	1924	1930	1936	1939	1945	1950	4	4	5
1874	Medina Sidonia	Cadis	AND	1900	1	1916	1920	1924	1930	1936	1939	1945	1950	1955	1960	1
1875	Medinaceli	Sòria	CLL	1900	1910	1916	1920	1924	1930	1936	1939	1945	1950	1955	1960	2
1876	Medinyà	Gironès	CAT	1900	1910	1916	1920	1924	1930	1	1939	1945	1950	1955	1960	1965
1877	Mediona	Alt Penedès	CAT	1	1	1	1	1924	1930	1936	1939	1945	1950	1955	1960	1965
1878	Melgar de Abajo	Valladolid	CLL	1900	1910	1916	1920	1924	1930	1936	1939	1945	1950	1955	2	9
1879	Melgar de Arriba	Valladolid	CLL	1900	1910	1916	1920	1924	1	1	1	1	1	2	1	1
1880	Melide	La Corunya	GAL	1900	1910	1916	1920	1924	1930	1936	1939	1945	1950	1955	1	3
1881	Melilla	Melilla	MEL	1900	1910	1916	1	1924	1930	4	5	4	8	10	14	49
1882	Mellid	La Corunya	GAL	1900	1910	1916	1920	1924	1930	1936	1939	1945	1950	1955	3	2
1883	Melque de Cercos	Segòvia	CLL	1900	1910	1916	1920	1924	1930	1936	1939	1945	1950	1955	1960	1
1884	Membrilla	Ciudad Real	CLM	1900	1910	1916	1920	1924	1930	1936	1939	1945	1950	1	1960	1965
1885	Menamejí	Còrdova	AND	1900	1910	1916	1920	1924	1930	1936	1939	1945	1950	1955	1960	1
1886	Menàrguens	Noguera	CAT	1900	1910	1916	1920	1	1	2	2	1	1	3	1	4
1887	Mendaro	Guipúscoa	PBA	1900	1910	1916	1920	1924	1930	1936	1939	1945	1	1955	1960	1965
1888	Mendavia	Navarra	NAV	1900	1910	1916	1920	1924	1930	1936	1939	2	1	1	1	3
1889	Mendigorría	Navarra	NAV	1900	1910	1916	1920	1924	1930	1936	1939	1945	1950	1	1960	1965
1890	Mendióroz	Navarra	NAV	1900	1910	1916	1920	1924	1	1	1	1	1	1	2	2
1891	Méntrida	Toledo	CLM	1900	1910	1916	1920	1924	1930	1936	1939	1945	1	2	1	1
1892	Mequinensa	Saragossa	ARA	1900	1910	1916	1920	1924	1930	1	6	5	4	6	2	1
1893	Meranges	Baixa Cerdanya	CAT	1	1910	1916	1920	1924	1930	1936	1939	1945	1950	1955	1960	1965
1894	Mérida	Badajoz	EXT	1900	1910	1916	1920	1924	1930	1936	1939	1945	1950	1955	1960	1
1895	Merza	Pontevedra	GAL	1900	1910	1916	1920	1924	1930	1936	1939	1945	1950	1955	1	1965
1896	Mesía	La Corunya	GAL	1900	1910	1916	1920	1924	1930	1936	1939	1945	1950	1955	1960	6
1897	Mezquiritz	Navarra	NAV	1900	1910	1916	1920	1924	1930	1936	1939	1945	1950	1955	1	1
1898	Mezquita de Loscos	Terol	ARA	1900	1910	1916	1920	1924	1930	1936	1939	1945	1950	1955	1960	1
1899	Miñajadas	Càceres	EXT	1900	1910	1916	1920	1924	1930	1936	1939	1945	1950	1955	1960	1
1900	Mieres	Astúries	AST	1900	1910	1916	1920	1924	1930	1936	1939	1945	1950	1955	1960	8
1901	Miguel Ibáñez	Segòvia	CLL	1900	1910	1916	1920	1924	1	2	1	1	1	1	1	1
1902	Mijancas	Alaba	PBA	1900	1910	1916	1920	1924	1	1	1	1	1	1	1960	1965
1903	Mijas	Màlaga	AND	1900	1910	1916	1920	1924	1930	1936	1939	1945	1950	1955	3	1965
1904	Milagro	Navarra	NAV	1900	1910	1916	1920	2	2	1	1	6	3	3	5	3
1905	Millamundiano	La Rioja	LAR	1900	1910	1916	1920	1924	1930	1936	1939	1	1950	1955	1960	1965
1906	Minas	Terol	ARA	1900	1910	1916	1920	1924	1930	1936	1939	1945	1	1955	1960	1965
1907	Minas de Riotinto	Huelva	AND	1900	1910	1916	1920	1924	6	5	5	14	31	33	41	62
1908	Minateda	Albacete	CLM	1900	1910	1916	1920	1924	1930	1936	2	2	2	2	2	2
1909	Mira	Conca	CLM	1900	1910	1916	1920	1924	1930	1936	1939	1945	1950	1	1	2
1910	Míralcamp	Pla d'Urgell	CAT	1900	1910	1916	1920	1924	1930	1936	1939	1945	1950	1	1960	1965
1911	Miranda de Arga	Navarra	NAV	1900	1910	1916	1920	1924	3	5	5	13	8	5	9	9
1912	Miranda de Ebro	Burgos	CLL	1900	1910	1916	1	1	1930	1936	1939	1	1	3	2	2
1913	Miranda del Castañar	Salamanca	CLL	1900	1910	1916	1920	1924	1930	1936	1939	1945	1950	1955	3	9
1914	Miravet	Ribera d'Ebre	CAT	1	1	1	1	1	1	3	1	2	5	4	3	3
1915	Mislata	València	PVA	1900	1910	1916	1920	1924	1930	1936	1939	1945	1950	1955	2	2
1916	Modoñedo	Lugo	GAL	1900	1910	1916	1920	1924	1930	1936	1	1945	1950	1955	1960	1965
1917	Mogón	Jaén	AND	1900	1910	1916	1920	1924	1930	1936	1939	1945	1950	1	1960	1965
1918	Moguer	Huelva	AND	1900	1910	1916	1920	1924	1930	1936	1939	1945	1950	1955	1960	1
1919	Mohedas de la Jara	Toledo	CLM	1900	1910	1916	1920	1924	1930	1936	1939	1945	1950	1955	1960	1

Padrons municipals d'habitants

	Municipis d'origen	Província/Comarca C.A.	Padrons municipals d'habitants													
			1900	1910	1916	1920	1924	1930	1936	1939	1945	1950	1955	1960	1965	
1920	Moià	Moianès	CAT	1900	1910	1916	1920	1924	1930	1936	1939	1945	2	2	2	2
1921	Moixent	València	PVA	1900	1	8	8	6	8	8	8	6	6	5	6	6
1922	Mojácar	Almeria	AND	1900	1910	1916	1920	1924	1	2	4	1945	2	1955	1	8
1923	Mojados	Valladolid	CLL	1900	1910	1916	1920	1924	1930	1936	1939	1945	1	1955	1	1
1924	Molina de Aragón	Guadalajara	CLM	1900	1910	1916	1920	1924	1930	1936	1939	1945	1950	1955	1	1
1925	Molina de Segura	Múrcia	MUR	1900	1	1916	1920	1924	1930	2	2	4	5	12	14	17
1926	Molinicos	Albacete	CLM	1900	1910	1916	1920	1924	1930	1936	1939	1945	1950	1	1960	1965
1927	Molinos	Terol	ARA	1900	1910	1916	1920	1	1	1	1	3	4	4	5	5
1928	Molins de Rei	Baix Llobregat	CAT	2	1	1	2	1924	1	3	4	1	1	1	2	3
1929	Mollerussa	Pla d'Urgell	CAT	1900	1910	1916	2	5	11	10	10	11	8	9	7	6
1930	Mollet del Vallès	Vallès Oriental	CAT	1900	1910	2	2	2	1	1	1	1	1	1	4	4
1931	Molló	Ripollès	CAT	1900	1910	1916	1	1924	1	1936	1	1	1	1	1960	1965
1932	Monachil	Granada	AND	1900	1910	1916	1920	1924	1930	1936	1939	1945	1950	1955	1960	5
1933	Moncada	València	PVA	1900	1910	1916	1920	1924	1930	1936	1	1945	1950	1955	1960	1965
1934	Moncalián	Cantàbria	CAN	1900	1910	1916	1920	1924	1930	1936	1939	1945	2	1	1	2
1935	Mondújar	Granada	AND	1900	1910	1916	1920	1924	1930	1936	1939	1945	1950	1955	1960	1
1936	Mondurque	Còrdova	AND	1900	1910	1916	1920	1924	1930	1936	1939	1945	1950	1955	1960	1
1937	Monesma	Osca	ARA	1900	1910	1916	1920	1924	1930	1	1939	1	1	1	1	1
1938	Monesterio	Badajoz	EXT	1900	1910	1916	1920	1924	1930	1936	1939	1945	1950	1955	1960	9
1939	Moneva	Saragossa	ARA	1900	1910	1916	1920	1924	1930	1936	1939	1945	1950	1955	1	1965
1940	Monfort	València	PVA	1900	2	1916	1920	1924	1930	1936	1939	1945	1950	1955	1960	1965
1941	Monforte de Moyuela	Terol	ARA	1900	1910	1916	1920	2	1	1936	1939	1945	1950	1955	1960	1965
1942	Monistrol de Calders	Moianès	CAT	1900	1910	1916	1920	1924	1930	1936	1939	2	4	3	3	4
1943	Monistrol de Montserrat	Bages	CAT	1900	1	1916	1920	1924	2	5	4	6	6	6	4	3
1944	Monleón	Salamanca	CLL	1900	1910	1916	1920	1924	1930	1936	1939	1945	1950	1955	1960	1
1945	Monòver	Alacant	PVA	1900	1910	1916	1920	1924	2	1	3	3	2	1	1	1965
1946	Monreal de Ariza	Saragossa	ARA	1900	1910	1916	1920	1924	1930	1	2	1	4	4	6	5
1947	Monreal-Elo	Navarra	NAV	1900	1910	1916	1920	1924	1930	1936	1939	1945	1950	1955	1	1
1948	Montagut i Oix	Garrotxa	CAT	1900	1910	1916	1	1	1930	1936	1939	1945	1	1	1	1
1949	Montalbán	Terol	ARA	1900	1910	1916	1920	1924	5	5	3	1	6	5	5	5
1950	Montalbanejo	Conca	CLM	1900	1	2	2	1924	1930	1936	1939	1945	1950	1955	1960	1965
1951	Montalbo	Conca	CLM	1900	1910	1916	1920	1924	1930	1936	1939	1945	1950	1955	14	98
1952	Montánchez	Càceres	EXT	1900	1910	1916	1920	1924	1930	1936	1	1945	1950	1955	1960	1
1953	Montanejos	Castelló	PVA	1900	1910	1916	1920	1	1930	1936	2	2	2	2	2	2
1954	Montanuy	Osca	ARA	1900	1910	1916	1920	1924	1930	1936	1	1945	1950	1955	1960	1965
1955	Montañana	Saragossa	ARA	1900	1910	1916	1920	1924	1	1936	1939	1945	1950	1955	1960	1965
1956	Montardit de Dalt	Pallars Sobirà	CAT	1900	1910	1916	1920	1924	1930	1936	1939	1945	1950	1955	1960	1
1957	Montaverner	València	PVA	1900	1910	1	1	1	1	1936	1939	1945	1950	1955	1960	1965
1958	Montblanc	Conca de Barberà	CAT	1900	1910	1	1	2	1	2	4	7	4	4	4	4
1959	Montbrió del Camp	Baix Camp	CAT	1900	1910	1916	1920	1924	1930	1936	1939	1945	1950	1955	2	2
1960	Montcada i Reixac	Vallès Occidental	CAT	1900	1910	1916	1920	1924	1	3	7	7	5	5	4	4
1961	Montcortès	Pallars Sobirà	CAT	1900	1910	1916	1920	1924	1930	1936	1939	1945	1950	1955	1960	5
1962	Monteagudo de las Vicarías	Sòria	CLL	1900	1910	1916	1920	1924	1930	1936	1939	1945	1950	1955	1	1
1963	Montecubeiro	Lugo	GAL	1900	1910	1916	1920	1924	1930	1936	1939	1945	1950	1	1960	1965
1964	Montedeviano	Ourense	GAL	1900	1910	1916	1920	1924	1930	1936	1939	1945	1	1	1960	1965
1965	Montefrío	Granada	AND	1900	1910	1916	1920	1924	1930	1936	1939	1945	7	12	4	5
1966	Montejaque	Màlaga	AND	1900	1910	1916	1920	1924	1930	1936	1939	1945	1950	1955	1960	7
1967	Montejo	Salamanca	CLL	1900	1910	1916	1920	1924	1	1936	1	1945	1950	1955	1960	1
1968	Montellano	Biscaia	PBA	1900	1910	1916	1920	1924	1930	1	1	1	1	1	1	1
1969	Montellano	Sevilla	AND	1900	1910	1916	1920	1924	1930	1936	1939	1945	1950	1955	1960	7
1970	Montemayor del Río	Salamanca	CLL	1900	1910	1916	1920	1924	1930	1	1939	1	4	2	2	3
1971	Montemolín	Badajoz	EXT	1900	1910	1916	1920	1924	1930	1936	1939	1945	1950	1955	9	25
1972	Montenegro de Cameros	Sòria	CLL	1900	1910	1916	1920	1924	1930	1936	1939	1	1950	1955	1960	1965
1973	Montesa	València	PVA	1900	1910	1916	1920	1924	1930	1936	1939	1	1	1	1	1
1974	Montesquiu	Osona	CAT	1900	1910	1916	1920	1924	1930	1936	1939	1	1950	1955	1960	1965
1975	Montferri	Alt Camp	CAT	1900	1910	1916	1	1924	1930	1936	1	1	1	1	1	2
1976	Montgai	Noguera	CAT	1900	1910	1916	1920	1924	1	2	2	2	2	3	3	3
1977	Montgat	Maresme	CAT	1900	1910	1916	1920	1924	1930	1936	2	1	1950	1955	1960	1965
1978	Montiel	Ciudad Real	CLM	1900	1910	1916	1920	1924	1930	1936	1939	1945	1950	1955	1	3
1979	Montijo	Badajoz	EXT	1900	1910	1916	1920	1924	1930	1936	1939	1945	1	1955	1960	8
1980	Montilla	Còrdova	AND	1900	1910	1916	1920	1924	1930	1936	1939	1945	1950	1955	1	15
1981	Montizón	Jaén	AND	1900	1910	1916	1920	1924	1930	1936	1939	1945	1950	3	4	3
1982	Montmany	Vallès Oriental	CAT	1900	1910	1916	1920	1924	1930	1936	1939	1945	1	1955	1960	1965
1983	Montmeló	Vallès Oriental	CAT	1900	1910	1916	1920	1924	1930	1936	1939	1945	1950	1	1	1

Padrons municipals d'habitants

	Municipis d'origen	Província/Comarca C.A.	Padrons municipals d'habitants													
			1900	1910	1916	1920	1924	1930	1936	1939	1945	1950	1955	1960	1965	
1984	Montmesa	Osca	ARA	1900	1910	1916	1920	1924	1930	1936	1939	1945	1950	1955	1	1
1985	Montoria	Alaba	PBA	1900	1910	1916	1920	1924	1930	1936	1939	1	1	1	1	1
1986	Montorio	Burgos	CLL	1900	1910	1916	1920	1924	1930	1936	1939	1945	1950	1955	1960	1
1987	Montornés del Vallès	Vallès Oriental	CAT	1	1910	1916	1920	1924	1930	1	1939	1	1950	1955	1960	1
1988	Montoro	Còrdova	AND	1900	1910	1916	1920	1924	1	1	2	1	2	4	5	26
1989	Montpalau	Segarra	CAT	1	1910	1916	1920	1924	1930	1936	1939	1945	1950	1955	1960	1965
1990	Mont-ral	Alt Camp	CAT	1900	1	2	2	3	6	5	4	4	3	4	3	3
1991	Mont-ras	Baix Empordà	CAT	1900	1910	1916	1920	1924	1	4	7	3	3	3	3	3
1992	Mont-roig del Camp	Baix Camp	CAT	1900	1910	1916	1920	1924	1930	7	4	4	2	1	1	1
1993	Montseny	Vallès Oriental	CAT	1900	1910	1916	1920	1924	1930	1936	1939	1945	1950	1955	3	2
1994	Montsó	Osca	ARA	1900	1910	1916	1920	1924	1	1936	1939	1945	1950	1955	1960	1
1995	Montuenga de Soria	Sòria	CLL	1900	1910	1916	1920	1924	1930	1	1	1945	1950	1955	1960	1965
1996	Mora	Toledo	CLM	1900	1910	1916	1920	1924	1930	1936	1939	1	1	1	1	2
1997	Móra de Rubiols	Terol	ARA	1900	1910	1916	2	1	1	1	1	1	1950	1	1960	1965
1998	Móra d'Ebre	Ribera d'Ebre	CAT	4	4	2	2	2	3	6	2	2	2	1	1	1
1999	Morade	Lugo	GAL	1900	1910	1916	1920	1924	1930	1936	1939	1945	1	1	1	1
2000	Moral de Calatrava	Ciudad Real	CLM	1900	1910	1916	1920	1924	1930	1936	1939	1945	4	3	6	8
2001	Moraleja	Càceres	EXT	1900	1910	1916	1920	1924	1930	1936	1939	1945	1950	1955	1960	2
2002	Moraña	Pontevedra	GAL	1900	1910	1916	1920	1924	1930	1936	1939	1945	1950	1955	1960	2
2003	Moratalla	Múrcia	MUR	1900	1910	1916	1920	1924	1930	1936	1939	1945	1950	2	2	2
2004	Moreda	Granada	AND	1900	1910	1916	1920	1924	1930	1936	1939	3	3	3	3	3
2005	Moreda de Aller	Astúries	AST	1900	1910	1916	1920	1924	1930	1936	1939	1945	1	1	1	1
2006	Morella	Castelló	PVA	1900	2	1916	1920	1	1930	7	9	7	6	4	4	4
2007	Morentín	Navarra	NAV	1900	1910	1916	1920	1924	1	1	1	1945	1950	1955	1960	1965
2008	Moriles	Còrdova	AND	1900	1910	1916	1920	1924	1930	1936	1939	1945	1950	1955	6	14
2009	Morilla	Osca	ARA	1900	1910	1916	1920	1924	1930	1	1	1	1	1955	1960	1
2010	Morille	Salamanca	CLL	1900	1910	1916	1	1	1	1	1	1	1	1	1	1
2011	Morón de Almazán	Sòria	CLL	1900	1910	1916	1920	1924	1930	1936	1939	1	1950	1955	1960	1965
2012	Morón de la Frontera	Sevilla	AND	1900	1910	1916	1920	1924	1930	1936	1939	1945	1950	1	1960	3
2013	Morrano	Osca	ARA	1900	1910	1916	1920	1924	1	1	1	1	1	1	2	5
2014	Mosquerola	Terol	ARA	1900	1910	1916	1920	2	1930	1	1	1	1	1	2	1
2015	Mota del Marqués	Valladolid	CLL	1900	1910	1916	1920	1924	1930	1936	1939	1945	1950	1955	1	1965
2016	Motril	Granada	AND	1900	1910	1916	1920	1924	1930	2	1939	1	2	4	4	5
2017	Mozota	Saragossa	ARA	1900	1910	1916	1920	1924	1930	1936	1939	1	1950	1955	1960	1965
2018	Muelas de los Caballeros	Zamora	CLL	1900	1910	1916	1920	1924	1930	1936	1939	1945	1950	1955	1960	1
2019	Muelas del Pan	Zamora	CLL	1900	1	1916	1920	1924	2	1936	1939	1945	1950	1955	1960	1965
2020	Mués	Navarra	NAV	1900	1910	1916	1920	1924	1	1	1939	1945	1950	1955	1960	1965
2021	Mugaza	Badajoz	EXT	1900	1910	1916	1	1924	1930	1936	1939	1945	1950	1955	1960	1965
2022	Mula	Múrcia	MUR	1900	1910	1916	1920	1	1	3	1	1	2	1	1	3
2023	Munégreba	Saragossa	ARA	1900	1910	1916	1920	1924	1930	1936	1939	1945	1950	3	1960	1965
2024	Muniesa	Terol	ARA	1900	1910	1916	1920	1924	1930	1936	1939	1945	1950	1955	1	1
2025	Munilla	La Rioja	LAR	1900	1910	1916	2	2	2	2	2	2	2	2	2	2
2026	Murchante	Navarra	NAV	1900	1910	1916	1920	1924	1930	1936	1939	1	2	2	1	1
2027	Múrcia	Múrcia	MUR	1900	1910	1916	1920	1	4	6	7	5	9	6	5	13
2028	Murias	Lugo	GAL	1900	1910	1916	1920	1924	1930	1	1	1	1	1	1	1
2029	Murias de Paredes	Lleó	CLL	1900	1910	1916	1920	1924	1930	2	1	3	1950	1955	1960	1965
2030	Muriedas	Cantàbria	CAN	1900	1910	1916	1920	1924	1930	1936	1939	1945	1	1	1	1
2031	Murillo de Río Leza	La Rioja	LAR	1900	1910	1916	1920	1924	1930	1936	1939	1	1	1955	1	1
2032	Murillo el Fruto	Navarra	NAV	1900	1910	1916	1920	1924	4	5	4	4	4	3	2	1
2033	Murla	Alacant	PVA	1900	1910	1916	1920	1924	1930	1	2	2	2	3	3	2
2034	Muro d'Alcoi	Alacant	PVA	1900	1910	1916	1920	1924	1930	1	1939	1945	1950	1955	1960	1965
2035	Muros	La Corunya	GAL	1900	1910	1916	1920	1924	1930	1936	1939	1945	1950	1955	1	1
2036	Mutilva Alta	Navarra	NAV	1900	1910	1916	1920	1924	1930	1936	1939	1945	1950	1955	1	1
2037	Nacimiento	Almeria	AND	3	2	2	2	2	2	3	5	4	3	2	3	2
2038	Najurieta	Navarra	NAV	1900	1910	1916	1920	1924	1930	1936	1939	1945	1950	1955	1	1
2039	Nalec	Urgell	CAT	1900	1910	1916	1920	1924	1930	1936	1939	1945	1950	1955	5	4
2040	Nava de Roa	Burgos	CLL	1900	1910	1916	1920	1924	1930	1936	1939	1945	1950	1955	1960	1
2041	Navacerrada	Ciudad Real	CLM	1900	1910	1916	1920	1924	1930	1936	1939	1945	1950	1955	1960	1
2042	Navahondilla	Avila	CLL	1900	1910	1916	1920	1924	1930	1936	1939	1945	1950	1955	2	2
2043	Navajún	La Rioja	LAR	1900	1910	1916	1920	1924	1930	1936	1939	1945	1950	1955	1	1965
2044	Navaleno	Sòria	CLL	1900	1910	1916	1920	1924	1930	1936	1939	1945	1	1	1960	1965
2045	Navalmanzano	Segòvia	CLL	1900	1910	1916	1920	1924	1930	1936	1939	1945	1950	1955	4	1965
2046	Navalmoral de la Mata	Càceres	EXT	1900	1910	1916	1920	1924	1930	1936	1939	1945	1950	1955	1960	1
2047	Navalsaz	La Rioja	LAR	1900	1910	1916	1920	1924	1930	1936	1939	1	1950	1955	1960	1965

Padrons municipals d'habitants

	Municipis d'origen	Província/Comarca C.A.	Padrons municipals d'habitants													
			1900	1910	1916	1920	1924	1930	1936	1939	1945	1950	1955	1960	1965	
2048	Navarcles	Bages	CAT	1900	1910	1916	1920	1924	1930	2	2	2	1	1	1	1
2049	Navarrés	València	PVA	1900	1910	1916	1920	1924	1930	3	3	3	3	4	3	2
2050	Navarrete	Alaba	PBA	1900	1910	1916	1920	1924	1930	1936	1939	1	1950	1955	1960	1965
2051	Navàs	Bages	CAT	1900	1910	1916	1	1924	1930	1936	1939	1945	1950	1955	1960	2
2052	Navas de San Juan	Jaén	AND	1900	1910	1916	1920	1924	1930	1	1	1945	1	1	2	4
2053	Navas del Madroño	Càceres	EXT	1900	1910	1916	1920	1924	1930	1936	1939	1945	1950	1955	1	21
2054	Navas del Marquès	Àvila	CLL	1900	1910	1916	1920	1924	1930	1936	1939	1945	1	1955	1960	1965
2055	Navascués	Navarra	NAV	1900	1910	1916	1920	1924	1	1	1	1	1	1	1	2
2056	Navasfrías	Salamanca	CLL	1900	1910	1916	1920	1924	1930	1936	1939	1	1	1	1	1
2057	Navatalgordo	Àvila	CLL	1900	1910	1916	1920	1924	1930	1936	1939	1945	1950	1955	1960	3
2058	Navea	Ourense	GAL	1900	1910	1916	1920	1924	1930	1936	1939	1945	1950	1	1	1
2059	Navia de Suarna	Lugo	GAL	1900	1910	1916	1920	1924	1930	1936	1939	1945	1950	1955	3	4
2060	Nebreda	Burgos	CLL	1900	1910	1916	1920	1924	1930	1936	1939	1945	1950	1955	2	1965
2061	Nechite	Granada	AND	2	1	1916	1920	1924	1930	1936	1939	1945	1950	1955	1960	2
2062	Nera	Conca	CLM	1900	1910	1916	1920	1924	1930	1936	1939	1945	1	1955	1960	1965
2063	Nerja	Màlaga	AND	1900	1910	1916	1	1924	1930	1936	1	1945	1950	1955	1	3
2064	Nerpio	Albacete	CLM	1900	1910	1916	1920	1924	4	6	4	7	8	13	13	11
2065	Nerva	Huelva	AND	1900	1910	1916	1920	1924	1	1	1	3	2	2	5	24
2066	Nigüelas	Granada	AND	1900	1910	1916	1920	1924	1930	1936	1939	1945	1950	1955	1960	5
2067	Níjar	Almeria	AND	1900	1910	1916	1	2	1	1936	4	3	3	2	3	12
2068	Noceda del Bierzo	Lleó	CLL	1900	1910	1916	1920	1924	1930	1936	1939	1945	1950	1955	1	2
2069	Nocellas	Oscà	ARA	1900	1910	1916	1920	1924	1930	1936	1	1	1	1	1	1
2070	Nogales	Lleó	CLL	1900	1910	1916	1920	1924	1	1936	1939	1945	1950	1955	1960	1965
2071	Nogales de Pisuerga	Palència	CLL	1900	1910	1916	1920	1924	1930	1936	1939	1945	1950	1955	1960	3
2072	Nogueira de Ramuín	Ourense	GAL	1900	1910	1916	1920	1924	1930	1936	1	2	2	1955	3	3
2073	Noguera de Albarracín	Terol	ARA	1900	1910	1916	1920	1924	1930	1	1	1945	1950	1955	1960	1965
2074	Noia	La Corunya	GAL	1900	1910	1916	1920	1924	1930	1	1	1	1	1	1	1
2075	Nombela	Toledo	CLM	1900	1910	1916	1920	1924	1930	1936	6	1945	1950	1955	1960	1965
2076	Nonasp	Saragossa	ARA	1900	1910	1916	1920	5	18	19	24	22	24	21	22	18
2077	Noreña	Astúries	AST	1900	1910	1916	1920	1924	1930	1	1939	1945	1950	1955	1960	1965
2078	Noriega	Astúries	AST	1900	1910	1916	1920	1924	1930	1936	1939	1945	1950	1	1	1
2079	Notari	Ourense	GAL	1900	1910	1916	1920	1924	1930	1936	1939	1945	1950	1955	1	1965
2080	Novalés	Cantàbria	CAN	1900	1910	1916	1920	1924	1930	1936	1939	1945	1950	1955	1	1
2081	Novelda	Alacant	PVA	1900	1910	1916	1920	1924	1930	1936	1939	1945	1950	1955	1	1
2082	Novelda de Guadiana	Badajoz	EXT	1900	1910	1916	1920	1924	1930	1936	1939	1945	1950	1955	1960	1
2083	Nuévalos	Saragossa	ARA	1	1910	1916	1920	1924	1930	1936	1939	1945	1950	1955	1960	1965
2084	Nules	Castelló	PVA	1900	1910	1916	1920	1924	1930	2	1939	1945	1950	1955	1960	1
2085	Nulles	Alt Camp	CAT	4	4	4	3	6	7	5	6	4	3	3	4	4
2086	Obanos	Navarra	NAV	1900	1910	1916	1920	1924	3	1	1	1945	1950	1955	1960	1965
2087	O Ezaro	La Corunya	GAL	1900	1910	1916	1920	1924	1930	1936	1939	1945	1950	1955	1960	1
2088	Obre	La Corunya	GAL	1900	1910	1916	1920	1	1930	1936	1939	1945	1950	1955	1960	1965
2089	Obregón	Cantàbria	CAN	1900	1910	1916	1920	1924	1930	1936	1939	1945	1950	1	1960	1965
2090	Ocentejo	Guadalajara	CLM	1900	1910	1916	1920	1924	1930	1936	1939	1945	1	1	1	1965
2091	Ochagavia	Navarra	NAV	1900	1910	1916	1920	1	1930	1936	1939	1945	1950	1955	1960	1965
2092	Oco	Navarra	NAV	1900	1910	1916	1920	1924	1930	1936	1939	1945	1950	1	1960	1965
2093	Odena	Anoia	CAT	1900	1	1	1920	1924	1930	1936	1939	1945	1950	1955	1	1
2094	Odón	Terol	ARA	1900	1910	1916	1920	1924	1930	1936	1939	1945	1950	1	1960	1965
2095	Ogassa	Ripollès	CAT	1900	1910	1916	1920	1924	1930	1936	1939	1945	1950	1955	1960	1
2096	Ohanes	Almeria	AND	1900	1910	1916	1920	1924	1930	1	1939	1945	1950	1955	1960	1965
2097	Ojos Negros	Terol	ARA	1900	1910	1916	1920	1924	1930	1936	1	1	1	1	2	1
2098	Olague	Navarra	NAV	1900	1910	1916	1	1	1930	1936	1939	1945	1950	1955	1960	1965
2099	Olatz-Subitza	Navarra	NAV	1900	1910	1916	1920	1924	1930	1936	1	1945	1950	1955	1960	1965
2100	Olave	Navarra	NAV	1900	1910	1916	1920	1924	1930	1	1	1	1	1955	1960	1965
2101	Olba	Terol	ARA	1900	1910	1916	1920	1924	1930	1936	1939	1945	1950	1955	1960	1
2102	Olcitas	Saragossa	ARA	1900	1910	1916	1920	1924	1930	1936	1939	1	1950	1955	1960	1965
2103	Olesa de Bonesvalls	Alt Penedès	CAT	1	1	1	1	1	1	1	1	1945	1950	1955	1960	1965
2104	Olesa de Montserrat	Baix Llobregat	CAT	1900	1910	1916	2	2	1	6	7	6	6	6	6	7
2105	Oliana	Alt Urgell	CAT	1900	1	1916	1920	1924	1930	1936	1939	1945	1950	1955	1960	1965
2106	Oliete	Terol	ARA	1900	1910	1916	1920	1924	2	1936	1939	1945	1950	1955	1960	1965
2107	Olite	Navarra	NAV	1900	1910	1	1920	1924	1930	1936	1939	2	1950	1955	1960	1965
2108	Oliva	València	PVA	1900	1910	1916	1920	1	1930	1936	2	2	1	1	1960	1965
2109	Oliva de Mérida	Badajoz	EXT	1900	1910	1916	1	1924	1930	1936	1939	1945	1950	1955	1960	5
2110	Olivares de Júcar	Conca	CLM	1900	1910	1916	1920	1924	1930	1936	1939	1945	1950	1955	1	1
2111	Olivenza	Badajoz	EXT	1900	1910	1	1920	1924	1930	1936	1939	1945	1950	1955	1960	10

Padrons municipals d'habitants

Municipis d'origen	Província/Comarca C.A.	Padrons municipals d'habitants													
		1900	1910	1916	1920	1924	1930	1936	1939	1945	1950	1955	1960	1965	
2112 Ollauri	La Rioja	LAR	1900	1910	1916	1920	1924	1930	1936	1939	1	1950	1955	1960	1965
2113 Olloniego	Astúries	AST	1900	1910	1916	1920	1924	1930	1936	1939	1945	1	1	1	1
2114 Olmedo	Valladolid	CLL	1900	1910	1916	1920	1924	1930	1936	1939	1945	4	1	3	1
2115 Olot	Garrotxa	CAT	1900	1	1916	1	3	4	4	6	5	4	3	3	2
2116 Olula del Río	Almeria	AND	1900	1910	1916	1920	1924	1930	1936	1939	1945	1950	1955	2	1965
2117 Olvera	Cadís	AND	1900	1910	1916	1920	1924	1930	1936	1939	1945	1	1955	1960	1965
2118 Olvés	Saragossa	ARA	1900	1910	1916	1920	1924	1930	1936	1939	1945	1950	1955	1960	1
2119 Onda	Castelló	PVA	1900	1910	1916	1920	1924	1	1	2	3	3	3	3	3
2120 Ontinyena	Osca	ARA	1900	1910	1916	1920	1924	1930	1936	1939	1	1950	1955	1960	1965
2121 Ontinyent	València	PVA	1900	1910	1916	1920	1924	1	3	3	2	2	2	2	2
2122 Orce	Granada	AND	1900	1910	1916	1920	1924	1930	1936	1939	1945	1950	1	1	12
2123 Orcera	Jaén	AND	1900	1910	1916	1920	1924	1930	1936	1939	1945	1950	1	1	1
2124 Ordevila	Lugo	GAL	1900	1910	1916	1920	1924	1930	1936	1939	1945	1950	1	1	1
2125 Orduña	Biscaia	PBA	1900	1910	1916	1920	1924	1	1	1939	1945	1950	1955	1960	1965
2126 Organyà	Alt Urgell	CAT	1900	1	1916	1920	1924	1930	1	3	1	1950	1955	1960	1965
2127 Orgaz	Toledo	CLM	1900	1910	1916	1920	1924	1930	1936	1939	1945	1950	1955	3	1
2128 Orgiva	Granada	AND	1900	1910	1916	1920	1924	1930	1936	1939	1945	1950	1955	9	19
2129 Oria	Almeria	AND	1900	1910	1916	1920	1924	1930	1	1939	1945	1	1955	1	1965
2130 Oriskain	Navarra	NAV	1900	1910	1916	1920	1924	1930	1936	1939	1945	1950	1955	8	4
2131 Orio	Guipúscoa	PBA	1900	1910	1916	2	1924	1930	1936	1939	1945	1	1955	1960	1965
2132 Oriola	Alacant	PVA	1900	1910	1916	1920	1	1930	3	1	1	1950	2	5	6
2133 Orotz-Betelu	Navarra	NAV	1900	1910	1916	1920	1924	1	1	1	1	2	1	1	1
2134 Orrios	Terol	ARA	1	1	1	1	1	1	1	1	1945	1950	1955	1960	1965
2135 Ortells	Castelló	PVA	1900	1910	1916	1920	1924	1	1936	1939	1945	1950	1955	1960	1965
2136 Ortuella	Biscaia	PBA	1900	1910	1916	1920	1924	1930	1936	1939	1	2	2	1	1
2137 Orusco de Tajuña	Madrid	MAD	1900	1910	1916	1920	1924	1930	1936	1939	1	1950	1955	1960	1965
2138 Os de Balaguer	Noguera	CAT	1900	1	1916	1920	1924	1930	1936	1939	2	1950	1955	1960	2
2139 Osca	Osca	ARA	1900	1910	1916	1	1924	2	4	7	8	4	5	5	18
2140 Oscáriz	Navarra	NAV	1900	1910	1916	1920	1924	1930	1936	1939	1	1950	1955	1960	1965
2141 Ossó de Sió	Urgell	CAT	1900	1910	1916	1920	1924	1	1	1	1	1	1	1	1
2142 Ostiz	Navarra	NAV	1900	1910	1916	1920	1924	1	3	2	2	2	2	2	2
2143 Osuna	Sevilla	AND	1900	1910	1916	1920	1924	1930	1936	1939	1945	1950	4	1960	2
2144 Otazu	Navarra	NAV	1900	1910	1916	1920	1924	1930	1936	1939	1945	1950	1955	1	1
2145 Oteiza	Navarra	NAV	1900	1910	1916	1920	1924	1930	1936	1939	1945	1950	1	1	2
2146 Otero de Bodas	Zamora	CLL	1900	1910	1916	1920	1924	1930	1936	1939	1945	1950	1955	5	5
2147 Otívar	Granada	AND	1900	1910	1916	1920	1924	1930	1936	1	1	1	6	5	3
2148 Otones	Segòvia	CLL	1900	1910	1916	1920	1924	1930	1	1939	1945	1950	1955	1960	1965
2149 Ourense	Ourense	GAL	1900	1910	1916	1920	1924	1930	1	1939	1945	2	2	2	1965
2150 Ouselle	Lugo	GAL	1900	1910	1916	1920	1924	1930	2	1	1	1	1	1	1
2151 Oviedo	Astúries	AST	1	1910	1	1920	1	1	1	1939	1	4	1	2	2
2152 P.N. de Mar	València	PVA	1900	1910	1916	1920	1924	1	1936	1939	1945	1950	1955	1960	1965
2153 Pacios	Lugo	GAL	1900	1910	1916	1920	1924	1930	1936	1939	1	1950	1955	1960	1965
2154 Pacs del Penedès	Alt Penedès	CAT	1900	1910	1916	1920	1924	1930	1936	1939	1945	1	1	1	1
2155 Padilla de Duero	Valladolid	CLL	1900	1910	1916	1920	1924	1930	1936	1939	1945	1950	1955	1960	1
2156 Padrón	La Corunya	GAL	1900	1910	1916	1920	1924	1930	1936	1939	1945	1950	1	2	1
2157 Padul	Granada	AND	1900	1910	1916	1920	1924	1930	1936	1939	1945	1950	1955	9	4
2158 Paiporta	València	PVA	1900	1910	1916	1920	1924	1930	1936	2	1945	1950	1955	1960	1965
2159 Palafrugell	Baix Empordà	CAT	1900	1910	1916	1920	2	4	4	4	5	6	6	3	3
2160 Palamós	Baix Empordà	CAT	1900	1910	1916	1920	1924	1	1	2	2	1	1	4	1
2161 Palancas	Badajoz	EXT	1900	1910	1916	1920	1924	1930	1936	1939	1945	1950	1955	1	1965
2162 Palas de Rei	Lugo	GAL	1900	1910	1916	1920	1924	1930	1	1939	1945	1950	1955	1960	2
2163 Palau de Santa Eulàlia	Alt Empordà	CAT	1900	1910	1916	1920	1924	1	1	1	1	1	1	1	1
2164 Palau-sacosta	Gironès	CAT	1900	1910	1916	1920	1	1930	1936	1939	1945	1950	1955	1960	1965
2165 Palau-solità i Plegamans	Vallès Occidental	CAT	1900	1910	1916	1920	1924	1930	1936	1939	1	1	1	2	1
2166 Palazuelo de Vedija	Valladolid	CLL	1900	1910	1916	1920	1924	1930	1	1	1	1	1955	1960	1965
2167 Palència	Palència	CLL	1900	1910	1916	1920	1924	1	1	1	2	1	1955	1960	4
2168 Palenciana	Còrdova	AND	1900	1910	1916	1920	1924	1930	1936	1939	1945	1950	1955	1960	10
2169 Palenzuela	Palència	CLL	1900	1910	1916	1920	1924	1	1936	1	1	1950	1955	1960	1965
2170 Pallaruelo de Monegros	Osca	ARA	1900	1910	1916	1920	1924	1930	1936	1939	1945	1950	1955	1960	1
2171 Pallejà	Baix Llobregat	CAT	2	1910	1916	1920	1924	1930	1936	1	1	1950	1955	1	1
2172 Palma	Mallorca	IBA	1900	1	1	1	1	3	4	8	3	8	7	5	4
2173 Palma del Río	Còrdova	AND	1900	1910	1916	1920	1924	1930	1936	1939	1945	1950	1	4	7
2174 Palo	Osca	ARA	1900	1910	1916	1	1924	1930	1936	1939	1945	1950	1955	1960	1965
2175 Palomares del Campo	Conca	CLM	1900	1910	1916	1920	1924	1930	1936	1939	1945	1950	1955	1960	1

Padrons municipals d'habitants

	Municipis d'origen	Província/Comarca C.A.	Padrons municipals d'habitants													
			1900	1910	1916	1920	1924	1930	1936	1939	1945	1950	1955	1960	1965	
2176	Palos de la Frontera	Huelva	AND	1900	1910	1916	1920	1924	1930	1936	1939	1945	1950	1955	1960	1965
2177	Pals	Baix Empordà	CAT	1900	1910	1916	1920	1924	1930	1936	1	1945	1950	1955	1	1
2178	Pampliega	Burgos	CLL	1900	1910	1916	1920	1924	1930	1936	1939	1945	1950	1955	1960	1965
2179	Pamplona	Navarra	NAV	1900	1910	1916	1920	5	11	13	12	15	8	10	30	25
2180	Pancorbo	Burgos	CLL	1900	1910	1916	1920	1924	1	1936	1	1945	1950	1955	1960	1965
2181	Panticosa	Osca	ARA	1900	1910	1916	1920	1924	1930	1936	1939	1945	1950	1	1960	1965
2182	Paracuellos	Conca	CLM	1900	1910	1916	1920	1924	1930	1936	1939	1945	2	4	7	20
2183	Paracuellos de Jiloca	Saragossa	ARA	1900	1910	1916	1920	1924	1930	1936	1939	1	1	1	1960	1965
2184	Parada de Arriba	Salamanca	CLL	1900	1910	1916	2	3	3	3	3	2	2	1	1	1
2185	Parada de Soto	Lleó	CLL	1900	1910	1916	1920	1924	1930	1936	1939	1945	1950	1955	1960	1965
2186	Paradas	Sevilla	AND	1900	1910	1916	1920	1924	1930	1936	1939	3	1950	1955	1	1965
2187	Paradela	Lugo	GAL	1900	1910	1916	1920	1924	1930	1	1	1945	1950	1955	1960	1965
2188	Parajas	Astúries	AST	1900	1910	1916	1920	1924	1930	1936	1939	1	1950	1955	1	2
2189	Páramo del Sil	Lleó	CLL	1900	1910	1916	1920	1924	1930	1936	1939	1945	1950	1955	1960	1965
2190	Paredes de Escalona	Toledo	CLM	1900	1910	1916	1920	1924	1930	1936	1939	1945	1950	1	1	1
2191	Pareja	Guadalajara	CLM	1900	1910	1916	1920	1924	1930	1936	1939	3	1950	1955	1960	1965
2192	Parets del Vallès	Vallès Oriental	CAT	1900	1910	1916	1920	1	2	1	1	1945	1950	1955	1	1
2193	Parlavà	Baix Empordà	CAT	1900	1910	1916	1920	1	1930	1936	1939	1945	1950	1955	1960	1965
2194	Pasaia	Guipúscoa	PBA	1	1910	1916	1920	1	2	2	2	2	2	1	1960	1965
2195	Pasajes	Astúries	AST	1900	1910	1916	1920	1924	1930	1936	1939	1945	1	1	1	1965
2196	Pastrana	Guadalajara	CLM	1900	1910	1916	1920	1924	1930	1936	1939	1945	1950	1	1	1
2197	Pastriz	Saragossa	ARA	1900	1910	1916	1920	1924	1930	7	8	2	4	1	1	2
2198	Paterna	València	PVA	1900	1910	1916	1920	1924	1930	1936	1	1945	1950	1955	1960	1965
2199	Paterna del Campo	Huelva	AND	1900	1910	1916	1920	1924	1930	1936	1939	1945	1950	1955	1	1
2200	Paterna del Madera	Albacete	CLM	1900	1910	1916	1920	1924	1930	1936	1939	1945	1950	1955	1960	1965
2201	Paüls	Baix Ebre	CAT	1900	1910	1916	1920	1924	1930	1	1939	1945	1950	1955	3	4
2202	Pavies	Castelló	PVA	1900	1	1	1	1	1930	1936	1939	1945	1950	1955	1960	1965
2203	Pazos	Pontevedra	GAL	1900	1910	1916	1920	1924	1930	1936	1939	1945	1950	1955	1	1965
2204	Peal de Becerro	Jaén	AND	1900	1910	1916	1920	1924	1930	1936	1939	1945	1950	1	1960	1965
2205	Pechina	Almeria	AND	1900	1910	1916	1920	1924	77	85	73	108	106	127	139	157
2206	Pedernales	Conca	CLM	1900	1910	1916	1920	1924	1930	1936	1939	1	1950	1955	1960	1965
2207	Pedrafita do Cebreiro	Lugo	GAL	1900	1910	1916	1920	1924	1930	1936	1	2	4	3	4	7
2208	Pedralba de la Pradería	Zamora	CLL	1900	1910	1916	1920	1924	1930	1936	1939	1945	1950	1955	1960	1965
2209	Pedreira	Lugo	GAL	1900	1910	1916	1920	1924	1930	1	2	2	2	3	3	3
2210	Pedrera	Sevilla	AND	1900	1910	1916	1920	1924	1930	1936	1939	1945	1950	1955	1960	1965
2211	Pedrero	Lugo	GAL	1900	1910	1916	1920	1924	1930	1936	1939	1945	1	1955	1960	1965
2212	Pedro Abad	Còrdova	AND	1900	1910	1916	1920	1924	1930	1936	1939	1945	35	80	88	193
2213	Pedrola	Saragossa	ARA	1900	1910	1916	1920	1924	1930	1936	1939	1	1950	1955	1960	1965
2214	Pedrosa de Duero	Burgos	CLL	1900	1910	1916	1920	1924	1930	3	2	2	4	4	5	6
2215	Pedrosillo	Salamanca	CLL	1900	1910	1916	1920	1924	2	1936	1939	1945	1950	1955	1960	1965
2216	Pedrosillo de los Aires	Salamanca	CLL	1900	1910	1916	1920	1924	1930	1936	1939	1	1	1	1	1
2217	Pedroso de la Carballeda	Zamora	CLL	1900	1910	1	1920	1924	1930	1936	1939	1945	1950	1955	1960	1965
2218	Pegalajar	Jaén	AND	1900	1910	1916	1920	1924	1930	1936	1939	1	1	1	1	1
2219	Pego	Alacant	PVA	1900	1	1916	1920	1924	1	1	1	1	1950	1955	1	1965
2220	Pelahustán	Toledo	CLM	1900	1910	1916	1920	1924	1930	1936	1	1945	1950	1955	1960	1965
2221	Pelegrina	Guadalajara	CLM	1900	1910	1916	1	1	10	13	12	7	8	9	12	17
2222	Pella	Mallorca	IBA	1900	1	1916	1920	1924	1930	1936	1939	1945	1950	1955	1960	1965
2223	Penàliga	Alacant	PVA	1900	1910	1916	1920	1924	1930	1936	1939	1945	4	1955	1960	1965
2224	Pena-roja de Tastavins	Terol	ARA	1900	1910	1916	1920	1924	1930	1936	1	1945	1950	1955	1960	1965
2225	Penciro	Lugo	GAL	1900	1910	1916	1920	1924	1930	1936	1	1945	1950	1955	1960	1965
2226	Peníscola	Castelló	PVA	1900	1910	1916	2	3	4	23	11	19	20	23	24	26
2227	Penyalba	Osca	ARA	1900	1910	1916	1920	1924	1930	1936	1939	1945	1950	1955	1960	1965
2228	Peñacastillo	Cantàbria	CAN	1900	1910	1916	1920	1924	1930	1936	1939	1945	1950	2	1	1
2229	Peñafiel	Valladolid	CLL	1900	1910	1916	1920	1924	1930	1936	2	3	3	3	3	9
2230	Peñaflor	Sevilla	AND	1900	1910	1916	1920	1924	1930	1936	1939	1945	1950	1955	1960	1965
2231	Peñalsordo	Badajoz	EXT	1900	1910	1916	1920	1924	1930	1936	1939	1945	1950	1955	1960	1965
2232	Peñaranda de Duero	Burgos	CLL	1900	1910	1916	1920	1924	1930	1936	1939	1945	1950	1955	2	2
2233	Peñarroya-Pueblonuevo	Còrdova	AND	1900	1910	1916	1920	1924	1930	1936	3	1	1	7	14	32
2234	Peñas de San Pedro	Albacete	CLM	1900	1910	1916	1920	1924	1930	1936	1939	1945	1950	1955	1960	1965
2235	Peñaurende	Zamora	CLL	1900	1910	1916	1920	1924	1930	1	1939	1945	1950	1955	1960	1965
2236	Perafita	Osona	CAT	1900	1910	1	1920	1924	1930	1936	1939	1945	1950	1955	1960	1965
2237	Perafort	Tarragonès	CAT	1900	1910	1916	1920	1924	1930	1936	1939	1945	1950	1955	1960	1965
2238	Peralada	Alt Empordà	CAT	1900	1	1916	1920	1924	1930	1936	1939	1	1	1	1	2
2239	Peralbà	Noguera	CAT	1900	1910	1916	1920	1924	1930	1	1939	1945	1950	1955	1960	1965

Padrons municipals d'habitants

	Municipis d'origen	Província/Comarca C.A.	Padrons municipals d'habitants													
			1900	1910	1916	1920	1924	1930	1936	1939	1945	1950	1955	1960	1965	
2240	Peraleda de la Mata	Càceres	EXT	1900	1910	1916	1920	1924	1930	1936	1939	1945	1950	1955	1960	2
2241	Peraleda de la Sal	Càceres	EXT	1900	1910	1916	1920	1924	1930	1936	1939	1	1950	1955	1960	1965
2242	Peraleda del Zaucejo	Badajoz	EXT	1900	1910	1916	1920	1924	1930	1936	1939	1945	1950	1955	1960	1
2243	Peralejos de las Truchas	Guadalajara	CLM	1900	1910	1916	1920	1924	1930	1936	1939	1945	1950	1	1960	1965
2244	Peralta	Navarra	NAV	1900	1910	1916	1920	1924	1930	1936	1939	1	1950	1	1960	1
2245	Peralta de la Sal	Osca	ARA	1900	1910	1916	1920	1924	1930	1936	1939	1	1	1955	1960	1
2246	Peranzanes	Lleó	CLL	1900	1910	1916	1920	1924	1930	1936	1939	1945	1950	1955	1960	1
2247	Percidiña	La Corunya	GAL	1900	1910	1916	1920	1924	1930	1936	1939	1945	1950	1955	1960	1
2248	Periana	Màlaga	AND	1900	1910	1916	1920	1924	1930	1936	1939	1945	1950	1955	1	10
2249	Peroblasco	La Rioja	LAR	1900	1910	1916	1920	1	1	1	1	1945	1950	1955	1960	1965
2250	Perves	Alta Ribagorça	CAT	1900	1910	1916	1920	1924	1930	1936	1	1945	1950	1955	1960	1965
2251	Pesquera	Lleó	CLL	1900	1910	1916	1920	1924	1930	1936	1939	1945	1950	1955	1960	1
2252	Pesquera de Duero	Valladolid	CLL	1900	1910	1916	1920	1924	1930	1936	1939	1945	1950	1955	1960	1
2253	Picamoixons	Alt Camp	CAT	1900	1910	1916	1920	1924	1930	1936	1	1	1950	1955	1960	1965
2254	Picassent	València	PVA	1900	1910	1	1920	1924	1	3	3	3	3	2	4	3
2255	Picena	Granada	AND	1900	1910	1916	1920	1924	1930	1936	1939	1945	1950	1	1	1
2256	Piedrafita	Ourense	GAL	1900	1910	1916	1920	1924	1930	2	1939	1945	1950	1955	1960	1965
2257	Piedrafita do Cebreiro	Lugo	GAL	1900	1910	1916	1920	1924	1930	1	1939	1945	1950	1955	1960	1965
2258	Piedrahita	Àvila	CLL	1900	1910	1916	1920	1924	1930	1936	1939	1945	1	1955	1960	1965
2259	Piera	Anoia	CAT	2	3	2	2	2	2	4	3	6	4	2	4	4
2260	Pilares	Càceres	EXT	1900	1910	1916	1920	1924	1	1936	1939	1945	1950	1955	1960	1965
2261	Pina de Ebro	Saragossa	ARA	1900	1910	1	1920	1924	2	2	2	2	2	1	1	2
2262	Pinarejo	Conca	CLM	1900	1	1	1	1924	1930	1936	1939	1945	1950	1955	1960	1965
2263	Pinatar	Múrcia	MUR	1900	1910	1916	1920	1	1930	1936	1939	1945	1950	1955	1960	1965
2264	Pinillo de Toro	Zamora	CLL	1900	1910	1916	1920	1924	1930	1936	1939	1945	1950	1955	1	4
2265	Pinol	Lugo	GAL	1900	1910	1916	1920	1924	1930	1936	1939	1	1	1955	1	1
2266	Pinos del Valle	Granada	AND	1900	1910	1916	1920	1924	1930	1936	1939	1945	1950	3	3	3
2267	Pinos Genil	Granada	AND	1900	1910	1916	1920	1924	1930	1936	1939	1945	1950	1955	1	1965
2268	Pinos Puente	Granada	AND	1900	1910	1916	1920	1924	1930	1936	1939	1945	1950	1955	1960	11
2269	Piña de Campos	Palència	CLL	1900	1910	1916	1920	1924	1930	1936	1939	1	1950	1955	1960	1965
2270	Piñar	Granada	AND	1900	1910	1916	1920	1924	1930	1936	1939	1945	1950	1955	4	1965
2271	Piñel de Arriba	Valladolid	CLL	1900	1910	1916	1920	1924	1930	1936	1939	1945	1950	1	4	9
2272	Pipaón	Alaba	PBA	1900	1910	1916	1920	1924	1930	1936	1939	1	1	1	1	1
2273	Piquerías	Guadalajara	CLM	1900	1910	1916	1920	1	1930	1936	1939	1945	1950	1955	1960	1965
2274	Pira	Conca de Barberà	CAT	1900	1910	1916	1920	1924	1	1936	1939	1945	1950	1955	1960	1965
2275	Plan	Osca	ARA	1900	1910	1916	1920	1924	2	1936	2	2	2	1	1	2
2276	Planoles	Ripollès	CAT	1900	1	1916	1920	1924	1930	1936	1	1945	1950	1955	1960	1
2277	Plasencia	Càceres	EXT	1900	1910	1916	1920	1924	1930	1936	1939	1945	1	3	1	1
2278	Plasencia de Jalón	Saragossa	ARA	1900	1910	1916	1920	1924	1930	2	1	3	2	2	2	2
2279	Plasenzuela	Càceres	EXT	1900	1910	1916	1920	1924	1930	1936	1939	1945	1950	1955	1960	1
2280	Pleriz	Ourense	GAL	1900	1910	1916	1920	1924	1930	1936	1939	1	1950	1955	1960	1965
2281	Pliego	Múrcia	MUR	1900	1910	1916	1920	1924	1	1	2	1	1	1	2	2
2282	Población de Arriba	Cantàbria	CAN	1900	1910	1916	1920	1924	1930	1936	1939	1945	1950	1955	1960	4
2283	Población de Cerrato	Palència	CLL	1900	1910	1916	1920	1924	1930	1936	1939	1945	1950	1955	1960	1
2284	Poble Nou	València	PVA	1900	1910	1916	1920	1924	1	1936	1939	1945	1950	1955	1960	1965
2285	Poboleda	Priorat	CAT	1900	1910	1916	1920	1924	1930	1	1	1945	1950	1955	1	1965
2286	Pola de Laviana	Astúries	AST	1900	1910	1916	1920	1924	1930	1936	1939	1945	1950	1955	1960	1
2287	Pola de Lena	Astúries	AST	1900	1910	1916	1920	1924	1930	1936	1939	1945	1950	1	1960	1965
2288	Pola de Siero	Astúries	AST	1900	1910	1916	1920	1924	1930	1936	1939	1945	1950	1955	1960	2
2289	Poleniño	Osca	ARA	1900	1910	1916	1920	1924	1930	1	1	1	1	1	1	1
2290	Polícar	Granada	AND	1900	1910	1916	1920	1924	1930	1936	1939	1945	1950	1955	1960	2
2291	Pollença	Mallorca	IBA	1900	1910	1916	1	1924	1	1	1	1	1	1	1	1
2292	Polopos	Granada	AND	1900	1910	1916	1920	1924	2	6	7	10	23	48	56	76
2293	Pomar	Osca	ARA	1900	1910	1	1920	1924	1930	1936	1939	1945	1950	1955	1960	1965
2294	Ponferrada	Lleó	CLL	1900	1910	1916	1920	1924	1930	1936	1939	1945	1950	1955	1	8
2295	Ponga	Astúries	AST	1900	1910	1916	1920	1924	1930	1936	1939	1945	1	1955	1960	1965
2296	Pont de Molins	Alt Empordà	CAT	1900	1910	1916	7	6	1930	1936	1939	1945	1950	1955	1960	1965
2297	Pont de Montanyana	Osca	ARA	1900	1910	1916	1920	1924	1930	1936	1939	1945	1950	1955	1960	1
2298	Ponteareas	Pontevedra	GAL	1900	1910	1916	1920	1924	1930	1936	1939	1945	1950	1955	1	3
2299	Pontecesures	Pontevedra	GAL	1900	1910	1916	1920	1924	1930	1936	1939	1945	1950	1955	1	1
2300	Pontevedra	Pontevedra	GAL	1900	1910	1916	1920	1924	1930	1936	1939	1	1950	1955	1960	1965
2301	Pontones	Jaén	AND	1900	1910	1916	1920	1924	1930	1936	1939	1945	1950	4	4	5
2302	Ponts	Noguera	CAT	3	1910	1916	1	1	2	1	1	1	1	1	1960	1965
2303	Porcuna	Jaén	AND	1900	1910	1916	1920	1924	1930	1	1	1	1	2	4	6

Padrons municipals d'habitants

Municipis d'origen	Província/Comarca C.A.	Padrons municipals d'habitants														
		1900	1910	1916	1920	1924	1930	1936	1939	1945	1950	1955	1960	1965		
2304	Porquera de Butrón	Burgos	CLL	1900	1910	1916	1920	1924	1930	1936	1939	1945	1950	1955	1960	3
2305	Porriño	Pontevedra	GAL	1900	1910	1916	1920	1924	1930	1936	1939	1945	1950	1955	1960	2
2306	Portalrubio de Guadamejud	Conca	CLM	1900	1910	1916	1920	1924	1930	1936	1939	1945	1950	1955	1	1
2307	Portbou	Alt Empordà	CAT	1900	1910	1916	1920	1924	1930	3	2	1	1	1	1	1
2308	Portell de Morella	Castelló	PVA	1900	1910	1916	1920	1924	1930	1936	1939	1	1950	1955	1960	1965
2309	Portellada	Terol	ARA	1900	1910	1916	1920	1924	1930	1	1939	1945	1950	1955	1960	1965
2310	Portezuelo	Càceres	EXT	1900	1910	1916	1920	1924	1930	1936	1939	1945	1950	1955	1960	2
2311	Portmán	Múrcia	MUR	1900	1910	1916	1920	1	1	1936	1939	1945	1950	1955	1960	1965
2312	Porto	Zamora	CLL	1900	1910	1916	1920	1924	1930	1936	1939	1945	1950	1955	1960	3
2313	Portocelo	Lugo	GAL	1900	1910	1916	1920	1924	1	1936	1	1	1	1	1	1
2314	Portomarín	Lugo	GAL	1900	1910	1916	1920	1924	1930	1	2	3	1950	1955	1960	1965
2315	Portugalete	Biscaia	PBA	1900	1910	1916	1920	1924	1930	1936	1	1945	1	4	1	2
2316	Posadas	Còrdova	AND	1900	1910	1916	1920	1924	1930	1936	1939	1945	1950	1955	1960	3
2317	Potries	València	PVA	1900	1910	1916	1920	1924	4	3	3	3	3	5	4	3
2318	Poveda de la Obispalía	Conca	CLM	1900	1910	1916	1920	1924	1930	1936	1939	1945	1950	1955	1960	6
2319	Poveda de la Sierra	Guadalajara	CLM	1900	1910	1916	1920	1924	1930	1936	1939	1945	1950	1955	2	3
2320	Pozaldez	Valladolid	CLL	1900	1910	1916	1920	1924	1930	1936	1939	1945	1950	1955	1	2
2321	Pozán de Vero	Osca	ARA	1900	1910	1916	1920	1924	1930	1936	1939	1945	1950	1955	1960	1
2322	Pozo Alcón	Jaén	AND	1900	1910	1916	1920	1924	5	4	3	3	2	3	17	3
2323	Pozo Cañada	Albacete	CLM	1900	1910	1916	1920	1924	1930	1	1939	1945	1950	1955	1960	1965
2324	Pozoantiguo	Zamora	CLL	1900	1910	1916	1920	1924	1930	1936	1939	1945	1950	1955	1960	2
2325	Pozoblanco	Còrdova	AND	1900	1910	1916	1920	1924	1930	1936	1939	1945	1950	5	7	12
2326	Pozorrubio de Santiago	Conca	CLM	1900	1910	1916	1920	1924	1930	1936	1939	1945	1	1955	1960	1965
2327	Pozuelo	Albacete	CLM	1900	1910	1916	1920	1924	1930	1936	1939	1945	1950	1955	1960	1
2328	Prádanos de Ojeda	Palència	CLL	1900	1910	1916	1920	1	1	1	1	1945	1950	1955	1960	1965
2329	Pradejón	La Rioja	LAR	1900	1910	1916	1920	1	1	1	1	3	2	2	1	1
2330	Pradell de la Teixeta	Priorat	CAT	2	1	1	2	2	2	2	3	2	1950	1955	1960	1965
2331	Prades	Baix Camp	CAT	1900	1910	1916	3	3	3	3	4	1	1	1	1	1965
2332	Pradilla	Guadalajara	CLM	1900	1910	1916	1920	1924	1930	1936	1939	1	1950	1955	1960	1965
2333	Prado	Ourense	GAL	1900	1910	1916	1920	1924	1930	1936	1939	1945	1950	1955	1	3
2334	Prado del Rey	Cadís	AND	1900	1910	1916	1920	1924	1930	1	1939	1945	1950	1955	1960	1
2335	Pradolungo	Burgos	CLL	1900	1910	1916	1920	1924	1930	1936	1	1945	1950	1955	1960	1965
2336	Prat de Comte	Terra Alta	CAT	1900	1910	1916	1920	1924	1	1	1	1	1	1	1	1965
2337	Pratdip	Baix Camp	CAT	1900	1910	9	3	7	7	8	8	10	9	8	6	6
2338	Prats de Lluçanès	Osona	CAT	1	1	1	1	1	3	3	3	2	1	1955	1960	1965
2339	Preixana	Urgell	CAT	1900	1910	1916	1	1	1	1	1	1	1	1	1	1
2340	Preixens	Noguera	CAT	1900	1910	1916	1920	1924	1930	1936	1	1945	1950	1955	1960	1965
2341	Premià de Dalt	Maresme	CAT	1900	1910	1916	1920	1924	1930	1	2	3	2	1	1	1965
2342	Priego	Conca	CLM	1900	1910	1916	1920	1924	1930	1	1	1945	3	3	4	8
2343	Priego de Córdoba	Còrdova	AND	1900	1910	1916	1920	1924	1930	1936	1939	1945	1950	1955	1	3
2344	Prullans	Baixa Cerdanya	CAT	1900	1910	1916	1920	1924	1930	1936	1	1945	1950	1955	1960	1965
2345	Puçol	València	PVA	1900	1910	1916	1920	1924	1930	1936	1939	1	1950	1955	1	1
2346	Puebla de Alcocer	Badajoz	EXT	1900	1910	1916	1920	1924	1930	1936	1939	1	2	1	1	2
2347	Puebla de Almenara	Conca	CLM	1900	1910	1916	1920	1924	1930	1936	1939	1945	1950	1955	1960	1
2348	Puebla de Don Fadrique	Granada	AND	1900	1910	1916	1920	1924	1930	1	1939	1945	4	6	6	6
2349	Puebla de Don Rodrigo	Ciudad Real	CLM	1900	1910	1916	1920	1924	1930	1936	1939	1945	1950	1	1	1
2350	Puebla de la Reina	Badajoz	EXT	1900	1910	1916	1920	1924	1930	1936	1939	1945	1950	1955	1960	1
2351	Puebla de Obando	Badajoz	EXT	1900	1910	1916	1920	1924	1930	1936	1939	1945	1950	1955	1960	1
2352	Puebla de Sanabria	Zamora	CLL	1900	1910	1916	1920	1924	1930	1936	1939	1945	1	4	4	35
2353	Puebla de Soto	Múrcia	MUR	1900	1910	1916	1920	1924	1930	1936	1939	1945	1950	1955	2	1965
2354	Puebla del Maestre	Badajoz	EXT	1900	1910	1916	1920	1924	1930	1936	1939	1945	1950	1	1	1
2355	Puebla del Río	Sevilla	AND	1900	1910	1916	1920	1924	1930	1936	1939	1945	1950	1955	1	2
2356	Puebla del Salvador	Conca	CLM	1900	1910	1916	1920	1924	1	1	1	1945	1950	1955	1960	1965
2357	Puente de Génave	Jaén	AND	1900	1910	1916	1920	1924	1930	1936	1939	1945	1950	1	1	2
2358	Puente de Vallecas	Madrid	MAD	1900	1910	1916	1920	1924	1930	1936	1939	1945	1950	1955	1960	1
2359	Puente Genil	Còrdova	AND	1900	1910	1916	1920	1924	1930	1936	1939	1945	1	1	2	13
2360	Puentecastro	Astúries	AST	1900	1910	1916	1920	1924	1930	1936	1939	1945	1950	1955	1960	1
2361	Puentedey	Burgos	CLL	1900	1910	1916	1920	1924	1930	1936	1939	1	1950	1955	1960	1965
2362	Puentenansa	Cantàbria	CAN	1900	1910	1916	1920	1924	1930	1936	1939	1945	1950	1	1	1965
2363	Puentes de García Rodríguez	La Corunya	GAL	1900	1910	1916	1920	1924	1930	1936	1939	1945	1950	1955	1960	3
2364	Puerto de Lou	La Corunya	GAL	1900	1910	1916	1920	1924	1930	1936	1939	1945	1950	1955	1960	1
2365	Puerto de Mazarrón	Múrcia	MUR	1900	1	1916	1920	3	11	9	9	9	9	9	8	8
2366	Puerto de Santa Cruz	Càceres	EXT	1900	1910	1916	1920	1924	1930	1936	1939	1945	1950	1955	1960	1
2367	Puerto de Santa María	Cadís	AND	1900	1910	1916	1920	1924	1930	2	1	1945	1950	1955	1960	1965

Padrons municipals d'habitants

	Municipis d'origen	Província/Comarca C.A.	Padrons municipals d'habitants													
			1900	1910	1916	1920	1924	1930	1936	1939	1945	1950	1955	1960	1965	
2368	Puerto Lumbreras	Múrcia	MUR	1900	1910	1916	1920	1924	1930	3	1939	1945	1950	2	7	11
2369	Puerto Real	Cadix	AND	1	1910	1916	1920	1	1930	1936	1939	1945	1950	1955	1960	1965
2370	Puertollano	Ciudad Real	CLM	1900	1910	1916	1920	1924	1930	1936	1939	1	1	1955	1	11
2371	Pueyo de Jaca	Osca	ARA	1900	1910	1916	1920	1924	1930	1936	1939	1945	1	1955	1960	1965
2372	Puig	València	PVA	1900	1910	1916	1920	1924	1930	3	1939	1945	1950	1955	1960	1965
2373	Puigcerçós	Pallars Jussà	CAT	1900	1910	1916	1920	1924	5	1936	1939	1	1	1	1	2
2374	Puigcerdà	Baixa Cerdanya	CAT	1900	1910	1916	2	2	2	2	2	2	2	2	3	3
2375	Puigdàlber	Alt Penedès	CAT	1900	1910	1916	1920	1924	1930	1	1939	3	2	4	4	4
2376	Puiggrós	Garrigues	CAT	1900	1910	1916	1920	1	1	2	1	1945	1950	1955	1960	1965
2377	Puig-reig	Berguedà	CAT	1900	1910	1916	1920	1924	3	2	2	4	2	1955	3	3
2378	Puigverd de Lleida	Segrià	CAT	1	1	1916	1	1	1930	1936	1	1	1	1	1	1
2379	Puisano	Lugo	GAL	1900	1910	1916	1920	1924	1930	1936	1939	1945	1	1955	1960	1965
2380	Pujals dels Pagesos	Pla de l'Estany	CAT	1900	1910	1916	1	1	1	1	1	1945	1950	1955	1960	1965
2381	Pulianas	Granada	AND	1900	1910	1916	1920	1924	1930	1936	1939	1945	1950	1955	1960	1
2382	Pulpí	Almeria	AND	1900	1910	1916	1920	1924	1930	1936	1939	1945	1950	1	1	1965
2383	Pumarín	Lugo	GAL	1900	1910	1916	1	1	1	2	2	2	2	1	1	1
2384	Purchena	Almeria	AND	1900	1910	1916	1920	1924	1930	1936	1939	1945	2	1955	1960	2
2385	Purchil	Granada	AND	1900	1910	1916	1920	1924	1930	1936	1939	1945	1	1955	1960	1965
2386	Purullena	Granada	AND	1900	1910	1916	1920	1924	1930	1936	1939	1945	1950	3	1	9
2387	Quart de Poblet	València	PVA	1900	1910	1916	1920	1924	1930	1936	1939	1945	1950	1955	1	1965
2388	Quatretonda	València	PVA	1900	1910	1916	1920	1924	1930	1936	1939	1945	1950	1	1	3
2389	Quel	La Rioja	LAR	1900	1910	1916	1920	1924	1930	1	1939	2	1950	1955	1960	1965
2390	Quemada	Burgos	CLL	1900	1910	1916	1920	1924	1	1	1	1	1	1	1	1
2391	Quesada	Jaén	AND	1900	1910	1916	1920	1924	1930	1936	1939	1945	1950	1955	1	1
2392	Quicena	Osca	ARA	1900	1910	1916	1920	1924	1	1	2	2	2	2	2	2
2393	Quintana de la Serena	Badajoz	EXT	1900	1910	1916	1920	1924	1930	1936	1939	1945	1950	2	1960	1
2394	Quintana de Valdivielso	Burgos	CLL	1900	1910	1916	1920	1924	1930	1936	1939	1945	1950	1955	1960	1
2395	Quintana del Castillo	Lleó	CLL	1900	1910	1916	1920	1924	1930	1936	1939	1945	1950	3	4	3
2396	Quintana del Monte	Burgos	CLL	1900	1910	1916	1920	1924	1930	1936	1939	1	1950	1955	1960	1965
2397	Quintana Redonda	Sòria	CLL	1900	1910	1916	1920	1924	1	1936	1939	1945	1	1	1	1
2398	Quintanar de la Orden	Toledo	CLM	1900	1910	1916	1920	1924	1930	1936	1939	1945	1950	1955	1960	3
2399	Quintanar del Rey	Conca	CLM	1900	1910	1916	1920	1924	1930	3	3	1945	1950	1955	1960	1965
2400	Quintanilla de Tres Barrios	Sòria	CLL	1900	1910	1916	1920	1924	1930	5	4	4	4	3	3	4
2401	Quintanillabón	Burgos	CLL	1900	1910	1916	1920	1924	1930	1936	1939	1945	1950	1	1960	1965
2402	Quinto	Saragossa	ARA	1900	1910	1916	1920	1924	4	2	8	4	3	3	3	4
2403	Quiñuelas de Vidriales	Zamora	CLL	1900	1910	1916	1920	1924	1930	1936	1939	1945	1	1955	1960	1965
2404	Quiroga	Lugo	GAL	1900	1910	1916	1920	1924	1930	1936	1939	1945	1	1	1	1965
2405	Rábade	Lugo	GAL	1900	1910	1916	1920	1924	1930	1936	1939	1945	1950	1955	1	1
2406	Rabanera	La Rioja	LAR	1900	1910	1916	1920	1924	1930	1936	1939	1	1950	1955	1960	1965
2407	Rabanillo	Zamora	CLL	1900	1910	1916	1920	1924	1930	1936	1939	1945	1950	1955	1960	2
2408	Rabós	Alt Empordà	CAT	1900	1910	1916	1920	1924	1930	1936	1939	1945	1950	1	1960	1965
2409	Radiquero	Osca	ARA	1900	1910	1916	1920	1924	1930	1	1939	1945	1950	1955	1960	1965
2410	Raïmat	Segrià	CAT	1900	1910	1916	1920	1924	1	1	1	5	5	5	5	5
2411	Rajadell	Bages	CAT	1900	1910	1916	1920	1924	1930	1936	1939	1945	1950	1955	1960	1
2412	Rasquera	Ribera d'Ebre	CAT	1900	1910	1916	1920	1924	17	21	21	18	18	22	19	23
2413	Redovà	Alacant	PVA	1900	1910	1916	1920	1924	1930	1936	1939	1945	1950	1	2	1965
2414	Reinosa	Cantàbria	CAN	2	1910	1916	1920	1924	1930	1936	1	1945	1950	1955	1960	1965
2415	Rejano	Granada	AND	1900	1910	1916	1920	1924	1930	1936	1939	1945	1950	1955	1	1
2416	Rejas de San Esteban	Sòria	CLL	1900	1910	1916	1920	1924	1930	1936	1939	1945	1950	1	1	2
2417	Relleu	Alacant	PVA	1900	1910	1916	1920	1924	1930	1	1	3	1	1955	1960	1965
2418	Renales	Guadalajara	CLM	1900	1910	1916	1920	1924	1930	1936	1939	1945	1	1955	1960	1965
2419	Reocín	Cantàbria	CAN	1900	1910	1916	1920	1924	1930	1936	1939	1	1950	1955	1960	1965
2420	Requena	València	PVA	1900	1910	1	1920	4	1	2	1939	1945	3	1955	1960	1
2421	Resconorio	Cantàbria	CAN	1900	1910	1916	1920	1924	1930	1936	1939	1945	1950	1	1960	1965
2422	Resines	Cantàbria	CAN	1900	1910	1916	1920	1924	1930	1	1939	1945	1950	1955	1960	1965
2423	Restábal	Granada	AND	1900	1910	1916	1920	1924	1930	1936	1939	1945	1950	1	1	1
2424	Retamar	Ciudad Real	CLM	1900	1910	1916	1920	1924	1930	1936	1939	1945	1950	1955	1960	1
2425	Retorta	Lugo	GAL	1900	1910	1916	1920	1924	1930	1936	1	1945	1950	1955	1960	1965
2426	Reunión	Màlaga	AND	1900	1910	1916	1920	1924	1	1936	1939	1945	1950	1955	1960	1965
2427	Reus	Baix Camp	CAT	4	4	3	5	4	12	18	15	28	16	19	16	24
2428	Ribadelago	Zamora	CLL	1900	1910	1916	1920	1924	1930	1936	1939	1945	1950	1955	1960	1
2429	Riba-roja d'Ebre	Ribera d'Ebre	CAT	1900	1910	1916	1920	1924	1930	1	1939	1945	1950	2	1	2
2430	Ribera	Lugo	GAL	1900	1910	1916	1920	1924	1930	1	1939	1945	1950	1955	1960	1965
2431	Ribera del Fresno	Badajoz	EXT	1900	1910	1916	1920	1924	1930	1936	1	1945	1950	1955	1	1

Padrons municipals d'habitants

Municipis d'origen	Província/Comarca C.A.	Padrons municipals d'habitants													
		1900	1910	1916	1920	1924	1930	1936	1939	1945	1950	1955	1960	1965	
2432 Ribes de Freser	Ripollès	CAT	1900	1910	1916	1920	1924	1	5	7	9	8	6	6	6
2433 Ricla	Saragossa	ARA	1900	1910	1916	1920	1924	1930	1936	1939	1	1950	1955	1960	1
2434 Ridaura	Baix Empordà	CAT	1900	1910	1916	1920	1924	1930	1	1939	1945	1950	1955	1960	1965
2435 Riells del Fai	Vallès Oriental	CAT	1900	1910	1916	1920	1924	1930	1936	1	1945	1950	1955	1960	1965
2436 Riells i Viabrea	Selva	CAT	1900	1910	1916	1	1924	1	1	1939	1945	1950	1955	1960	1
2437 Riera de A.	València	PVA	1900	1910	1916	1920	1924	1	1936	1939	1945	1950	1955	1960	1965
2438 Riglos	Osca	ARA	1900	1910	1916	1920	1924	1930	1936	2	2	3	3	3	1965
2439 Rincón de la Victoria	Màlaga	AND	1900	1910	1916	1920	1924	1930	1	1939	1945	1950	1955	1960	1965
2440 Rincón de San Ginés	Múrcia	MUR	1900	1910	1916	1920	1924	1	4	4	2	2	1	2	1
2441 Rincón de Soto	La Rioja	LAR	1900	1910	1916	1920	1924	1930	1936	1939	1945	1950	1955	1960	1
2442 Rinconada de la Sierra	Salamanca	CLL	1900	1910	1916	1920	1924	1930	1936	1939	1945	1950	1955	1960	2
2443 Riocereixa	Lugo	GAL	1900	1910	1916	1920	1924	1	1	1	1	1	2	2	1
2444 Riogordo	Màlaga	AND	1900	1910	1916	1920	1924	1930	1936	1939	1945	1950	1955	1	1
2445 Rioja	Almeria	AND	1900	1910	1916	1920	1924	1930	6	5	8	6	9	30	40
2446 Riola	València	PVA	1900	1910	1916	1920	1924	1930	1936	1939	1945	1950	1	1960	1965
2447 Riolas	Saragossa	ARA	1900	1910	1916	1920	1924	1930	1936	1939	1	1950	1955	1960	1965
2448 Riomalo de Abajo	Càceres	EXT	1900	1910	1916	1920	1924	1930	1936	1939	1945	1950	1955	1960	1
2449 Riomol	Lugo	GAL	1900	1910	1916	1920	1924	1930	1936	1939	1945	1950	1955	1	1965
2450 Riópar	Albacete	CLM	1900	1910	1916	1920	1924	1930	2	3	3	1	1	2	1
2451 Ríos	Ourense	GAL	1900	1910	1916	1920	1924	1930	1936	1939	1945	1950	1955	1960	1
2452 Ripoll	Ripollès	CAT	1900	1	1	2	1	2	1	2	1	1	1955	2	2
2453 Ripollet	Vallès Occidental	CAT	1900	1910	1916	1920	1924	1930	1	1	2	1	1	1	1
2454 Riudarenes	Selva	CAT	1	1910	1916	1920	1924	1930	2	1	1945	1950	1955	1960	1965
2455 Riudecanyes	Baix Camp	CAT	1900	1910	1916	1920	1924	1930	1936	1939	1945	1	1955	1960	1965
2456 Riudecols	Baix Camp	CAT	1900	1910	1916	1920	1924	1930	1936	1939	1945	1	1955	1960	1
2457 Riudoms	Baix Camp	CAT	1900	1910	1916	1920	1924	1930	1936	1939	4	1950	1955	1960	1965
2458 Riumors	Alt Empordà	CAT	1900	1910	1916	4	1	7	8	9	9	8	8	7	7
2459 Rivabellosa	Navarra	NAV	1900	1910	1916	1920	1	1930	1936	1939	1945	1950	1955	1960	1965
2460 Rivadavia	Ourense	GAL	1900	1910	1916	1920	1924	1930	1936	1939	1	1950	1955	1960	1965
2461 Rivert	Pallars Jussà	CAT	1900	1910	1916	1920	1924	1930	1936	1939	1945	1950	1955	1	1965
2462 Robledillo de Trujillo	Càceres	EXT	1900	1910	1916	1920	1924	1930	1936	1939	1945	1950	1955	1960	2
2463 Robledo	Zamora	CLL	1900	1910	1916	1920	1924	1930	1936	1939	1945	1950	2	1960	4
2464 Robledo de Chavela	Madrid	MAD	1900	1910	2	1920	1924	1930	1936	1939	1945	1950	1955	1960	1965
2465 Robledo de Hermoso	Salamanca	CLL	1900	1910	1	1920	1924	1930	1936	1939	1945	1950	1955	1960	1965
2466 Robres	Osca	ARA	1900	1910	1916	1920	1	1	2	5	6	5	6	7	7
2467 Robres del Castillo	La Rioja	LAR	1900	1910	1916	1920	1924	1930	1936	1939	1945	1950	1955	1	1
2468 Rocabruna	Ripollès	CAT	1900	1910	1916	1	1	1	1	1	1	1950	1955	1960	1965
2469 Rocafort	Bages	CAT	1900	1910	1916	1920	1924	2	1936	1939	1945	1950	1955	1960	1965
2470 Rocafort de Vallbona	Urgell	CAT	1900	1910	1916	1920	1924	1930	1	1	1	1	1	1	1965
2471 Rociana del Condado	Huelva	AND	1900	1910	1916	1920	1924	1930	1936	1939	1945	1950	1955	1960	1
2472 Roda de Berà	Tarragonès	CAT	1900	1910	1916	1	1924	1930	1936	1939	1945	1950	1955	1	2
2473 Roda de Ter	Osona	CAT	1900	1910	1916	1920	1924	2	1	1	4	2	2	3	1
2474 Roda d'Isàvena	Osca	ARA	1900	1910	1916	1920	1924	1930	1	1	1	1	2	2	3
2475 Rodilana	Valladolid	CLL	1900	1910	1916	1920	1924	1930	1936	1939	1945	1950	1955	1960	1
2476 Rojals	Conca de Barberà	CAT	1900	1910	1916	1920	1924	1930	1936	1939	1945	1950	1955	1	1
2477 Roldán	Múrcia	MUR	1900	1910	1916	1920	1924	1930	1936	1939	1945	1950	1955	1960	1
2478 Romanillos de Atienza	Guadalajara	CLM	1900	1910	1916	1920	1924	1930	1936	1939	1	2	1	1960	1965
2479 Ronda	Màlaga	AND	1900	1	1916	1	1	1930	1	2	1945	1950	1955	23	91
2480 Roquetes de Mar	Almeria	AND	1900	1910	1916	1920	4	3	4	3	3	2	1	1	5
2481 Roquetes	Baix Ebre	CAT	1900	1910	1916	1920	1924	4	10	8	5	3	4	7	7
2482 Roses	Alt Empordà	CAT	1900	1910	1916	1920	1924	1930	1	1	1	1	1955	2	1
2483 Rossell	Castelló	PVA	1	1910	1	1	1	1	2	3	8	12	5	6	6
2484 Rosselló	Segrià	CAT	1900	1910	1916	1920	1924	1930	1936	1939	1	1950	2	3	3
2485 Ròtova	València	PVA	1900	1910	1916	1920	1924	1930	1936	1939	1945	1950	1955	1960	1
2486 Roturas	Valladolid	CLL	1900	1910	1916	1920	1924	1930	1936	1939	1945	1950	1955	1960	1
2487 Rubí	Vallès Occidental	CAT	1900	1910	1	2	1	3	5	4	2	3	2	1960	1965
2488 Rubí de Bracamonte	Valladolid	CLL	1900	1910	1916	1920	1924	1930	1936	1939	1945	1950	4	4	4
2489 Rubielos Bajos	Conca	CLM	1900	1910	1916	1920	1924	1930	1936	1939	1945	1950	1955	1960	3
2490 Rubió del Cantó	Pallars Sobirà	CAT	1900	1910	1916	1920	1924	1930	1936	1939	1945	1950	1955	1960	1
2491 Rubiols de Mora	Terol	ARA	1900	1910	1916	1920	1924	1	1936	1939	1	1	3	1	2
2492 Rubite	Granada	AND	1900	1910	1916	1920	1924	1930	1936	1939	1945	7	5	17	30
2493 Rudilla	Terol	ARA	1900	1910	1916	1920	1	1	1936	1939	1945	1950	1955	1960	1965
2494 Rueda	Valladolid	CLL	1900	1910	1916	1920	1924	1	2	4	3	3	3	2	1
2495 Ruguilla	Guadalajara	CLM	1900	1910	1916	1920	1924	1930	1936	1939	1	1	2	2	2

Padrons municipals d'habitants

	Municipis d'origen	Província/Comarca C.A.	Padrons municipals d'habitants													
			1900	1910	1916	1920	1924	1930	1936	1939	1945	1950	1955	1960	1965	
2496	Ruiloba	Cantàbria	CAN	1900	1910	1916	1920	1924	1930	1936	1939	1945	1950	1955	1	3
2497	Rute	Còrdova	AND	1900	1910	1916	1920	1924	1930	1936	1939	1945	1950	1955	2	7
2498	Ruzafa	València	PVA	1900	1910	1	1	1924	1930	1	1939	1945	1950	1955	1960	1965
2499	Sa Pobla	Mallorca	IBA	1900	1910	7	1920	8	17	26	28	15	10	8	9	6
2500	Sabadell	Vallès Occidental	CAT	1900	1	1916	1	4	11	7	9	8	11	6	3	3
2501	Sabariz	Ourense	GAL	1900	1910	1916	1920	1924	1930	1936	1	1945	1950	1955	1960	1965
2502	Sabiñán	Saragossa	ARA	1900	1910	1916	1920	1924	1	1936	1939	1	1950	1955	1960	1
2503	Sabiñánigo	Osca	ARA	1	1910	1916	1	1	1930	1936	1939	1945	1950	1955	1960	1965
2504	Sabiote	Jaén	AND	1900	1910	1916	1920	1924	1930	1936	1939	1945	13	16	35	74
2505	Sacanyet	Castelló	PVA	1900	1910	1916	1920	1924	1930	2	2	2	1	1955	1960	1965
2506	Sádaba	Saragossa	ARA	1900	1910	1916	1920	1924	1930	1936	1939	1	2	2	2	1965
2507	Sagàs	Berguedà	CAT	1900	1910	1916	1920	1924	1930	1936	1939	1945	1950	1955	1	3
2508	Sagüés	Navarra	NAV	1900	1910	1916	1920	1924	2	2	2	2	2	2	2	2
2509	Sagunt	València	PVA	1	1910	1	1920	1924	1930	1	1	2	1	1955	1960	1965
2510	Saidí	Osca	ARA	1	1910	1916	1920	1924	1930	1936	1	1945	1950	1955	1960	1965
2511	Salamanca	Salamanca	CLL	1	1	1	3	4	6	5	6	5	3	3	5	9
2512	Salar	Granada	AND	1900	1910	1916	1920	1924	1930	1936	1939	1945	1950	1955	1960	1
2513	Salardú	Vall d'Aran	CAT	1900	1910	1916	1	1924	1930	1936	1939	1945	1950	1955	1960	1965
2514	Salares	Málaga	AND	1900	1910	1916	1920	1924	1930	1	1	1	1	1	1	1
2515	Salas Altas	Osca	ARA	1900	1910	1916	1920	1924	1930	1936	1	1945	1950	1955	1960	1965
2516	Salas Bajas	Osca	ARA	1900	1	1916	1920	1924	1930	1936	1939	1945	1950	1955	1960	1965
2517	Salàs de Pallars	Pallars Jussà	CAT	1900	1910	1916	1	1924	1930	1936	1939	1945	1	1955	1960	1965
2518	Salcedo	Alaba	PBA	1900	1910	1916	1920	1924	1930	1936	1939	1945	1950	1	1960	1965
2519	Saldes	Berguedà	CAT	1900	1910	1916	1920	1924	1930	1	2	1945	1	1955	1960	1965
2520	Salillas de Jalón	Saragossa	ARA	1900	1910	1916	1920	1924	1930	1	1939	1945	1950	1955	1960	1965
2521	Salinas	Navarra	NAV	1900	1910	1916	1920	1924	1	1	1939	1	1950	1955	1960	1965
2522	Salinas de Hoz	Osca	ARA	1900	1910	1916	1920	1924	1	1936	2	1945	1	3	5	4
2523	Sallent	Bages	CAT	1900	1910	1916	1920	1	1930	1936	1939	1945	1950	1955	3	6
2524	Sallent de Gállego	Osca	ARA	1900	1910	1916	1920	1924	1930	1936	1939	1	1	1	1	1965
2525	Sallent de Montanissell	Alt Urgell	CAT	1900	1910	1916	1920	1924	1930	1	1	1	1	1	1	1
2526	Salmerón	Guadalajara	CLM	1900	1910	1916	1920	1924	1930	1936	1939	1	1950	1955	1960	1965
2527	Salobreña	Granada	AND	1900	1910	1916	1920	1924	1930	1936	1939	1945	1950	1955	1960	2
2528	Salomó	Tarragonès	CAT	1900	4	5	6	5	6	3	5	7	6	6	6	5
2529	Salou	Tarragonès	CAT	1900	1910	1916	1920	1924	1	1	2	1	2	1	1	1
2530	Salt	Gironès	CAT	1900	1910	1916	1920	1924	1	2	2	2	3	3	2	2
2531	Salto de Castro	Zamora	CLL	1900	1910	1916	1920	1924	1930	1936	1939	1945	1950	1955	1960	1
2532	Salvacañete	Conca	CLM	1900	1910	1916	1920	1924	1930	1936	1939	1945	1	1955	1960	1965
2533	Salvatella	Castelló	PVA	1900	1910	1916	1920	1924	1	1936	1939	1945	1950	1955	1960	1965
2534	Salvaterra	Alaba	PBA	1900	1910	1916	1920	1924	1930	1936	1939	1945	1	1955	1960	1965
2535	Salvaterra de Esca	Saragossa	ARA	1900	1910	1916	1920	1924	1930	3	4	4	4	5	4	4
2536	Salvaterra de Miño	Pontevedra	GAL	1900	1910	1916	1920	1924	1930	1936	1939	1945	1950	1955	1960	1
2537	Salvaterra de Santiago	Càceres	EXT	1900	1910	1916	1920	1924	1930	1936	1939	1945	2	2	2	1
2538	Sama de Langreo	Astúries	AST	1900	1910	1916	1920	1924	1930	1936	1939	1945	1950	1955	2	2
2539	Samper de Calanda	Terol	ARA	1900	1910	1916	1920	1924	3	10	13	11	11	10	11	9
2540	San Bartolomé	Zamora	CLL	1900	1910	1916	1920	1924	1930	1936	1939	1945	1950	1	1960	1965
2541	San Carlos del Valle	Ciudad Real	CLM	1900	1910	1916	1920	1924	1930	1936	1939	1945	1950	1955	1960	4
2542	San Clodio	Ourense	GAL	1900	1910	1916	1920	1924	1930	1936	1939	1945	1950	1955	1960	1
2543	San Cristino	Lugo	GAL	1900	1910	1916	1920	1924	1930	1	1	1945	1	1	1	2
2544	San Cristóbal	Astúries	AST	1900	1910	1916	1920	1924	1930	1936	1939	1	1950	1955	1960	1965
2545	San Cristovo	Lugo	GAL	1900	1910	1916	1920	1924	1930	1936	1	1	1950	1955	1960	1
2546	San Esteban de Gormaz	Sòria	CLL	1900	1910	1916	1920	1924	1930	1936	1939	1945	1	2	5	5
2547	San Esteban del Molar	Zamora	CLL	1900	1910	1916	1920	1924	1930	1936	1939	1945	1950	1955	1	1965
2548	San Felices	Sòria	CLL	1900	1910	1916	1920	1924	1930	1936	1939	1945	1	1955	1960	1965
2549	San Fernando	Cadix	AND	1900	1910	1916	1920	1924	5	2	2	2	1	1	1960	5
2550	San Fiz do Seo	Lleó	CLL	1900	1910	1916	1920	1924	1930	1936	1939	1945	1950	1955	1	1965
2551	San Javier	Múrcia	MUR	1900	1910	1916	1920	3	2	2	1	4	2	2	2	5
2552	San Juan de Barcala	La Corunya	GAL	1900	1910	1916	1920	1924	1930	1936	1939	1945	1950	1955	1960	1
2553	San Juan de la Arena	Astúries	AST	1900	1910	1916	1920	1924	1930	1936	1939	1945	1950	1955	1	1965
2554	San Juan de Morrazifar	Saragossa	ARA	1900	1910	1916	1920	2	2	2	2	1	1	1	1	1
2555	San Juan de Vide	Ourense	GAL	1900	1910	1916	1920	1	1930	1936	1939	1945	1950	1955	1960	1965
2556	San Juan del Puerto	Huelva	AND	1900	1910	1916	1920	1924	1930	1936	1939	1945	1950	1955	1960	2
2557	San Julián	Lleó	CLL	1900	1910	1916	1920	1924	1930	3	3	2	2	1955	1960	1965
2558	San Llorente	Valladolid	CLL	1900	1910	1916	1920	1924	1930	1936	1939	1945	1950	1955	1960	1
2559	San Lorenzo del Escorial	Madrid	MAD	1900	1910	1916	1920	1924	1930	1	1939	1945	1950	1955	1960	1965

Padrons municipals d'habitants

	Municipis d'origen	Província/Comarca C.A.	Padrons municipals d'habitants													
			1900	1910	1916	1920	1924	1930	1936	1939	1945	1950	1955	1960	1965	
2560	San Mamés	Cantàbria	CAN	1900	1910	1916	1920	1924	1930	1936	1939	1945	1950	1955	1960	1
2561	San Martín de la Vega	Madrid	MAD	1900	1910	1916	1920	1924	1930	1936	1939	1945	1950	2	1960	1965
2562	San Martín de Río	Terol	ARA	1900	1910	1916	1920	1924	1930	1936	1939	1945	1950	1	5	5
2563	San Martín de Unx	Navarra	NAV	1900	1910	1916	1920	1924	4	3	2	2	2	2	2	2
2564	San Martín de Viana	Ourense	GAL	1900	1910	1916	1920	1924	1930	1936	1939	1945	1950	1955	1960	1
2565	San Martín del Moncayo	Saragossa	ARA	1900	1910	1916	1920	1924	1930	1936	1939	1945	1	1955	1960	1965
2566	San Martín del Terroso	Zamora	CLL	1900	1910	1916	1920	1924	1930	1936	1939	1945	1950	1955	1960	1
2567	San Martín R. Aurelio	Astúries	AST	1900	1910	1916	1920	1924	1930	1936	1939	1945	1950	1955	1	1
2568	San Mateo de Gállego	Saragossa	ARA	1900	1910	1916	1920	1924	1930	1936	1939	1945	1950	1955	1960	1
2569	San Miguel	Ourense	GAL	1900	1910	1916	1920	1924	1930	1936	1	1945	1950	1955	1960	1965
2570	San Miguel del Arroyo	Valladolid	CLL	1900	1910	1916	1920	1924	1930	1936	1939	1945	1	1955	1960	1965
2571	San Miguel del Camino	Lleó	CLL	1900	1910	1916	1920	1924	1930	1936	1	1945	1950	1955	1960	1965
2572	San Millán	Alaba	PBA	1900	1910	1916	1920	1924	1930	3	3	1	1950	1955	1960	1965
2573	San Nicolás del Puerto	Sevilla	AND	1900	1910	1916	1920	1924	1930	1936	1939	1945	1950	1955	4	17
2574	San Pablo de los Montes	Toledo	CLM	1900	1910	1916	1920	1924	1930	1936	1939	1945	1950	1	1	4
2575	San Pedro	Albacete	CLM	1900	1910	1916	1920	1924	1930	1936	1939	1945	1950	1955	6	7
2576	San Pedro Calau	Terol	ARA	1900	1910	1916	1920	1924	1930	1936	1	1945	1950	1955	1960	1965
2577	San Pedro de Matamá	Pontevedra	GAL	1900	1910	1916	1920	1924	1	1936	1939	1945	1950	1955	1960	1965
2578	San Pedro de Rozados	Salamanca	CLL	1900	1910	1916	1920	1924	1930	1936	1939	1945	1950	1	1	1
2579	San Pedro del Pinatar	Múrcia	MUR	1900	1910	1916	1920	1924	1930	1936	1939	1945	1950	1955	1960	2
2580	San Pedro del Romeral	Cantàbria	CAN	1900	1910	1916	1920	1924	1	1	1	1	1	1	1	1
2581	San Pedro Manrique	Sòria	CLL	1900	1910	1916	1920	1	1930	1936	1939	1945	1950	1955	1960	1965
2582	San Román de Cameros	La Rioja	LAR	1900	1910	1916	1920	1924	1930	1936	1939	1	1950	1955	1960	1965
2583	San Román de la Llanilla	Cantàbria	CAN	1900	1910	1916	1920	1924	1930	1936	1939	1945	2	1	1	1
2584	San Roque	Cadís	AND	1900	1910	1916	1920	1924	1930	1936	1939	1945	1950	1955	1	3
2585	San Roque de Riomera	Cantàbria	CAN	1900	1910	1916	1920	1924	1930	1	1939	1	1	1	1960	1965
2586	San Salvador del Valle	Biscaia	PBA	1900	1910	1916	1920	1924	1930	1936	1939	1945	1950	1955	1960	1
2587	San Vicente	Navarra	NAV	1900	1910	1916	1920	1924	1930	1936	1939	1945	1950	1955	1	1965
2588	San Vicente de Alcántara	Badajoz	EXT	1900	1910	1916	1920	1924	1930	1936	1	1	1950	1955	1960	3
2589	San Vitores	Cantàbria	CAN	1900	1910	1916	1920	1924	1930	1936	1939	1945	1	1955	1960	1965
2590	San Xoán del Río	Ourense	GAL	1900	1910	1916	1920	1924	1930	1936	1939	1945	1950	3	3	10
2591	Sanabria	Zamora	CLL	1900	1910	1916	1920	1924	1930	1	1939	1945	1950	1955	1960	1965
2592	Sanaüja	Segarra	CAT	1900	1910	1916	1920	1	1	1	1	1	1	1	1	1
2593	Sanctis-Spíritus	Badajoz	EXT	1900	1910	1916	1920	1924	1930	1936	1939	1945	1950	1955	1960	1
2594	Sandoval de la Reina	Burgos	CLL	1900	1910	1916	1920	1924	1930	1936	1939	1945	1950	1955	1960	2
2595	Sangarrén	Osca	ARA	1900	1910	1916	1920	1924	1	1	1	1	1	1955	1960	1965
2596	Sanlúcar de Barrameda	Cadís	AND	1900	1910	1916	1920	1	1930	1	1939	1945	1950	1955	1	2
2597	Sanlúcar de Guadiana	Huelva	AND	1900	1910	1916	1	1	1930	1936	1	1945	1950	1955	1	1
2598	Sanlúcar la Mayor	Sevilla	AND	1900	1910	1916	1920	1924	1930	1936	1939	1945	1950	1955	1960	4
2599	Sansol	Navarra	NAV	1900	1910	1916	1920	1924	1930	1936	1939	1945	1	1955	1960	1965
2600	Sant Adrià del Besòs	Barcelonès	CAT	1900	1910	1916	1920	1924	2	2	2	1	1	1955	1960	1965
2601	Sant Andreu de la Barca	Baix Llobregat	CAT	1	1	1	1	1	1	1	1	1	1	1	1	1
2602	Sant Andreu de Llavaneres	Maresme	CAT	1900	1	1916	1920	1924	1930	1936	1939	1945	1950	1955	1960	1965
2603	Sant Andreu del Palomar	Barcelonès	CAT	6	3	2	2	2	3	7	8	7	6	5	5	2
2604	Sant Antoni de Calonge	Baix Empordà	CAT	1900	1910	1916	1920	1924	1	1936	1939	1945	1950	1955	1960	1965
2605	Sant Boi de Llobregat	Baix Llobregat	CAT	57	58	67	60	68	83	97	101	95	85	81	91	90
2606	Sant Boi de Lluçanès	Osona	CAT	1900	1910	1916	1920	1924	1930	1936	1939	1945	1950	1955	1960	1
2607	Sant Celoni	Vallès Oriental	CAT	2	1	1	1	1	1930	1936	1939	1	1950	1955	1960	1965
2608	Sant Climent de Llobregat	Baix Llobregat	CAT	5	9	8	6	4	3	3	3	2	2	2	2	2
2609	Sant Cugat del Vallès	Vallès Occidental	CAT	2	1910	2	3	3	3	2	2	4	5	5	5	5
2610	Sant Cugat Sessarrigues	Alt Penedès	CAT	1	1910	1916	1920	1924	1930	1936	1939	1945	1950	1955	1960	1965
2611	Sant Esteve de Llitera	Osca	ARA	1900	1910	1916	1920	1924	1930	1936	1939	1945	1950	1955	1960	2
2612	Sant Esteve d'en Bas	Garrotxa	CAT	1900	1910	1916	1920	1924	1930	1936	1939	1945	1	1	1	1
2613	Sant Esteve Sesrovires	Baix Llobregat	CAT	1900	4	4	3	2	3	2	2	1	1	1	1	1
2614	Sant Feliu de Codines	Vallès Oriental	CAT	1900	1910	1916	1920	1	3	1936	1	1	1950	1955	1	1965
2615	Sant Feliu de Guíxols	Baix Empordà	CAT	1900	1	1916	1	3	4	9	7	5	7	7	7	7
2616	Sant Feliu de Llobregat	Baix Llobregat	CAT	1	2	2	1	1	3	5	3	4	5	4	5	5
2617	Sant Feliu de Pallerols	Garrotxa	CAT	1900	1910	1916	1920	1924	1	1936	1939	1945	1	1	1960	1965
2618	Sant Feliu Sasserra	Bages	CAT	1900	1910	1916	1920	1924	1	2	2	2	2	3	2	2
2619	Sant Fost de Campsentelles	Vallès Oriental	CAT	1900	1910	1916	1920	2	2	2	2	2	2	2	2	2
2620	Sant Gervasi de Cassoles	Barcelonès	CAT	5	2	2	4	4	4	5	5	4	4	3	3	3
2621	Sant Gregori	Gironès	CAT	1900	1910	1916	1920	1924	1930	1936	2	1945	1950	1	1	1
2622	Sant Hilari Sacalm	Selva	CAT	1900	1910	1916	1	1	9	7	4	4	4	5	5	3
2623	Sant Hipòlit de Voltregà	Osona	CAT	1900	1910	1916	1920	1924	1930	1936	1939	1945	1950	1955	1	2

Padrons municipals d'habitants

	Municipis d'origen	Província/Comarca C.A.	Padrons municipals d'habitants													
			1900	1910	1916	1920	1924	1930	1936	1939	1945	1950	1955	1960	1965	
2624	Sant Jaume de Frontanyà	Berguedà	CAT	1900	1910	1916	1	1924	1930	1936	1939	1945	1950	1955	1960	1965
2625	Sant Jaume dels Domenys	Baix Penedès	CAT	1900	1910	1916	1920	1	1930	1	1	1	1	1	1960	9
2626	Sant Jaume d'Enveja	Montsià	CAT	1900	1910	1916	1920	1924	1930	1936	1939	1945	1950	2	1960	1965
2627	Sant Jaume Sesoliveres	Anoia	CAT	1	1910	1	1	1	2	2	2	1	1950	1	1	1
2628	Sant Joan de les Abadesses	Ripollès	CAT	1900	1910	1916	1	1924	1930	1936	1939	1	1950	1	2	1
2629	Sant Joan de Mollet	Gironès	CAT	1900	1	1	1	1	1	1	1	1	1	1	1960	1965
2630	Sant Joan Despí	Baix Llobregat	CAT	1	1	1916	1920	1924	1930	1936	3	3	3	4	4	3
2631	Sant Joan les Fonts	Garrotxa	CAT	1900	1910	1916	1920	1924	1930	1	1	4	3	2	2	3
2632	Sant Jordi	Castelló	PVA	1900	1910	1916	1920	3	3	5	3	3	3	2	2	2
2633	Sant Julià de Cerdanyola	Berguedà	CAT	1900	1910	1916	3	1924	1930	1936	1939	1945	1950	1955	1960	1965
2634	Sant Julià de Ramis	Gironès	CAT	1900	1910	1916	1920	1924	1930	1936	1	1	1	1	1960	1
2635	Sant Julià de Vilatorrada	Osona	CAT	1900	1910	1916	1920	1924	1930	2	2	2	1	1	1	2
2636	Sant Just Desvern	Baix Llobregat	CAT	4	2	4	3	3	8	8	4	4	4	2	4	3
2637	Sant Llorenç de Morunys	Solsonès	CAT	1900	1910	1916	1920	1924	1	1	1	1	1	1	1	1
2638	Sant Llorenç d'Hortons	Alt Penedès	CAT	1900	1	1916	1920	1924	1930	1936	1939	1	1	1	1	1
2639	Sant Llorenç Savall	Vallès Occidental	CAT	1	1	1	1920	1	1	1	1	1945	1	1955	1960	1965
2640	Sant Marçal	Vallès Oriental	CAT	1900	1910	1916	1920	1924	1930	1936	1939	1945	1950	1955	1960	1
2641	Sant Martí de Centelles	Osona	CAT	1900	1910	1916	1920	1924	1	2	2	2	2	2	1	1
2642	Sant Martí de Maldà	Urgell	CAT	1	1	1916	1920	1924	1930	2	1	1	1	1	1	2
2643	Sant Martí de Provençals	Barcelonès	CAT	1	1	2	2	4	5	6	6	5	4	5	4	4
2644	Sant Martí de Riudeperes	Osona	CAT	1900	1	1	1	1924	1930	1	1	1	4	1	3	1
2645	Sant Martí de Segúeioles	Anoia	CAT	1900	1910	1916	1920	1924	1930	1936	1939	1945	1950	1	1960	1965
2646	Sant Martí de Tous	Anoia	CAT	1900	1910	1916	1920	1924	1930	1936	1939	1945	1950	1	1	1
2647	Sant Martí Sarroca	Alt Penedès	CAT	1900	1910	1916	1920	1924	1930	1	1939	1945	1950	1955	1960	1965
2648	Sant Mateu	Castelló	PVA	1	1	1	1	1	2	6	3	3	3	2	8	12
2649	Sant Miquel de Salines	Alacant	PVA	1900	1	1916	1920	1924	1930	1936	1939	1945	1950	1955	1	1965
2650	Sant Pau d'Ordal	Alt Penedès	CAT	4	2	1	1	1	2	2	1	1	1	1955	1960	1965
2651	Sant Pere de Madrona	Berguedà	CAT	1	1910	1916	1920	1924	1930	1936	1939	1945	1950	1955	1960	1965
2652	Sant Pere de Ribes	Garraf	CAT	3	2	2	3	1	2	1	1	1945	1950	1	1	1965
2653	Sant Pere de Riudebitlles	Alt Penedès	CAT	1900	1910	1916	1920	1924	1930	1936	1939	1945	1	1	1	1
2654	Sant Pere de Torelló	Osona	CAT	1900	1910	1916	1920	1924	1930	1936	1939	1945	1950	1955	1	1965
2655	Sant Pere de Vilamajor	Vallès Oriental	CAT	1900	1910	1916	1920	1924	1930	1	1	1	1	1	1	1
2656	Sant Pere dels Arquells	Segarra	CAT	1900	1910	1916	1920	1924	1930	1936	1939	1945	1950	2	1	2
2657	Sant Pere Despuig	Garrotxa	CAT	1900	1910	1916	1920	1924	1930	1	1	1945	1950	1955	1960	1965
2658	Sant Pere Madrona	Solsonès	CAT	1900	1	1	1	1924	1930	1936	1939	1945	1950	1955	1960	1965
2659	Sant Pere Pescador	Alt Empordà	CAT	1900	1910	1916	1920	1924	1930	1	1939	1945	1950	1955	1960	1965
2660	Sant Pol de Mar	Maresme	CAT	1900	1910	1916	1920	1924	1930	2	2	3	3	3	4	4
2661	Sant Quintí de Mediona	Alt Penedès	CAT	1900	4	3	3	3	2	1	1	1	1950	1955	1960	1965
2662	Sant Quirze de Besora	Osona	CAT	1900	1910	1916	1920	1924	1930	1	1939	2	1	1	1	1
2663	Sant Quirze de Safaja	Moianès	CAT	1	1	1	1920	1	1	1936	1	1	1950	1955	1960	1965
2664	Sant Quirze del Vallès	Vallès Occidental	CAT	1900	1910	1916	1	1924	1930	1	1939	1945	1950	1955	1960	1965
2665	Sant Rafel del Riu	Castelló	PVA	1	1	1	1	1	2	19	20	25	19	22	25	25
2666	Sant Ramon	Segarra	CAT	1900	1910	1	1	2	1	1936	1939	1945	1950	1955	1960	1965
2667	Sant Sadurn d'Anoia	Alt Penedès	CAT	4	1910	1916	1	1	2	5	7	6	4	3	4	7
2668	Sant Sadurn d'Osormort	Osona	CAT	1900	1910	1916	1920	1924	1930	2	2	2	3	2	2	2
2669	Sant Vicenç de Calders	Baix Penedès	CAT	1900	1910	1	1	2	1	1	1	2	2	1	1	2
2670	Sant Vicenç de Castellet	Bages	CAT	1900	1910	1916	1920	1924	1	1936	1	1	1950	1955	1	2
2671	Sant Vicenç de Torelló	Osona	CAT	1900	1910	1916	1920	1924	1930	1936	1939	1945	1950	1955	1960	1
2672	Sant Vicenç del Raspeig	Alacant	PVA	1900	1910	1916	1920	1924	1930	1	1939	1945	1950	1955	1960	1965
2673	Sant Vicenç dels Horts	Baix Llobregat	CAT	5	3	2	2	2	5	9	8	6	3	3	4	6
2674	Santa Agnès	Eivissa	IBA	1900	1910	1916	1920	1924	1930	1	1939	1945	1950	1955	1960	1965
2675	Santa Bàrbara	Montsià	CAT	1	1910	1916	1	1	1	1936	1	3	1950	2	8	5
2676	Santa Bàrbara de Casa	Huelva	AND	1900	1910	1916	1920	1924	1930	1936	1939	1945	1	1	1	3
2677	Santa Coloma de Cervelló	Baix Llobregat	CAT	1	1	1916	1	1	1	2	5	3	2	2	2	5
2678	Santa Coloma de Farners	Selva	CAT	1900	1910	2	3	1924	1	1	1	2	1	2	3	2
2679	Santa Coloma de Gramenet	Barcelonès	CAT	3	1910	1916	1920	1924	1930	1	1	2	6	4	8	6
2680	Santa Coloma de Queralt	Conca de Barberà	CAT	1900	1910	1	1920	1	1930	2	1	4	5	5	4	5
2681	Santa Comba	La Corunya	GAL	1900	1910	1916	1920	1924	1930	1936	1939	1945	1	1955	1960	1
2682	Santa Cristina d'Aro	Baix Empordà	CAT	1900	1910	1916	1920	1924	1930	1936	1939	1	1	1	1	1
2683	Santa Cruz de Abranes	Zamora	CLL	1900	1910	1916	1920	1924	1930	1936	1939	1945	1950	1955	1960	1
2684	Santa Cruz de Grio	Saragossa	ARA	1900	1910	1916	1920	1924	1930	1	1939	1945	1950	1955	2	4
2685	Santa Cruz de la Palma	Santa Cruz	ICA	1900	1910	1916	1920	1924	1930	1936	1939	1945	1950	1955	1	1965
2686	Santa Cruz de los Cuérragos	Zamora	CLL	1900	1910	2	1920	1924	1930	1936	1939	1945	1950	1955	1960	1965
2687	Santa Cruz de Mieres	Astúries	AST	1900	1910	1916	1920	1924	1930	1936	1939	1945	1950	1	1	1

Padrons municipals d'habitants

	Municipis d'origen	Província/Comarca C.A.	Padrons municipals d'habitants														
			1900	1910	1916	1920	1924	1930	1936	1939	1945	1950	1955	1960	1965		
2688	Santa Cruz de Mudela	Ciudad Real	CLM	1900	1910	1916	1920	1924	1930	1	1939	1945	1950	2	1	5	
2689	Santa Cruz de Tenerife	Santa Cruz	ICA	1900	1910	1916	1920	1924	1	1936	1939	1	1950	1955	1	2	
2690	Santa Cruz del Retamar	Toledo	CLM	1900	1910	1916	1920	1924	1930	1936	1939	1945	1	1955	1960	1965	
2691	Santa Cruz del Valle	Avila	CLL	1900	1910	1916	1920	1924	2	3	2	2	2	4	3	3	
2692	Santa Elena	Jaén	AND	1900	1910	1916	1920	1924	1930	1936	1939	1945	1950	1955	1	2	
2693	Santa Eugènia de Berga	Osona	CAT	1900	1910	1916	1920	1924	1930	1	1939	1945	1950	1955	1960	1965	
2694	Santa Eugènia de Ter	Gironès	CAT	1900	1910	1916	1920	1	2	2	2	2	3	3	3	2	
2695	Santa Eulalia	Alt Empordà	CAT	1900	1910	1916	1	1	1930	1936	1939	1945	1950	1955	1960	1965	
2696	Santa Eulalia de Gállego	Saragossa	ARA	1900	1910	1916	1920	1924	1930	1936	1939	1945	1	1955	1960	1965	
2697	Santa Eulalia de Oscos	Astúries	AST	1900	1910	1916	1920	1924	1930	1	1939	1945	1950	1955	1960	1965	
2698	Santa Eulalia del Campo	Terol	ARA	1900	1	1916	1920	1924	1930	1936	1939	1945	1950	1955	1960	1965	
2699	Santa Fe	Granada	AND	1900	1910	1	1920	1924	1930	1936	1939	1945	1950	1	22	11	
2700	Santa Fe de Mondújar	Almeria	AND	1900	1910	1916	1920	1924	1930	1936	1939	1945	1	1	1960	1	
2701	Santa Fe del Penedès	Alt Penedès	CAT	1	2	1	1920	1	1	1936	1939	1945	1950	3	3	2	
2702	Santa Linya	Noguera	CAT	1900	1910	1916	1920	1	2	2	1939	1945	1950	1955	1960	1965	
2703	Santa Magdalena de Polpís	Castelló	PVA	1900	16	25	31	71	116	221	156	143	125	120	114	108	
2704	Santa Margalida	Mallorca	IBA	1900	1910	1916	1920	1924	1930	1936	1939	1945	1950	1955	1960	1	
2705	Santa Maria de Bellver	Alt Penedès	CAT	1	1	1	1	1	1	1	1	1	1945	1950	1955	1960	1965
2706	Santa María de Corcó	Osona	CAT	1900	1910	1916	1920	1924	1930	1936	1939	1	1950	1955	1960	1	
2707	Santa María de la Alameda	Madrid	MAD	1900	1910	1916	1920	1924	1930	1936	1939	1945	1950	1955	1960	1	
2708	Santa Maria de l'Albà	Tarragonès	CAT	1900	1910	1916	1920	1924	1930	1936	1939	1945	1950	1955	1960	1	
2709	Santa Maria de Merlès	Berguedà	CAT	1900	1910	1916	1920	1924	1930	1936	1939	1945	1	1	1	1	
2710	Santa Maria de Palautordera	Vallès Oriental	CAT	1900	1910	1916	1920	1924	1	1	1	2	2	2	2	2	
2711	Santa María de Poyos	Guadalajara	CLM	1900	1910	1916	1920	1924	1930	1936	1939	1945	1950	1955	1960	1	
2712	Santa María del Naranco	Astúries	AST	1900	1910	1916	1920	1924	1930	1936	1939	1945	1950	1955	1960	1	
2713	Santa María d'Oló	Moianès	CAT	1900	1910	1916	1	1	1930	1936	1939	1945	1950	1955	1960	1965	
2714	Santa María la Real de Nieva	Segòvia	CLL	1900	1910	1916	1920	1924	1930	1936	1939	1945	1950	1955	2	1965	
2715	Santa Marta de Barros	Badajoz	EXT	1900	1910	1916	1920	1924	1930	1936	1939	1945	1950	1955	1	1	
2716	Santa Olaja de la Ribera	Lleó	CLL	1900	1910	1916	1920	1924	1930	1936	1939	1945	1950	1955	1960	1	
2717	Santa Olalla del Cala	Huelva	AND	1900	1910	1916	1920	1924	1930	1936	1939	1945	1	1	3	4	
2718	Santa Oliva	Baix Penedès	CAT	1900	1910	1916	1920	1924	2	3	3	3	2	2	3	2	
2719	Santa Pellaia	Baix Empordà	CAT	1900	1910	1916	1920	1	1	1	1	1945	1950	1955	1960	1965	
2720	Santa Perpètua de Gaià	Conca de Barberà	CAT	1900	1	1	1	1	1	1	1939	1945	1	2	5	6	
2721	Santa Perpètua de Mogoda	Vallès Occidental	CAT	1900	1910	1916	1920	1924	1930	1936	1939	1	1950	1955	3	2	
2722	Santa Pola	Alacant	PVA	1900	1910	1916	1920	1924	1930	2	2	1945	1950	1955	1960	1965	
2723	Santacara	Navarra	NAV	1900	1910	1916	1920	1924	1930	1936	1939	1945	1950	1955	1960	1	
2724	Santalla	Lleó	CLL	1900	1910	1916	1920	1924	1930	1936	1939	1945	1950	1955	1960	1	
2725	Santalla de Bóveda	Lugo	GAL	1900	1910	1916	1920	1924	1930	1936	1939	1945	1950	1955	2	1	
2726	Santander	Cantàbria	CAN	1900	1910	1916	7	1	3	3	4	8	9	6	3	2	
2727	Santervás de Campos	Valladolid	CLL	1900	1910	1916	1920	1924	4	4	4	4	4	4	5	8	
2728	Santes Creus	Alt Camp	CAT	1900	1910	1916	1920	1924	1930	1936	2	1945	1	1955	1960	1965	
2729	Santiago de Compostel·la	La Corunya	GAL	1900	1	1916	1920	1924	1	1936	3	2	1	2	3	5	
2730	Santiago de la Puebla	Salamanca	CLL	1900	1910	1916	1920	1924	1930	1936	1939	1945	1950	1955	1960	2	
2731	Santiago de las Villas	Lleó	CLL	1900	1910	1916	1920	1924	1930	1936	1939	1	1950	1955	1960	1965	
2732	Santibáñez de Rueda	Lleó	CLL	1900	1910	1916	1920	1924	1930	1936	1939	1945	1950	1955	1960	1	
2733	Santibáñez-Zarzaguda	Burgos	CLL	1900	1910	1916	1920	1924	1930	1936	1	1	1	1	1	1	
2734	Santillana del Mar	Cantàbria	CAN	1900	1910	1916	1	1	1930	1936	1939	1945	1950	1955	1960	1965	
2735	Santisteban del Puerto	Jaén	AND	1900	1910	1916	1920	1924	1930	1936	1939	1	1950	9	18	19	
2736	Santo Domingo de las Posadas	Avila	CLL	1900	1910	1916	1920	1924	1930	1936	1939	1945	1950	1955	1960	1	
2737	Santo Tomé	Jaén	AND	1900	1910	1916	1920	1924	1930	1936	1939	1945	1950	1	1	1	
2738	Santoña	Cantàbria	CAN	1900	1910	1916	1920	1924	1	1936	1	1	1	1	1	1	
2739	Santoréns	Osca	ARA	1900	1910	1916	1920	1924	1	1936	1939	1945	1950	1955	1960	1965	
2740	Santovenia de Pisuerga	Valladolid	CLL	1900	1910	1916	1920	1924	1930	1936	1939	1945	1950	1955	1960	1	
2741	Santpedor	Bages	CAT	1	1910	1916	1920	1	1	1	1	1	1	1	1	1	
2742	Sants	Barcelonès	CAT	5	9	14	15	16	24	45	46	31	34	29	25	19	
2743	Santurdejo	La Rioja	LAR	1	1910	1916	1920	1924	1930	1936	1939	1945	1950	1955	1960	1965	
2744	Santurtzi	Biscaia	PBA	1900	1910	1916	1920	1924	1930	1936	1939	1945	1950	2	1960	1965	
2745	Sapeira	Pallars Jussà	CAT	1900	1910	1916	1920	1924	1930	1936	1939	1945	1	1	2	1	
2746	Saragossa	Saragossa	ARA	1900	3	1	1920	5	24	40	44	51	37	26	26	33	
2747	Sarinyena	Osca	ARA	1900	1910	1916	1920	1924	1930	1	1	1	1950	1955	1960	1965	
2748	Sarral	Conca de Barberà	CAT	1900	1910	1916	1920	1924	1930	1936	1939	1945	1	1	1	1	
2749	Sarrià	Barcelonès	CAT	1	3	2	2	2	7	8	7	8	8	4	4	3	
2750	Sarrià de Ter	Gironès	CAT	1900	1910	1916	1920	1924	1930	1936	2	2	2	3	2	3	
2751	Sarriguren	Navarra	NAV	1900	1910	1916	1920	1924	1	1	1	1	1	1	1	1	

Padrons municipals d'habitants

Municipis d'origen	Província/Comarca C.A.	Padrons municipals d'habitants														
		1900	1910	1916	1920	1924	1930	1936	1939	1945	1950	1955	1960	1965		
2751 Sarríón	Terol	ARA	1900	1910	1916	1920	1924	1930	1936	2	1945	1950	1	1	1	
2753 Sarroca de Bellera	Pallars Jussà	CAT	1900	1910	1916	1920	1924	1930	2	2	1	1	1	1	1	
2754 Sarsa de Surta	Osca	ARA	1900	1910	1916	1920	1924	4	4	3	2	2	2	1	1965	
2755 Sartanola	Navarra	NAV	1900	1910	1916	1920	1924	1930	1936	1939	1	1950	1955	1960	1965	
2756 Sástago	Saragossa	ARA	1900	1910	1916	1	1924	1930	1936	1939	1	2	3	1	6	
2757 Saucelle	Salamanca	CLL	1900	1910	1	1920	1924	1930	1	1939	1945	1950	1	1	1965	
2758 Sauquillo de Cabezas	Segòvia	CLL	1900	1910	1916	1920	1924	1	1936	1939	1945	1950	1955	1960	1965	
2759 Savallà del Comtat	Conca de Barberà	CAT	1900	1910	1916	1920	1924	1930	1	1	1	1	1	1	1	
2760 Sayago	Zamora	CLL	1900	1910	1	1920	1924	1930	1936	1939	1945	1950	1955	1960	1965	
2761 Sayalonga	Màlaga	AND	1900	1910	1916	1920	1924	1930	1936	1939	1945	1950	1955	1960	1	
2762 Secastella	Osca	ARA	1900	1910	1916	1920	1924	1930	1936	1939	1945	1	1955	1960	1965	
2763 Segòvia	Segòvia	CLL	1900	1910	1916	1920	1	2	1	1	3	2	3	1	7	
2764 Segura de la Sierra	Jaén	AND	1900	1910	1916	1920	1924	1930	1936	1939	1945	1950	1955	1960	1	
2765 Segura de León	Badajoz	EXT	1900	1910	1916	1920	1924	1930	1936	1939	1945	1950	1955	1960	2	
2766 Sela	Pontevedra	GAL	1900	1	1916	1920	1924	1930	1936	1939	1945	1950	1955	1960	1965	
2767 Selaya	Cantàbria	CAN	1900	1	1916	1920	1924	1930	1936	1939	1945	1	2	5	3	
2768 Selgua	Osca	ARA	1900	1910	1916	1920	1924	2	2	2	1	1	1	3	1	
2769 Selva	Eivissa	IBA	1900	1910	1916	1920	1924	1930	1	1939	1945	1950	1955	1960	1965	
2770 Selvanera	Segarra	CAT	1900	1910	1916	1920	1924	1	1	1939	1	1	1	1960	1965	
2771 Sena	Astúries	AST	1900	1910	1916	1920	1924	1930	1936	1939	1945	1950	1955	1960	1	
2772 Senés	Almeria	AND	1900	1910	1916	1920	1924	1930	1936	1939	1945	1950	2	3	17	
2773 Seno	Terol	ARA	1900	1910	1916	1920	1924	1930	1936	1939	1945	1	3	2	1	
2774 Serantes	La Corunya	GAL	1900	1910	1916	1920	2	1930	1936	1939	1945	1950	1955	1960	1965	
2775 Serinyà	Pla de l'Estany	CAT	1900	1910	1916	1920	1924	1930	1	1	2	2	2	1960	1	
2776 Serón	Almeria	AND	1900	1910	1916	1920	1924	28	34	31	40	39	33	36	40	
2777 Serón de Nágima	Sòria	CLL	1900	1910	1916	1920	1924	1930	1936	1939	1945	1950	1	1960	1965	
2778 Serradilla del Llano	Salamanca	CLL	1900	1910	1916	1920	1924	1930	1936	1939	1945	1950	1955	1960	1	
2779 Serrat	Ripollès	CAT	1900	1910	1916	1920	1924	1	1	1	1945	1950	1955	1960	1965	
2780 Serrato	Màlaga	AND	1900	1910	1916	1920	1924	1930	1936	1939	1945	1	1955	1960	1965	
2781 Sestao	Biscaia	PBA	1900	1910	1916	1	1924	1	2	1	2	1950	1	1	1	
2782 Setenil de las Bodegas	Cadís	AND	1900	1910	1916	1920	1924	1930	1936	1939	1945	1950	1955	1	7	
2783 Seva	Osona	CAT	1900	1910	1916	1920	1924	1930	1936	1	1945	1	1955	1960	1965	
2784 Sevilla	Sevilla	AND	1900	1910	1916	2	1924	2	5	6	2	7	9	12	41	
2785 Sidamon	Pla d'Urgell	CAT	1900	1910	1	1920	1924	1930	1936	1939	1	1950	1955	1960	1965	
2786 Sierra de Fuentes	Càceres	EXT	1900	1910	1916	1920	1924	1930	1936	1	1945	1950	1955	1960	1965	
2787 Sierra de Luna	Saragossa	ARA	1900	1910	1916	1920	1924	1930	1936	1939	1	1950	1955	1960	1965	
2788 Sigüenza	Guadalajara	CLM	1900	1910	1916	1920	1924	1930	1	1939	1945	1950	1955	2	1965	
2789 Siles	Jaén	AND	1900	1910	1916	1920	1924	1930	1936	1939	1945	1950	1955	3	1	
2790 Silla	València	PVA	1900	1910	1916	1920	1924	1930	1936	1939	1945	2	2	3	1	
2791 Silos de Calaña	Huelva	AND	1900	1910	1916	1920	1924	1930	1936	1939	1945	1950	1955	1960	2	
2792 Sils	Selva	CAT	1900	1910	1916	1	1924	1930	1936	1939	1945	1950	1955	1960	1965	
2793 Silva	Lugo	GAL	1900	1910	1916	1920	1924	1930	1936	1939	1945	1950	1955	1960	1	
2794 Simat de la Valldigna	València	PVA	1900	1910	1916	1920	1924	1930	1	1	1	1	1	1	1	
2795 Sirgueiros	Lugo	GAL	1900	1910	1916	1920	1924	1930	1936	1939	1945	1950	1955	1	1	
2796 Siruela	Badajoz	EXT	1900	1910	1916	1920	1924	1930	1936	1939	1945	1950	1955	1960	4	
2797 Sisante	Conca	CLM	1900	1910	1916	1920	1924	3	3	3	4	4	4	3	7	
2798 Sitges	Garraf	CAT	3	3	2	1	6	7	7	8	8	9	11	13	22	
2799 Soandres	La Corunya	GAL	1900	1910	1916	1920	1924	1930	1936	1939	1945	1950	1955	1960	1	
2800 Sobradillo	Salamanca	CLL	1900	1910	1	1920	1924	1930	1	1939	1	1	1	1	1	
2801 Sobrescobio	Astúries	AST	1900	1910	1916	1920	1924	1930	1936	1939	1945	1950	1	1	1965	
2802 Socovos	Albacete	CLM	1900	1910	1916	1920	1924	1930	1936	1939	1945	1950	1955	1960	1	
2803 Socuéllamos	Ciudad Real	CLM	1900	1910	1916	1920	1924	1930	1936	1939	1945	1950	1955	1960	1	
2804 Sogorb	Castelló	PVA	1900	1910	1916	1920	1924	2	2	3	3	2	3	4	4	
2805 Solana de Barros	Badajoz	EXT	1900	1910	1916	1920	1924	1930	1936	1939	1945	1950	1955	1960	12	
2806 Solera de Gabaldón	Conca	CLM	1900	1910	1916	1920	1924	1930	1936	1939	1945	1950	1955	3	1	
2807 Solivella	Conca de Barberà	CAT	1900	1910	1	3	3	1	1936	1939	1	1	1	1	1	
2808 Sollana	València	PVA	1900	1910	1916	1920	1924	1	1936	1939	1945	2	1	2	2	
2809 Solsona	Solsonès	CAT	1900	1910	1916	1920	1924	1930	1	1939	1945	1950	1955	1960	1965	
2810 Soltero de Trasmiras	Ourense	GAL	1900	1910	1916	1920	1924	1930	1936	1939	1945	2	1955	1960	1965	
2811 Somorrostro	Biscaia	PBA	1900	1	1916	1920	1924	1930	1936	1939	1945	1950	1955	1960	1965	
2812 Son Servera	Mallorca	IBA	1900	1910	1916	1920	1924	1930	1936	1939	1945	1950	1955	1960	1	
2813 Sondika	Biscaia	PBA	1900	1910	1916	1920	1924	1930	1936	1	1945	1950	1955	1960	1965	
2814 Sonseca	Toledo	CLM	1900	1910	1916	1920	1924	1930	1936	1939	1945	1950	1955	1	1965	
2815 Sorluze	Guipúscoa	PBA	1900	1910	1916	1920	1924	1930	1936	1939	1	1950	1955	1960	1965	

Padrons municipals d'habitants

Municipis d'origen	Província/Comarca C.A.	Padrons municipals d'habitants													
		1900	1910	1916	1920	1924	1930	1936	1939	1945	1950	1955	1960	1965	
2816 Sorbas	Almeria	AND	1900	1910	1916	1920	1924	1930	1	4	5	7	18	28	37
2817 Sòria	Sòria	CLL	1900	1910	1916	1	1924	1930	1936	1939	1945	1950	2	2	2
2818 Soriguera	Pallars Sobirà	CAT	1900	1910	1916	1920	1924	1930	1936	1939	1945	1950	1955	1960	1
2819 Sorita	Castelló	PVA	1900	1910	1916	1920	1924	1930	1936	1939	1945	1950	1955	1960	1
2820 Sort	Pallars Sobirà	CAT	1900	1910	1916	1920	1924	1930	1	1939	1945	1950	1955	1960	1
2821 Sorvilán	Granada	AND	1900	1910	1916	1920	1924	1930	5	4	14	36	44	40	77
2822 Sos del Rey Católico	Saragossa	ARA	1900	1910	1916	1920	1924	1930	1936	1939	1	3	1	2	2
2823 Soses	Segrià	CAT	1900	1910	1	1	1	3	2	1	1	1	1	1	1965
2824 Sot de Ferrer	Castelló	PVA	1900	1910	1916	1920	1924	2	1	1	1	1	1955	1960	1965
2825 Sotelo	Lleó	CLL	1900	1910	1916	1920	1924	1930	1936	1939	1945	1950	1955	1	1
2826 Sotillo de las Palomas	Toledo	CLM	1900	1910	1916	1920	1924	1930	1936	1939	1945	1	1955	1960	1965
2827 Sotillos de Sabero	Lleó	CLL	1900	1910	1916	1920	1924	1930	1936	1939	1945	1950	1955	1	1
2828 Soto en Cámeros	La Rioja	LAR	1900	1910	1916	1920	1924	1930	1936	1939	1945	1950	1955	1	1965
2829 Sotoparada	Lleó	CLL	1900	1910	1916	1920	1924	1930	1	1939	1945	1950	1955	1960	1965
2830 Sotos	Conca	CLM	1900	1910	1916	1920	1924	1930	1936	1939	1945	1950	1955	1960	1
2831 Sovelles	Ripollès	CAT	1900	1910	1916	1920	1924	1930	1936	1939	1	1	1	1	1
2832 Subirats	Alt Penedès	CAT	1900	1910	1916	1920	1924	1930	1	1	2	2	1	1	3
2833 Sucaina	Castelló	PVA	1900	1	1916	1920	1924	1930	1936	1939	1945	1950	5	5	4
2834 Sucina	Múrcia	MUR	1900	1910	1	3	3	18	18	14	20	19	14	13	11
2835 Sueca	València	PVA	1	1910	1916	2	1	1	1	1	2	3	4	1	1
2836 Suera	Castelló	PVA	1900	1910	1916	1920	1924	1930	1	1	1945	1950	1	1	1965
2837 Súrria	Bages	CAT	1900	1910	1916	1920	2	1930	1	1939	1	1950	1955	1960	3
2838 Surroca	Ripollès	CAT	1900	1910	1916	1920	1924	1930	1936	1939	1	1	1	1	1
2839 Tabara	Zamora	CLL	1900	1910	1916	1920	1924	1930	1	1939	1945	1950	1955	5	10
2840 Tabernas	Almeria	AND	1900	1910	1916	1920	1924	1930	7	5	7	6	5	7	9
2841 Taberno	Almeria	AND	1900	1910	1916	1920	1924	3	11	10	13	10	14	12	11
2842 Tabuena	Saragossa	ARA	1900	1910	1916	1920	1924	1930	1936	1939	1	1950	1955	1960	1965
2843 Tabladillo	Segòvia	CLL	1900	1910	1916	1920	1924	1930	1936	1939	1945	1950	1955	1	1965
2844 Tafalla	Navarra	NAV	1900	1910	1916	1	1924	2	1936	1939	1	1	1	1960	1965
2845 Tahal	Almeria	AND	1900	1910	1916	1920	1924	1930	1936	1939	2	1	15	18	72
2846 Talamantes	Saragossa	ARA	1900	1910	1916	1920	1924	1930	1936	1939	3	1950	1955	1960	1965
2847 Tajonar	Navarra	NAV	1900	1910	1916	1920	1924	1	1936	1939	1945	1950	1955	1960	1965
2848 Talará	Granada	AND	1900	1910	1916	1920	1924	1930	1936	1939	1945	1950	1955	1960	5
2849 Talarn	Pallars Jussà	CAT	1900	1910	1916	1920	1924	1930	1	1	1	1950	1955	1960	1965
2850 Talaván	Càceres	EXT	1900	1910	1916	1920	1924	1930	2	1939	1945	1	1955	1960	1
2851 Talavera	Segarra	CAT	1900	1910	1916	1920	1924	1930	1936	1939	1	1	1	2	1
2852 Tales	Castelló	PVA	1900	1910	1	1	2	1	2	3	1	1	1955	1960	1965
2853 Tallendre	Baixa Cerdanya	CAT	1900	1910	1916	1920	1924	1	1936	1939	1945	1950	1955	1960	1965
2854 Támara de Campos	Palència	CLL	1900	1910	1916	1920	1924	1930	1936	1939	1945	1950	1955	1	1965
2855 Tamarit	Tarragonès	CAT	1	1910	1916	1	1924	1	1	1	1	1	1	1	1
2856 Tamarit de Llitera	Oscà	ARA	1900	1910	1916	1920	1924	1930	1936	1939	1	1	1	1	1
2857 Tamurejo	Badajoz	EXT	1900	1910	1916	1920	1924	1930	1936	1939	1945	1950	1	1	2
2858 Taradell	Osona	CAT	1900	1910	1916	1920	1924	1	1936	1939	1945	1	1	1	1
2859 Tarancón	Conca	CLM	1900	1910	1916	1920	1924	1930	1936	1	1945	1950	1955	1960	1
2860 Tarassona	Saragossa	ARA	1900	1910	1916	1920	1924	1930	2	2	3	2	2	1960	2
2861 Tarazona de la Mancha	Albacete	CLM	1900	1910	1916	1920	1924	1930	1936	1939	1945	1950	1955	1960	1
2862 Tàrbena	Alacant	PVA	1900	1910	1916	1920	1924	1930	1	1939	1945	1950	1955	1960	1965
2863 Tardajos de Duero	Sòria	CLL	1900	1910	1916	1920	1924	1930	1936	1939	1945	1	1955	1960	1965
2864 Tardelcuende	Sòria	CLL	1900	1910	1916	1920	1924	1930	1936	1939	1945	1	1	1	1
2865 Tardienta	Oscà	ARA	1900	1910	1916	1920	1924	1930	1	1	1	1950	1955	1960	1965
2866 Tarifa	Cadís	AND	1900	1910	1916	2	1924	1930	1936	1939	1945	1950	1955	2	2
2867 Tarragona	Tarragonès	CAT	1900	3	1	6	13	14	25	22	11	14	11	13	16
2868 Tàrrega	Urgell	CAT	1	1	1	1	1	6	2	1	1	1	1	1	1965
2869 Tauro	La Corunya	GAL	1900	1910	1916	1920	1924	1930	1936	1939	1945	1950	1	1	1965
2870 Tauste	Saragossa	ARA	1900	1910	1916	1920	1924	1930	1936	1939	4	1950	1955	1960	1965
2871 Tavascan	Pallars Sobirà	CAT	1900	1910	1916	1920	1924	1930	1	1939	1945	1950	1955	1960	1965
2872 Tavernes de la Valldigna	València	PVA	1900	1910	1916	1920	1924	1930	1936	1939	1	1	1	5	5
2873 Tavertet	Osona	CAT	1900	1910	1916	1920	1924	1930	1	1939	1945	1	1955	1960	1965
2874 Tzacorte	Santa Cruz	ICA	1900	1910	1916	1920	1924	1930	1936	1939	1	1950	1	1	1
2875 Teba	Màlaga	AND	1900	1910	1916	1920	1924	1930	1936	1939	1945	1950	1955	1960	4
2876 Tébar	Conca	CLM	1900	1910	1916	1920	1924	1930	1936	1939	1	1950	1955	2	3
2877 Teià	Maresme	CAT	1900	1910	1916	1920	1924	1	2	1939	1	2	2	2	2
2878 Teis	Lugo	GAL	1900	1910	1916	1920	1924	1930	1936	1939	1945	1950	1955	1960	1
2879 Tejadillos	Conca	CLM	1900	1910	1916	1920	1924	1930	1936	1939	1945	1950	2	2	3

Padrons municipals d'habitants

Municipis d'origen	Província/Comarca C.A.	Padrons municipals d'habitants														
		1900	1910	1916	1920	1924	1930	1936	1939	1945	1950	1955	1960	1965		
2880 Tembleque	Toledo	CLM	1900	1910	1916	1920	1924	1930	1936	1939	1945	1950	1955	1960	1	
2881 Teresa	Castelló	PVA	1900	1910	1916	1920	1924	5	7	8	8	6	7	12	11	
2882 Teresa de Cofrents	València	PVA	1900	1910	1916	1920	1924	1	1936	1939	1945	1950	1955	1960	1965	
2883 Tèrmens	Noguera	CAT	1900	1910	1916	1	1924	1930	1	1	1	1	3	3	4	
2884 Terminón	Burgos	CLL	1900	1910	1916	1920	1924	1	1	1	1945	1950	1955	1960	1965	
2885 Terol	Terol	ARA	1900	1910	1916	1920	1924	1930	1	3	3	3	3	3	3	
2886 Terque	Almeria	AND	1900	1910	1916	1920	1924	1930	1936	1939	1945	1950	1955	1960	2	
2887 Terrassa	Vallès Occidental	CAT	1900	1910	1916	1	1	4	5	4	6	8	6	7	10	
2888 Terrer	Saragossa	ARA	1900	1910	1916	1920	1924	1	1	1	1	1	2	1	1965	
2889 Terrient	Terol	ARA	1900	1910	1916	1920	1924	1930	1936	1939	1	1	1955	1960	1965	
2890 Tetuán de las Villas	Madrid	MAD	1900	1910	1916	1920	1924	1930	1936	1939	1945	1	1955	1960	1965	
2891 Teulada	Alacant	PVA	1900	1910	1916	1920	1924	1930	1936	1939	1945	1950	1955	1	1965	
2892 Tiana	Maresme	CAT	1900	1910	1916	1920	1924	1930	1936	1939	1945	1	1	1	1	
2893 Tibi	Alacant	PVA	1900	1910	1916	1920	1924	1930	1936	3	2	2	2	1	1	
2894 Tiebas	Navarra	NAV	1900	1910	1916	1920	1924	2	2	2	4	4	4	4	3	
2895 Tiermas	Saragossa	ARA	1900	1910	1916	1920	1924	1930	1	1	1	1	1	1960	1965	
2896 Tierzo	Guadalajara	CLM	1900	1910	1916	1920	1924	1930	1936	1939	1945	1950	1955	2	1965	
2897 Tíjola	Almeria	AND	1900	1910	1916	1920	1924	1930	1936	1939	4	4	2	5	3	
2898 Tinajas	Conca	CLM	1900	1910	1916	1920	1924	1930	1936	1939	1	1	1955	2	10	
2899 Tírig	Castelló	PVA	1900	1	1	1	1	1	1	1	1945	1950	1955	1	1	
2900 Tiurana	Noguera	CAT	1900	1910	1916	1920	1924	1930	1936	1939	1945	1950	1955	2	2	
2901 Tivenys	Baix Ebre	CAT	1900	1910	1916	1920	1924	1	1	1	1	1	1	2	1	
2902 Tivissa	Ribera d'Ebre	CAT	1900	1910	1916	1920	1924	2	1	1	1	1	1955	1960	1965	
2903 Tobarra	Albacete	CLM	1900	1910	1916	1920	1924	1930	1936	1939	1945	3	1	1	2	
2904 Tobed	Saragossa	ARA	1900	1910	1916	1920	1924	1930	1936	1939	1945	1950	1955	1	1965	
2905 Tobillos	Guadalajara	CLM	1900	1910	1916	1920	1924	1930	1936	1939	1945	1950	1955	1	1	
2906 Toixa	València	PVA	1900	1910	1916	1920	1924	1930	1936	1939	1945	1950	1955	1	1	
2907 Toledo	Toledo	CLM	1900	1910	1916	1920	1924	1	1	3	1945	1950	1	7	4	
2908 Tolocirio	Segòvia	CLL	1900	1910	1916	1920	1924	1930	1936	1939	1945	1950	1955	1960	1	
2909 Tolosa	Guipúscoa	PBA	1900	1910	1916	1920	3	3	9	10	7	4	4	6	11	
2910 Tolba	Osca	ARA	1900	1910	1916	1920	1924	1930	1936	1939	1945	3	2	2	5	
2911 Tomelloso	Ciudad Real	CLM	1900	1910	1916	1920	1924	1930	1936	1939	1945	1	2	3	9	
2912 Tona	Osona	CAT	1900	1910	1916	1920	1	1930	1936	1939	1945	1950	1955	1960	1	
2913 Tor	Pallars Sobirà	CAT	1900	1910	1916	1	1924	1	1936	1	1945	1950	1955	1960	1965	
2914 Torà	Segarra	CAT	1900	1910	1916	1	1	1	1	2	2	1	1	1960	1965	
2915 Toràs	Castelló	PVA	1900	1910	1916	1920	1924	1930	1936	1939	1945	1950	1955	1960	1	
2916 Tordera	Maresme	CAT	1900	1910	1916	1920	1924	1	1	1	1945	1950	1955	1960	1965	
2917 Tordesillas	Valladolid	CLL	1900	1910	1916	1920	1924	1930	1	1939	1945	1950	1955	1960	1965	
2918 Torelló	Osona	CAT	1900	1910	1	1920	1924	2	4	4	7	5	3	3	4	
2919 Toreno	Lleó	CLL	1900	1910	1916	1920	1924	1930	1936	1939	1945	1950	1	1960	1965	
2920 Torís	València	PVA	1900	1910	1916	1920	1924	1930	1936	1	1	2	1	1	1965	
2921 Tornabous	Urgell	CAT	1900	1910	1916	2	1924	1	1936	1	1945	1950	1955	2	2	
2922 Tornadizos de Avila	Avila	CLL	1900	1910	1916	1920	1924	1930	1936	1939	1	1950	1955	1960	1965	
2923 Toro	Zamora	CLL	1900	1910	1916	1920	1	1930	1936	1939	1945	1950	1955	1960	1965	
2924 Torralba	Conca	CLM	1900	1910	1916	1920	1924	1930	1936	1939	1945	1950	1955	1	1	
2925 Torralba de Calatrava	Ciudad Real	CLM	1900	1910	1916	1920	1924	1930	1936	1939	1945	1950	1955	1	1965	
2926 Torre Alhàquime	Cadis	AND	1900	1910	1916	1920	1924	1930	1936	1939	1945	1	1955	1960	1965	
2927 Torre Baixa	València	PVA	1900	1910	1916	1920	1924	1	1936	1939	1	1	1955	1	1	
2928 Torre de las Arcas	Terol	ARA	1900	1910	1916	1920	1924	1930	1936	1939	3	1950	1955	1960	1	
2929 Torre de l'Ortigós	Baix Penedès	CAT	1900	1910	1916	1	1924	1930	1936	1939	1945	1950	1955	1960	1965	
2930 Torre los Negros	Terol	ARA	1900	1910	1916	1920	1924	1930	1936	1939	1945	1950	1955	1960	1	
2931 Torre Pacheco	Múrcia	MUR	1900	1910	1916	1920	1924	9	14	18	19	25	19	16	24	
2932 Torreagüera	Múrcia	MUR	1900	1910	1916	1920	1924	1930	1	1	3	1	1	1	4	
2933 Torrebento	Alacant	PVA	1900	1910	1916	1920	1924	1930	1	1939	1945	1950	1955	1960	1965	
2934 Torrebesses	Segrià	CAT	1	1	1	1	4	4	3	1	1	3	1	1	1	
2935 Torreblanca	Castelló	PVA	1900	1910	1916	1920	1	1	1	1	2	2	1	4	1	
2936 Torreblasco Pedro	Jaén	AND	1900	1910	1916	1920	1924	1930	1936	1939	1945	1950	1955	2	5	
2937 Torre-Cardela	Granada	AND	1900	1910	1916	1920	1924	1930	1936	1939	3	3	3	4	8	
2938 Torrecilla de los Angeles	Càceres	EXT	1900	1910	1916	1920	1924	1930	1936	1939	1945	1950	1955	1960	1	
2939 Torrecilla del Ducado	Guadalajara	CLM	1900	1910	1916	1920	1924	1930	1936	1939	1	1950	1955	1960	1965	
2940 Torrecilla en Cameros	La Rioja	LAR	1900	1910	1916	1920	1924	1930	1936	1939	1	1950	1955	1960	1965	
2941 Torredelcampo	Jaén	AND	1900	1910	1916	1920	1924	1930	1936	1939	1945	1950	1955	1960	1	
2942 Torredembarra	Tarragonès	CAT	1900	1	1916	1920	1	2	3	4	2	2	2	2	4	
2943 Torredonjimeno	Jaén	AND	1900	1910	1916	1920	1924	1930	1936	1939	1945	1950	1	1	1	

Padrons municipals d'habitants

	Municipis d'origen	Província/Comarca C.A.	Padrons municipals d'habitants													
			1900	1910	1916	1920	1924	1930	1936	1939	1945	1950	1955	1960	1965	
2944	Torregrassa	Pla d'Urgell	CAT	1900	1910	1916	1920	1924	1930	1	2	1	2	2	2	3
2945	Torreiros de San Ginés	Ourense	GAL	1900	1910	1916	1920	1924	1930	1936	1939	1945	1950	1955	1960	1
2946	Torrejón de Ardoz	Madrid	MAD	1900	1910	1916	1920	1924	1930	1936	1939	1945	1950	1955	1	1965
2947	Torrejoncillo	Càceres	EXT	1900	1910	1916	1920	1924	1930	1936	1939	1945	1950	1955	1960	14
2948	Torrejoncillo del Rey	Conca	CLM	1900	1910	1916	1920	1924	1930	1	1	1	1	1	1	1
2949	Torrelavega	Cantàbria	CAN	1	1910	1916	1920	1	1930	1936	1939	1	3	2	4	4
2950	Torrelavit	Alt Penedès	CAT	1900	1910	1916	1920	1924	1930	2	2	3	7	6	5	6
2951	Torrellano	Ciudad Real	CLM	1900	1910	1916	1920	1924	1930	1936	1939	1945	1950	1955	1	1965
2952	Torrellas	Saragossa	ARA	1900	1910	1916	1920	1924	1930	1936	1939	1	1950	1955	4	5
2953	Torrelles de Foix	Alt Penedès	CAT	1900	1910	1916	1920	1	1930	1936	1939	1945	1950	1955	1960	1965
2954	Torrelles de Llobregat	Baix Llobregat	CAT	2	3	2	1	2	1	1	1	2	3	3	3	3
2955	Torrelosarcos	Terol	ARA	1900	1910	1916	1920	1924	1930	1	1939	1945	1950	1955	1960	1965
2956	Torremayor	Badajoz	EXT	1900	1910	1916	1920	1924	1930	1936	1939	1945	1950	1955	1	6
2957	Torremochuela	Guadalajara	CLM	1900	1910	1916	1920	1924	1930	1936	1939	1945	1950	1955	1	1
2958	Torrent	Baix Empordà	CAT	1900	1910	1916	1920	1924	1	1	1	1	1	1	1	1
2959	Torrent	València	PVA	1900	1910	1916	1920	1924	1	1	1	1	1	1	1	1
2960	Torrenueva	Ciudad Real	CLM	1900	1910	1916	1920	1924	1930	1936	1939	1945	1950	1955	1960	2
2961	Torreperogil	Jaén	AND	1900	1910	1916	1920	1924	1930	1936	1939	1945	1950	3	1	17
2962	Torrequemada	Càceres	EXT	1900	1910	1916	1920	1924	1930	1936	1939	1945	1950	1	1	1
2963	Torres de Alcanadre	Osca	ARA	1900	1910	1916	1920	2	1930	1936	1939	1945	1950	1955	1960	1965
2964	Torres de Barbués	Osca	ARA	1900	1910	1916	1920	1924	1930	1936	1939	1945	1950	1	1	1
2965	Torres de Glalo	Toledo	CLM	1900	1910	1916	1920	1924	1930	1936	1939	1	1950	1955	1960	1965
2966	Torres de Segre	Segrià	CAT	1900	1910	1916	1920	1	1930	2	1	1	1	1955	2	1
2967	Torres M.	Càceres	EXT	1900	1910	1916	1920	1924	2	1936	1939	1945	1950	1955	1960	1965
2968	Torrevella	Alacant	PVA	1900	1910	3	1920	1924	1	1936	1939	1	1	3	1	1
2969	Torrijas	Terol	ARA	1900	1910	1916	1920	1924	1930	1936	1939	1945	1950	1955	1960	1
2970	Torrijo de la Cañada	Saragossa	ARA	1900	1910	1916	1920	1924	1930	1936	1939	1	1950	1955	1960	1965
2971	Torroella de Montgrí	Baix Empordà	CAT	6	4	4	5	5	4	5	4	4	3	3	5	3
2972	Torroja del Priorat	Priorat	CAT	1900	1910	1916	1920	1924	1930	1	1	1	1	1	1	1965
2973	Torrox	Màlaga	AND	1900	1910	1916	1920	1924	1930	1936	1939	1	8	13	19	23
2974	Tortellà	Garrotxa	CAT	1900	1910	1916	1	1924	1930	1	1939	1945	1950	1955	1960	1965
2975	Tortonda	Guadalajara	CLM	1900	1910	1916	1920	1924	1930	1936	1939	1945	1950	1	1	8
2976	Tortosa	Baix Ebre	CAT	1	1	3	22	19	48	60	77	54	51	62	72	100
2977	Tortuera	Guadalajara	CLM	1900	1910	1916	1920	1924	1930	1936	1939	1945	1950	1955	1960	1
2978	Torvizcón	Granada	AND	1900	1910	1916	1920	1924	1930	1	1939	1945	1	6	13	19
2979	Tosos	Saragossa	ARA	1900	1910	1	1920	1924	1930	4	4	1945	1950	1955	1960	1965
2980	Tost	Alt Urgell	CAT	1900	1	1	1920	1	1930	1	1939	1945	1950	1955	1960	1965
2981	Totana	Múrcia	MUR	1900	1910	1916	1920	1924	2	4	8	8	7	13	12	9
2982	Touro	La Corunya	GAL	1900	1910	1916	1920	1924	1930	1936	1939	1945	1950	1955	1960	1
2983	Tózar	Granada	AND	1900	1910	1916	1920	1924	1930	1936	1939	1945	1950	1955	1960	1
2984	Traiguera	Castelló	PVA	1900	5	8	6	6	13	7	6	9	9	11	6	6
2985	Trasierra	Badajoz	EXT	1900	1910	1916	1920	1924	1930	1936	1939	1945	1950	1955	1960	1
2986	Trasmiras	Ourense	GAL	1900	1910	1916	1920	1924	1930	1936	1939	1945	1	1955	1960	1965
2987	Trasmoz	Saragossa	ARA	1900	1910	1916	1920	1924	1930	1936	1939	1945	1950	1955	1	1965
2988	Trasmulas	Granada	AND	1900	1910	1916	1920	1924	1930	1936	1939	1945	1950	1955	1	1
2989	Trasobares	Saragossa	ARA	1900	1910	1916	1920	1924	1930	1936	1939	1945	1	1955	1960	1965
2990	Trasona	Astúries	AST	1900	1910	1916	1920	1924	1930	1936	1939	1	1	1955	1960	1965
2991	Travesseres	Baixa Cerdanya	CAT	1900	1910	1916	1920	1	1930	1936	1939	1945	1950	1955	1960	1965
2992	Trebujena	Cadís	AND	1900	1910	1916	1920	1924	1930	1936	1939	1945	1	1955	1960	1965
2993	Tremp	Pallars Jussà	CAT	1900	1	1916	1920	1	1930	1936	1	1945	1950	1955	1960	2
2994	Tresjuncos	Conca	CLM	1900	1910	1916	1920	1924	1930	1936	1939	1945	1950	1955	1960	3
2995	Trevélez	Granada	AND	1900	1910	1916	1920	1924	1930	1936	1939	1945	1950	2	1	1
2996	Trigueros del Valle	Valladolid	CLL	1900	1910	1916	1920	1924	1930	1936	1939	1945	1950	1	1	1
2997	Trijueque	Guadalajara	CLM	1900	1910	1916	1920	1924	1930	1936	1939	1945	1	1955	1960	1965
2998	Triufé	Zamora	CLL	1900	1910	1916	1920	1924	1930	1936	1939	1945	1950	1955	1960	2
2999	Trobajo del Camino	Lleó	CLL	1900	1910	1916	1920	1924	1930	1936	1939	1945	1950	1955	1960	1
3000	Tronxó	Terol	ARA	1900	1910	1916	1920	1924	1930	1936	1939	1945	1	1	1960	1965
3001	Trujillo	Càceres	EXT	1900	1910	1916	1920	1924	1930	1936	1939	1945	1950	1955	1960	1
3002	Tubilla del Lago	Burgos	CLL	1900	1910	1916	1920	1924	1930	1936	1939	1945	1950	1955	1	1
3003	Tudela	Navarra	NAV	1900	1910	1916	1920	1	3	4	4	8	9	8	6	15
3004	Tudela de Duero	Valladolid	CLL	2	2	1	1	1	1	1	1	1945	1950	1	2	1
3005	Turégano	Segòvia	CLL	1900	1910	1916	1920	1	1	1	1	1	1	1955	1960	1965
3006	Turón	Astúries	AST	1900	1910	1916	1920	1924	1930	1936	1939	1945	1950	1955	1960	2
3007	Turre	Almeria	AND	1900	1910	1916	1920	1924	1930	2	2	10	14	6	5	7

Padrons municipals d'habitants

	Municipis d'origen	Província/Comarca C.A.	Padrons municipals d'habitants													
			1900	1910	1916	1920	1924	1930	1936	1939	1945	1950	1955	1960	1965	
3008	Ubeda	Jaén	AND	1900	1910	1916	1920	1924	1930	1936	1939	1	2	2	1	4
3009	Ubierna	Burgos	CLL	1900	1910	1916	1920	1924	1930	1936	1939	1945	1950	1955	1960	2
3010	Ubrique	Cadix	AND	1900	1910	1916	1920	2	1930	1936	1939	1945	1	1955	1960	2
3011	Udías	Cantàbria	CAN	1900	1910	1916	1920	1924	1930	1936	1939	1945	1	1955	1960	1965
3012	Ugíjar	Granada	AND	1900	1910	1916	1920	1924	1930	1936	1939	1945	1950	1	2	1
3013	Ulea	Múrcia	MUR	1900	1910	1916	1920	1924	1930	1936	1939	1945	1950	1	2	5
3014	Uleila del Campo	Almeria	AND	1900	1910	1916	1920	1924	4	5	5	5	2	1	1	2
3015	Uleila del Río	Almeria	AND	1900	1910	1916	1920	1924	1930	1936	1939	1945	1950	1955	1	1
3016	Uldecona	Montsià	CAT	30	22	28	26	23	27	22	18	23	21	20	24	23
3017	Ulldemolins	Priorat	CAT	1900	1910	1	1	1	2	2	1	1945	1950	1955	1960	1965
3018	Uncastillo	Saragossa	ARA	1900	1910	1916	1920	1924	1930	1936	1939	1945	1950	1955	2	2
3019	Undués de Lerda	Saragossa	ARA	1900	1910	1916	1920	1924	1930	1936	1939	1	1950	1955	1960	1965
3020	Urda	Toledo	CLM	1	1910	1916	1920	1924	1930	1936	1939	1945	1950	1955	1960	1965
3021	Urdax	Navarra	NAV	1900	1910	1916	1920	1924	1	1	1	1	1	1	1	1
3022	Urdués	Osca	ARA	1	1910	1916	1920	1924	1930	1936	1939	1945	1950	1955	1960	1965
3023	Urduliz	Biscaia	PBA	1900	1910	1916	1	1	1	1	1	1	1	1	1960	1965
3024	Urrea de Jalón	Saragossa	ARA	1900	1910	1916	1920	1924	1930	1936	1939	1	1950	1955	1960	1965
3025	Urriés	Saragossa	ARA	2	1910	1916	1920	1924	1930	1936	1939	1945	1950	1955	1960	1965
3026	Used	Saragossa	ARA	1900	1910	1916	1920	1924	1930	1936	1939	1945	1950	1955	1	1
3027	Uterga	Navarra	NAV	1900	1910	1916	1920	1924	1	1	1	2	3	3	1	1
3028	Utiel	València	PVA	1900	1910	1916	1920	1924	1	1936	1	1	1	1955	1960	1
3029	Utrera	Sevilla	AND	1900	1910	1916	1920	1924	1930	1936	1939	1945	1950	1	5	16
3030	Utrilla	Sòria	CLL	1900	1910	1916	1920	1924	1930	1936	1939	1945	1950	1	1	1
3031	Utrillas	Terol	ARA	1900	1910	1916	1920	4	5	3	1	1	1950	1	1960	1
3032	Vadillos de Cameros	La Rioja	LAR	1900	1910	1916	1920	1924	1930	1936	1	1	1	1	1	1
3033	Valacroch	Terol	ARA	1900	1910	1916	1920	1924	1930	1936	1	1945	1950	1955	1960	1965
3034	Valbuena de Pisuerga	Palència	CLL	1900	2	1	1	1	1	1	1	1	1	1955	1960	3
3035	Valdealgorfa	Terol	ARA	1900	1910	1916	1920	1924	1930	7	9	13	11	16	15	18
3036	Valdecarros	Salamanca	CLL	1900	1910	1916	1920	1924	1930	1	1	1	1	1	1	1
3037	Valdefinjas	Zamora	CLL	1900	1910	1916	1920	1924	1930	1936	1939	1945	1950	1955	1960	1
3038	Valdefuentes	Càceres	EXT	1900	1910	1916	1920	1924	1	1936	1939	1945	1950	1955	1	2
3039	Valdeganga	Albacete	CLM	1900	1910	1916	1920	1924	1930	1936	1939	1945	1950	1955	1960	1
3040	Valdelacasa	Salamanca	CLL	1900	1910	1916	1920	1924	1930	1936	1939	1945	1950	1	1	1
3041	Valdelacasa de Abajo	Càceres	EXT	1900	1910	1916	1920	1924	1930	1936	1939	1945	1950	1955	1960	1
3042	Valdelinars	Terol	ARA	1900	1910	1916	1920	1924	6	7	6	4	5	6	5	2
3043	Valdelosa	Salamanca	CLL	1900	1910	1916	1920	1924	1930	1936	1939	1945	1950	1955	1	1965
3044	Valdemaluque	Sòria	CLL	1900	1910	1916	1920	1924	1930	1936	1939	1945	1950	1955	1960	1
3045	Valdemanco del Esteras	Ciudad Real	CLM	1900	1910	1916	1920	1924	1930	1936	1939	1945	1950	1	1960	2
3046	Valdemorillo	Madrid	MAD	1900	1910	1916	1920	1924	1930	1936	1939	1945	1	1955	1960	1965
3047	Valdemoro	Madrid	MAD	1900	1910	1916	1920	1924	1930	1936	1939	1	2	2	1960	2
3048	Valdepeñas	Ciudad Real	CLM	1900	1910	1916	1920	1924	1930	1936	1939	1945	1	9	9	9
3049	Valdepeñas de Jaén	Jaén	AND	1900	1910	1916	1920	1924	1930	1936	1939	1945	4	1955	1960	1
3050	Valdevacas de Montejo	Segòvia	CLL	1900	1910	1916	1920	1924	1930	1936	1939	1945	2	1955	1960	1965
3051	València	València	PVA	4	5	5	6	7	24	25	38	25	29	40	50	52
3052	Valencia de Alcántara	Càceres	EXT	1900	1910	1916	1920	1924	1930	1936	1939	1	1	1	2	3
3053	Valencia de las Torres	Badajoz	EXT	1900	1910	1916	1920	1924	1930	1936	1939	1945	1950	1955	2	3
3054	Valencia del Ventosa	Badajoz	EXT	1900	1910	1916	1920	1924	1930	1936	1939	1945	1950	1955	2	18
3055	Valenzuela de Calatrava	Ciudad Real	CLM	1900	1910	1916	1920	1924	1930	1936	1939	1945	1950	1955	1960	70
3056	Vallada	València	PVA	1900	1910	1916	1920	1924	1930	1936	1	1	1	1	2	1
3057	Valladolid	Valladolid	CLL	1	2	3	1920	1924	1	2	2	2	11	7	6	8
3058	Vallanca	València	PVA	1900	1910	1916	1920	1924	1930	1936	1939	1	1	1	1	1965
3059	Vallbona d'Anoia	Anoia	CAT	1900	1910	1916	1920	1924	1930	1936	1939	1	1950	1955	1960	1965
3060	Vallbona de les Monges	Urgell	CAT	1900	1910	1916	1920	1924	1930	1936	1939	1945	1950	1955	1	1
3061	Vallcarca	Garraf	CAT	1900	1910	1916	1	1924	1930	1936	1939	1945	1950	1	1	3
3062	Vallcebre	Berguedà	CAT	1900	1910	1916	1920	1	2	1936	1939	1945	1950	1955	1960	1965
3063	Valldarques	Alt Urgell	CAT	1900	1910	1916	1920	1924	1930	2	2	1	2	2	2	2
3064	Vallderoures	Terol	ARA	1900	1910	1916	1920	3	1930	1	3	1945	1	2	2	3
3065	Valle de Abdalajís	Màlaga	AND	1900	1910	1916	1920	1924	1930	1936	1939	1945	1950	1955	1960	2
3066	Valle de Mansilla	Lleó	CLL	1900	1910	1916	1920	1924	1930	1	1	1	1	1	1	1
3067	Valle de Santa Ana	Badajoz	EXT	1900	1910	1916	1920	1924	1930	1936	1939	1945	1950	1955	1960	7
3068	Valle del Dulera	La Corunya	GAL	1900	1910	1916	1920	1924	1930	1936	1939	1945	1950	1955	1960	1
3069	Valle Gestoso	La Corunya	GAL	1900	1910	1916	1920	1924	1930	1936	1939	1945	1950	1955	1960	1
3070	Valles	Cantàbria	CAN	1900	1910	1916	1920	1924	1930	1936	1939	1	1	1	1	1
3071	Vallespinosa	Conca de Barberà	CAT	1	1910	1916	1920	1924	1930	1936	1939	1945	1950	1955	1	1965

Padrons municipals d'habitants

Municipis d'origen	Província/Comarca	C.A.	Padrons municipals d'habitants													
			1900	1910	1916	1920	1924	1930	1936	1939	1945	1950	1955	1960	1965	
3072	Vallfogona de Riucorb	Conca de Barberà	CAT	1900	1910	1916	1920	1924	1930	1936	1939	1	1950	1955	1960	1965
3073	Vallibona	Castelló	PVA	1900	1910	1916	1920	1924	1930	1936	1939	1945	1950	1955	1960	1
3074	Vallirana	Baix Llobregat	CAT	1900	1910	1916	1920	1924	2	6	4	4	4	5	6	5
3075	Valljunquera	Terol	ARA	1900	1	1	1	1	2	1	1939	1945	1	1	1960	1
3076	Vallmoll	Alt Camp	CAT	1900	1910	1916	1920	1924	1	2	2	2	1	1	1	1
3077	Vallromanes	Vallès Oriental	CAT	1900	1910	1916	1920	1924	1930	2	1	2	2	2	2	2
3078	Valls	Alt Camp	CAT	2	4	3	4	4	8	9	14	12	8	8	8	8
3079	Valluércanes	Burgos	CLL	1900	1910	1916	1920	1924	1930	1936	1939	1945	1950	1955	1960	2
3080	Valoria la Buena	Valladolid	CLL	1900	1910	1916	1920	1924	1930	1936	1939	3	4	4	4	4
3081	Valporquero de Rueda	Lleó	CLL	1900	1910	1916	1920	1924	1930	1936	1939	1945	1950	1955	1960	1
3082	Valsequillo	Còrdova	AND	1900	1910	1916	1920	1924	1930	1936	1939	1945	2	1955	1960	1965
3083	Valtesas	Saragossa	ARA	1900	1910	1916	1920	1924	1930	1936	1939	1945	1	1955	1960	1965
3084	Valtierra	Navarra	NAV	1900	1910	1916	1920	1924	1930	1936	1939	1945	1	1955	1960	1965
3085	Valverde	Càceres	EXT	1900	1910	1916	1920	1924	1	1936	1939	1945	1950	1955	1960	1965
3086	Valverde de Burguillos	Badajoz	EXT	1900	1910	1916	1920	1924	1930	1936	1939	1945	1950	1955	1960	5
3087	Valverde de Júcar	Conca	CLM	1900	1910	1916	1920	1924	1930	1936	1939	1945	1950	1955	1960	1
3088	Valverde del Camino	Huelva	AND	1900	1910	1916	1920	1924	1	2	2	2	1950	1955	1960	1965
3089	Valverde del Fresno	Càceres	EXT	1900	1910	1916	1920	1924	1930	1936	1	1	1	1	1	1
3090	Valverde del Majano	Segòvia	CLL	1900	1910	1916	1920	1924	1930	1936	1939	1945	1950	1955	1960	1
3091	Vandellós	Baix Camp	CAT	1900	1910	1916	1920	1924	1930	1936	1939	1945	1950	2	2	2
3092	Vara del Rey	Conca	CLM	1900	1910	1916	1920	1924	1930	1936	1939	1945	1	4	6	15
3093	Varión	Terol	ARA	1900	1910	1916	1920	1924	1	1936	1939	1945	1950	1955	1960	1965
3094	Vayamones	Sòria	CLL	1900	1910	1	1920	1924	1930	1936	1939	1945	1950	1955	1960	1965
3095	Vedra	La Corunya	GAL	1900	1910	1916	1920	1924	1930	1936	1939	1945	1950	1955	1960	3
3096	Vega de Pas	Cantàbria	CAN	1900	1910	1916	1920	1924	1930	1936	1939	1945	1950	1955	1960	3
3097	Vega de Valcarce	Lleó	CLL	1900	1910	1916	1920	1924	1930	1	1	2	2	1	1	6
3098	Velada	Toledo	CLM	1900	1910	1916	1920	1924	1930	1936	1939	1945	1950	1	1	1
3099	Velefique	Almeria	AND	1900	1910	1916	1	1924	1930	1936	1939	1945	1950	1955	1960	1965
3100	Vélez de Benaudalla	Granada	AND	1900	1910	1916	1920	1924	1930	1936	1939	1945	1950	1955	1960	1
3101	Vélez-Blanco	Almeria	AND	1900	1910	1916	1920	1924	1930	1	1939	1945	1	5	5	4
3102	Vélez-Málaga	Málaga	AND	1900	1910	1916	1920	1924	1930	1	1	1	4	9	6	3
3103	Vélez-Rubio	Almeria	AND	1900	1910	1916	1920	1924	5	1936	1939	2	1950	3	6	8
3104	Velilla de Ebro	Saragossa	ARA	1900	1910	1916	1920	1924	1930	1936	2	1945	3	1955	1	2
3105	Velilla de Medinaceli	Saragossa	ARA	1900	1910	1916	1920	1924	1930	1936	1939	1945	1950	1955	1960	1
3106	Velilla del Río	Salamanca	CLL	1900	1910	1916	1920	1924	1930	1936	1939	1945	1950	1955	1960	1
3107	Vellisca	Conca	CLM	1900	1910	1916	1920	1924	1930	1936	1939	1945	1	1955	1	1965
3108	Venta del Moro	València	PVA	1900	1910	1916	1920	1924	1930	1	1	1945	1	1955	1960	1965
3109	Venta Quemada	Granada	AND	1900	1910	1916	1920	1924	1930	1936	1939	1945	1950	1955	1	1
3110	Ventalló	Alt Empordà	CAT	1900	1910	1916	1920	1924	1930	1936	1939	1	1	1	1	1
3111	Ventas de Huelma	Granada	AND	1900	1910	1916	1920	1924	1930	1936	1939	1945	1950	1955	1960	6
3112	Ventas de Zafarraya	Granada	AND	1900	1910	1916	1920	1924	1930	1936	1939	1945	1950	1955	1960	5
3113	Ventas del Carrizal	Jaén	AND	1900	1910	1916	1920	1924	1930	1936	1939	1945	1950	2	2	2
3114	Ventosilla	Palència	CLL	1900	1910	1916	1920	1924	1930	1936	1939	1945	1950	1955	1960	1
3115	Verges	Baix Empordà	CAT	1900	1910	1916	1920	1924	1930	1936	1939	2	1	1	1960	1965
3116	Viacamp	Osca	ARA	1900	1910	1916	1920	1	1930	1936	1939	1945	1950	1955	1960	1965
3117	Viana	Navarra	NAV	1900	1910	1916	1920	1924	2	3	3	6	6	10	8	16
3118	Viance	Lugo	GAL	1900	1910	1916	1920	1924	1930	1	1	1945	1950	1955	1960	1965
3119	Vianos	Albacete	CLM	1900	1910	1916	1920	1924	1930	1936	1939	1945	1950	1955	3	1965
3120	Víator	Almeria	AND	1900	1910	1916	1920	1924	5	3	4	9	11	11	9	14
3121	Víc	Osona	CAT	1900	2	2	5	3	3	9	5	2	2	3	4	5
3122	Vícar	Almeria	AND	1900	1910	1916	1920	1924	1	1936	1939	1945	1950	1955	1960	1965
3123	Vide	Pontevedra	GAL	1900	1910	1916	1920	1924	1930	1936	1939	1	1950	1955	1960	1965
3124	Vigo	Pontevedra	GAL	1900	1910	1916	1920	1	1930	1	1	1	2	1955	1	2
3125	Viguera	La Rioja	LAR	1900	1910	1916	1	1924	1930	1936	1939	1945	1950	1955	1960	1965
3126	Vigúria	Navarra	NAV	1900	1910	1916	1920	1	3	3	2	4	3	3	3	3
3127	Vilabertran	Alt Empordà	CAT	1900	1910	1916	1920	1924	1930	1936	1939	1945	1950	1955	1	1965
3128	Vilacaíz	Lugo	GAL	1900	1910	1916	1920	1924	1930	1936	1939	1945	1950	1955	3	1965
3129	Vilada	Berguedà	CAT	1900	1910	1916	1920	1924	1	1	1	1	1	1	1	3
3130	Viladecans	Baix Llobregat	CAT	21	27	24	26	26	27	22	23	20	17	11	12	19
3131	Viladecavalls	Vallès Occidental	CAT	1	1	1916	1920	1924	1930	1936	1939	1945	1950	1955	1960	1965
3132	Vilademuls	Pla de l'Estany	CAT	1900	1910	1916	1920	1924	1930	1936	1939	1	1950	1955	1960	1965
3133	Viladrau	Osona	CAT	1900	1910	1916	1920	1	1	1936	1939	1945	1950	1955	1960	1965
3134	Vilaesteva	Lugo	GAL	1900	1910	1916	1920	1924	1930	1	1	1	1	1	2	1
3135	Vilafamés	València	PVA	1900	1910	2	1920	1924	1930	1936	1939	1945	1950	1955	1960	1965

Padrons municipals d'habitants

Municipis d'origen	Província/Comarca C.A.	Padrons municipals d'habitants														
		1900	1910	1916	1920	1924	1930	1936	1939	1945	1950	1955	1960	1965		
3136 Vilafermosa del Riu	Castelló	PVA	1900	1910	1916	1920	1924	1930	1	1939	1945	1950	1955	1960	1965	
3137 Vilafranca	Castelló	PVA	1	1910	1916	1920	1924	1930	1936	1939	1945	1950	1955	1960	1965	
3138 Vilafranca de Bonany	Mallorca	IBA	1900	1910	1916	1920	1924	1930	1936	1939	1945	1950	1955	1	1	
3139 Vilafranca del Penedès	Alt Penedès	CAT	3	2	8	6	11	17	22	21	21	23	24	23	24	
3140 Vilagarcia de Arousa	Pontevedra	GAL	1900	1910	1916	1920	1	1	2	1	1	2	1	1	1965	
3141 Vilagrassa	Urgell	CAT	1900	2	2	2	1	2	1	3	3	2	2	1	2	
3142 Vilagrasseta	Segarra	CAT	3	5	6	4	4	4	3	3	1	1	1	1960	1965	
3143 Vilajuïga	Alt Empordà	CAT	1900	1	1	1	2	1	1	2	2	2	2	1960	1965	
3144 Vilalba dels Arcs	Terra Alta	CAT	1900	1	1	1	1	3	8	5	6	2	2	2	1	
3145 Vilallobent	Baixa Cerdanya	CAT	1900	1910	1916	1920	1924	1930	1	1	1	1	1	1960	1965	
3146 Vilallonga de Ter	Ripollès	CAT	1900	1910	1916	1920	1924	1930	1936	1939	1945	1950	1955	1960	1	
3147 Vilallonga del Camp	Tarragonès	CAT	1900	1910	1916	1920	1924	1930	1936	1	3	1950	1955	1960	1965	
3148 Vilama	Osca	ARA	1900	1910	1916	1920	1924	1	1936	1939	1945	1950	1955	1960	1965	
3149 Vilamalur	Castelló	PVA	1900	1910	1916	1920	1924	1930	1	1	1	1	1955	1960	1965	
3150 Vilamarí	Pla de l'Estany	CAT	1900	1910	1916	1920	1924	1930	1936	1939	1	1950	1955	1960	1965	
3151 Vilamarxant	València	PVA	1900	1910	1916	1920	1924	1930	1936	1939	1945	1950	1955	1	1	
3152 Vilamur	Pallars Sobirà	CAT	1900	1910	1916	1920	1924	1930	1936	1939	1945	1950	1955	1960	1	
3153 Vilanant	Alt Empordà	CAT	1900	1910	1916	1920	1924	1930	1	1	1945	1950	1955	1960	1965	
3154 Vilanova d'Alcolea	Castelló	PVA	1900	1910	1916	1	1	2	3	2	1	1	1	1	1965	
3155 Vilanova de Bellpuig	Pla d'Urgell	CAT	1900	1910	1916	1920	5	6	6	4	4	4	4	3	3	
3156 Vilanova de Castelló	València	PVA	1900	1910	1916	1920	1924	1930	1936	1939	1945	1	6	8	9	
3157 Vilanova de la Muga	Alt Empordà	CAT	1900	1910	1916	1920	1924	1930	1936	1939	1945	1950	1	2	2	
3158 Vilanova de l'Aguda	Noguera	CAT	1900	1910	1	1920	1924	1930	1936	1939	1945	1950	1955	1960	1965	
3159 Vilanova de Meià	Noguera	CAT	1900	2	1	1920	1	1930	1936	1939	1945	1950	1	1960	1965	
3160 Vilanova de Sixena	Osca	ARA	1900	1910	1916	1920	1924	1	1936	1	1945	1950	1955	1960	1965	
3161 Vilanova de Viver	Castelló	PVA	1900	1910	1916	1920	1924	1930	1936	1939	1945	1950	1955	1	1965	
3162 Vilanova del Camí	Anoia	CAT	1900	1910	1916	1920	1	1	1936	1939	1945	1950	1955	1960	1965	
3163 Vilanova del Vallès	Vallès Oriental	CAT	1900	1910	1916	1920	1924	1930	1936	1939	1945	1950	1955	1	1965	
3164 Vilanova d'Escornalbou	Baix Camp	CAT	1900	1910	1916	1920	1924	1930	1936	1939	1945	1950	1	1	1	
3165 Vilanova d'Espoia	Anoia	CAT	1	2	3	3	2	2	1	2	1	2	1	1960	1965	
3166 Vilanova dos Infantes	Ourense	GAL	1900	1910	1916	1920	1924	1930	1936	1939	1945	1950	1955	1	1	
3167 Vilanova i la Geltrú	Garraf	CAT	3	5	7	9	11	16	21	17	17	19	16	20	20	
3168 Vilar de Canes	Castelló	PVA	3	1910	1916	1920	1924	1930	1936	1939	1	2	6	3	4	
3169 Vilar de Mouros	Lugo	GAL	1900	1910	1916	1920	1924	1930	1936	1939	1945	1950	1955	1	1965	
3170 Vila-real	Castelló	PVA	1900	2	1	1	1	1	1	2	3	4	5	5	6	
3171 Vila-rodona	Alt Camp	CAT	1900	1910	1916	1920	1	2	8	8	6	3	4	4	4	
3172 Vila-sana	Pla d'Urgell	CAT	1900	1910	1916	1920	1924	1930	1936	1	1	1950	1955	1960	1965	
3173 Vila-seca	Tarragonès	CAT	1900	1910	1916	1	1	1930	4	4	5	4	4	3	5	
3174 Vilassar de Dalt	Maresme	CAT	1900	1910	1916	1920	1924	1930	1936	1939	3	1950	1955	1960	1965	
3175 Vilassar de Mar	Maresme	CAT	1900	1910	1916	1920	1	1930	1936	1939	1	1	1955	1960	1965	
3176 Vilaverd	Conca de Barberà	CAT	1900	2	1916	1920	1924	1930	1936	1939	1945	1950	1955	2	3	
3177 Vilches	Jaén	AND	1900	1910	1916	1920	1924	1930	1936	1939	1945	1950	1955	1960	2	
3178 Vilella de Cinca	Osca	ARA	1900	1	1	1	1	1	3	2	2	2	2	2	2	
3179 Villa de Ves	Albacete	CLM	2	2	2	2	1	1930	1936	1	1945	1950	1955	1960	1965	
3180 Villa del Prado	Madrid	MAD	1	1	1	1	1	1	1936	1939	1945	1950	1955	1960	1965	
3181 Villa del Río	Còrdova	AND	1900	1910	1916	1920	1924	1930	1936	1939	1945	1950	1	1	7	
3182 Vila-roia	Terol	ARA	1900	1910	1916	1920	1924	1930	1936	1939	2	1	1955	1960	1965	
3183 Villablanca	Huelva	AND	1900	1910	1916	1920	1924	1930	1936	1	1	1	1955	1	2	
3184 Villabona	Guipúscoa	PBA	1900	1910	1916	1920	1	1	1	1	1	1	1	1	1	
3185 Villabraz	Lleó	CLL	1900	1910	1916	1920	1924	1930	1936	1	1945	1950	1955	1960	1965	
3186 Villacañas	Toledo	CLM	1900	1910	1916	1920	1924	1930	1936	1939	1945	1950	1955	1	1	
3187 Villacarriedo	Cantàbria	CAN	1900	1910	1916	1920	1924	5	3	6	4	5	4	4	4	
3188 Villacarrillo	Jaén	AND	1900	1910	1916	1920	1924	1930	1936	1939	1945	1950	13	7	6	
3189 Villacruces	Pontevedra	GAL	1900	1910	1916	1920	1924	1930	1936	1939	1945	1950	1955	1960	1	
3190 Villadiego	Burgos	CLL	1900	1910	1916	1920	1924	1930	1	1	1	1950	1955	1960	1965	
3191 Villadrid	Lugo	GAL	1900	1910	1916	1920	1924	1930	1	1939	1945	1950	1955	1960	1965	
3192 Villaescusa del Butrón	Burgos	CLL	1900	1910	1916	1920	1924	1930	1936	1939	1945	1950	1955	1960	2	
3193 Villafàfila	Zamora	CLL	1900	1910	1916	1920	1924	1930	1936	1939	1945	1950	1955	1960	1	
3194 Villafeliche	Saragossa	ARA	1900	1910	1916	1920	1924	1930	1936	1	2	1	1	3	3	
3195 Villafiz	Lugo	GAL	1900	1	1916	1920	1924	1930	1936	1939	1945	1950	1955	1960	1965	
3196 Vilafranca	Navarra	NAV	1900	1910	1916	1920	1924	1	1936	1	1945	1950	1955	1960	1965	
3197 Vilafranca de Còrdoba	Còrdova	AND	1900	1910	1916	1920	1924	1930	1936	1939	1945	1950	1955	3	1	
3198 Vilafranca de Ebro	Saragossa	ARA	1900	1910	1916	1920	1924	1930	1936	1	1945	1950	1955	1960	1965	
3199 Vilafranca de los Barros	Badajoz	EXT	1900	1910	1916	1920	1924	1930	1936	2	1945	1950	1955	1	2	

Padrons municipals d'habitants

	Municipis d'origen	Província/Comarca C.A.	Padrons municipals d'habitants													
			1900	1910	1916	1920	1924	1930	1936	1939	1945	1950	1955	1960	1965	
3200	Villafranca del Bierzo	Lleó	CLL	1900	1910	1916	1920	1924	1930	1936	1939	1945	1950	1955	1960	1
3201	Villagómez la Nueva	Valladolid	CLL	1900	1910	1916	1920	1924	1930	1936	1939	1945	1950	1955	5	7
3202	Villagonzalo Pedernales	Burgos	CLL	1900	1910	1916	1920	1	1	1	1	1	1	1955	1960	1965
3203	Villalba Baja	Terol	ARA	1900	1910	1916	1920	1924	1930	1936	1	1	1	1	1	1
3204	Villalba de los Morales	Terol	ARA	1900	1910	1916	1920	1924	1930	1936	1939	1945	1950	1955	1	1965
3205	Villalba del Alcor	Huelva	AND	1900	1910	1916	1920	1924	1930	1936	1939	1945	1950	1	1	1965
3206	Villalcampo	Zamora	CLL	1900	1910	1916	1920	1924	1930	1936	1939	1945	1950	1955	1960	4
3207	Villalgordo del Júcar	Albacete	CLM	1900	1910	1916	1920	1924	1930	1936	1939	1945	1950	1	1	5
3208	Villalmonste	Lleó	CLL	1900	1910	1916	1920	1924	1930	1	1	1945	1950	1955	1960	1965
3209	Villalobos	Zamora	CLL	1900	1910	1916	1920	1924	1930	1936	1939	1945	1950	1955	1960	1
3210	Villalonga	València	PVA	1900	1910	1916	1920	1924	1930	2	3	1945	1950	1955	1960	1965
3211	Villalpardo	Conca	CLM	1900	1910	1916	1920	1924	1930	1936	1939	1945	1	1	2	3
3212	Villalta	Còrdova	AND	1900	1910	1916	1	1924	1930	1936	1939	1945	1950	1955	1960	1965
3213	Villaluenga	Saragossa	ARA	1900	1910	1916	1	1924	1930	1936	1939	1	1950	1955	1960	1965
3214	Villalumbroso	Palència	CLL	1900	1910	1916	1920	1924	1930	1936	1939	1945	3	3	1960	1965
3215	Villamanrique de la Condesa	Sevilla	AND	1900	1910	1916	1920	1924	1930	1936	1939	1945	1950	1955	1960	1
3216	Villamanrique de Tajo	Madrid	MAD	1900	1910	1916	1920	1924	1930	1936	1939	1945	1950	4	4	4
3217	Villamartín	Cadis	AND	1900	1910	1916	1920	1924	1930	1936	1939	1945	1950	1955	1960	4
3218	Villamayor de Calatrava	Ciudad Real	CLM	1900	1910	1916	1920	1924	1930	1936	1939	1945	1950	1955	2	2
3219	Villamayor de Gállego	Saragossa	ARA	1900	1910	1916	1920	1924	1930	1	1	1	9	1955	1	1
3220	Villamiel	Càceres	EXT	1900	1910	1916	1920	1924	1930	1936	1939	1945	1950	1	1	1
3221	Villamoratiel de las Matas	Lleó	CLL	1900	1910	1916	1920	1924	1930	1936	1939	1945	1950	1955	1	2
3222	Villamoros de las Regueras	Lleó	CLL	1900	1910	1916	1920	1924	1930	1936	1	1945	1950	1955	1960	1965
3223	Villanueva	Alacant	PVA	1900	1910	1916	1920	1	1930	1936	1939	1945	1950	1955	1960	1965
3224	Villanueva	Lugo	GAL	1900	1910	1916	1920	1924	1930	1936	1	1945	1950	1955	1960	1965
3225	Villanueva	Osca	ARA	1900	1910	1916	1920	1924	1	1936	1939	1945	1950	1955	1960	1965
3226	Villanueva de Algaidas	Màlaga	AND	1900	1910	1916	1920	1924	1930	1936	1939	1945	1950	1955	1960	5
3227	Villanueva de Araquil	Navarra	NAV	1900	1910	1916	1920	1924	4	5	2	1	1	1	1	1
3228	Villanueva de Avila	Avila	CLL	1900	1910	1916	1920	1924	1930	1936	1	1945	1950	1955	1960	1965
3229	Villanueva de Cameros	La Rioja	LAR	1900	1910	1916	1920	1	1	1	1	1	1	1	1	1
3230	Villanueva de Córdoba	Còrdova	AND	1900	1910	1	1920	1924	1930	1936	1939	1	1950	1955	1	8
3231	Villanueva de Gállego	Saragossa	ARA	1900	1910	1916	1920	2	7	10	9	8	1950	8	8	7
3232	Villanueva de Gómez	Avila	CLL	1900	1910	1916	1920	1924	1930	1936	1	1	1950	1955	1960	2
3233	Villanueva de Guadamejud	Conca	CLM	1900	1910	1916	1920	1924	1930	1936	1939	1	1	1	2	6
3234	Villanueva de la Concepción	Màlaga	AND	1900	1910	1916	1920	1924	1930	1936	1939	1945	1950	1955	1	4
3235	Villanueva de la Condesa	Valladolid	CLL	1900	1910	1916	1920	1924	1930	1936	1939	1945	1950	1955	1	1
3236	Villanueva de la Fuente	Ciudad Real	CLM	1900	1910	1916	1920	1924	1930	1936	1939	1945	1	5	10	9
3237	Villanueva de la Serena	Badajoz	EXT	1900	1910	1916	1920	1924	1930	1936	1939	1945	1950	1955	1960	1
3238	Villanueva de la Sierra	Càceres	EXT	1900	1910	1916	1920	1924	1930	1936	1939	1945	1	1955	1960	1965
3239	Villanueva de las Torres	Granada	AND	1900	1910	1916	1920	1924	1930	1936	1939	1945	1950	1955	1960	2
3240	Villanueva de los Castillejos	Huelva	AND	1900	1910	1916	1920	1	1930	1936	1	1	1	1	3	1
3241	Villanueva de los Escuderos	Conca	CLM	1900	1910	1916	1920	1924	1930	1936	1939	1945	1950	1955	1	2
3242	Villanueva de los Infantes	Ciudad Real	CLM	1900	1	1916	1920	1924	1930	1936	1939	1945	1950	1	1960	1965
3243	Villanueva de San Juan	Sevilla	AND	1900	1910	1916	1920	1924	1930	1936	1939	1945	1950	1955	1	6
3244	Villanueva de Tapia	Màlaga	AND	1900	1910	1916	1920	1924	1930	1936	1939	1945	1950	1955	1960	1
3245	Villanueva de Yeltes	Salamanca	CLL	1900	1910	1916	1920	1924	1930	1936	1939	1945	1950	1955	1960	2
3246	Villanueva del Arzobispo	Jaén	AND	1900	1910	1916	1920	1924	1930	1936	1939	1945	1950	5	3	8
3247	Villanueva del Campo	Zamora	CLL	1900	1	1916	1920	1924	1930	1	1939	1945	1950	1955	1960	1965
3248	Villanueva del Duque	Còrdova	AND	1900	1910	1916	1920	1924	1930	1936	1939	1945	1	1	2	2
3249	Villanueva del Rey	Còrdova	AND	1900	1910	1916	1920	1924	1930	1936	1939	1945	1	1955	2	3
3250	Villanueva del Río Segura	Múrcia	MUR	1900	1910	1916	1920	1924	1930	1936	1939	1945	1950	5	2	3
3251	Villanueva del Río y Minas	Sevilla	AND	1900	1910	1916	1920	1924	1930	1936	1939	1945	1950	1	2	1
3252	Villanueva del Rosario	Màlaga	AND	1900	1910	1916	1920	1924	1930	1936	1939	1945	1950	1955	1960	2
3253	Villanueva del Trabuco	Màlaga	AND	1900	1910	1916	1920	1924	1930	1936	1939	1945	1950	1	6	5
3254	Villaoscura	Lugo	GAL	1900	1910	1916	1920	1924	1930	1936	1939	1945	1950	1955	1960	1
3255	Villar de Corrales	Lleó	CLL	1900	1910	1916	1920	1924	1930	2	1	2	2	2	3	3
3256	Villar de la Encina	Conca	CLM	1900	1910	1916	1920	1924	1930	1936	1939	1945	1950	1	1	2
3257	Villar de Olalla	Conca	CLM	1900	1910	1916	1920	1924	1930	1936	1939	1945	1950	1955	1960	1
3258	Villar de Plasencia	Càceres	EXT	1900	1910	1916	1920	1924	1930	1936	1939	1945	1950	1955	1960	1
3259	Villar del Aguila	Conca	CLM	1900	1910	1916	1920	1924	1930	1936	1939	1945	1950	1955	1	1
3260	Villar del Arzobispo	València	PVA	1900	1910	1916	1920	1924	1930	1936	1939	1945	1950	1	1	1
3261	Villar del Cobo	Terol	ARA	1900	1910	1916	1920	1924	1930	1936	1939	1945	1950	1955	1	1965
3262	Villar del Horno	Conca	CLM	1900	1910	1916	1920	1924	1930	1936	1939	1945	1	1955	1960	1965
3263	Villar del Rey	Badajoz	EXT	1900	1910	1916	1920	1924	1930	1936	1939	1945	1950	1955	1	26

Padrons municipals d'habitants

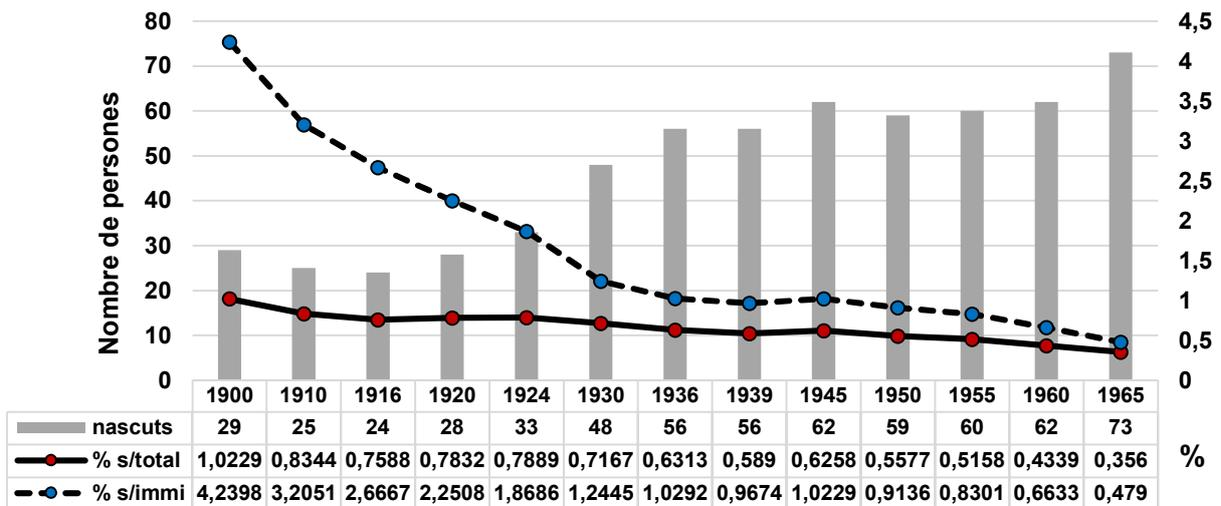
	Municipis d'origen	Província/Comarca C.A.	Padrons municipals d'habitants													
			1900	1910	1916	1920	1924	1930	1936	1939	1945	1950	1955	1960	1965	
3264	Villarcayo de Merindad	Burgos	CLL	1900	1910	1916	1920	1924	1930	1936	1939	1945	1	1	1	1
3265	Villardompardo	Jaén	AND	1900	1910	1916	1920	1924	1930	1936	1939	1945	1950	1955	1960	1
3266	Villarejo de Fuentes	Conca	CLM	1900	1910	1916	1920	1924	1930	1936	1939	1945	1950	2	12	18
3267	Villarejo-Periesteban	Conca	CLM	1900	1910	1916	1920	1924	1930	1936	1939	1945	2	3	10	17
3268	Villares de la Reina	Salamanca	CLL	1900	1910	1916	1	1	1	1	1	1945	1950	1955	1960	1965
3269	Villares del Saz	Conca	CLM	1900	1910	1916	1920	1924	1930	1936	1939	1945	1950	1955	3	6
3270	Villariezo	Burgos	CLL	1900	1910	1916	1920	1	2	2	4	4	3	1	1	1
3271	Villarín do Monte	Lugo	GAL	1900	1910	1916	1920	1924	1930	1936	1	1945	1950	1955	1960	1965
3272	Villarín Doncos	Lugo	GAL	1900	1910	1916	1920	1924	1930	1936	1939	1	1	1	1	1
3273	Villarino de los Aires	Salamanca	CLL	1900	1910	1916	1920	1	1930	1936	1939	1945	1950	1955	1960	1965
3274	Villarino de Sanabria	Zamora	CLL	1900	1910	1916	1920	1924	1930	1936	1939	1945	1950	1955	1960	1
3275	Villarluengo	Terol	ARA	1900	1910	1916	1920	1924	1930	1936	1939	1945	1950	1955	1	1
3276	Villarobledo	Albacete	CLM	1900	1910	1916	1920	1	1930	1936	1939	1945	1950	1955	1	1965
3277	Villarroya de la Sierra	Saragossa	ARA	1900	1910	1916	1920	1924	1930	2	1	1945	1950	1955	1960	1
3278	Villarrubia de los Ojos	Ciudad Real	CLM	1900	1910	1916	1920	1924	1930	1936	1939	1945	1950	1955	1960	3
3279	Villarrubio	Conca	CLM	1900	1910	1916	1920	1924	1930	1936	1939	1945	1950	1	1	2
3280	Villarta de los Montes	Badajoz	EXT	1900	1910	1916	1920	1924	1930	1936	1939	1945	1	1955	1960	1965
3281	Villarta de San Juan	Ciudad Real	CLM	1900	1910	1916	1920	1924	1930	1936	1939	1945	1950	1955	1960	1
3282	Villasana de Mena	Burgos	CLL	1900	1910	1916	1920	1924	1930	1936	1939	1945	1	1955	1960	1965
3283	Villaspesa	Terol	ARA	1900	1910	1916	1920	1924	1930	1936	1939	1945	1950	4	3	4
3284	Villastar	Terol	ARA	1900	1910	1916	1920	1924	1930	1936	1939	1945	1950	1955	1	4
3285	Villasur de Herreros	Burgos	CLL	1900	1910	1916	1920	1924	1930	1936	1939	1945	1950	1955	1960	1
3286	Villatuerta	Navarra	NAV	1900	1910	1916	1920	1924	1	1936	1	1945	2	2	2	1
3287	Villava	Navarra	NAV	1900	1910	1916	1920	3	36	35	31	26	25	25	28	26
3288	Villaverde	Avila	CLL	1900	1910	1916	1	1924	1930	1936	1939	1945	1950	1955	1960	1965
3289	Villaverde de Guadalimar	Albacete	CLM	1900	1910	1916	1920	1924	1930	1936	1939	1945	1950	1955	1	1965
3290	Villaverde de Rioja	La Rioja	LAR	1900	1910	1916	1920	1924	1930	1936	1939	1	1	1955	1960	1965
3291	Villaverde del Río	Sevilla	AND	1900	1910	1916	1920	1924	1930	1936	1939	1945	1950	1955	1960	1
3292	Villavicencio de los Caballeros	Valladolid	CLL	1900	1910	1916	1920	1924	1930	1936	1939	1945	1950	1955	1960	1
3293	Villaviciosa de Córdoba	Còrdova	AND	1900	1910	1916	1920	1924	1930	1936	1939	1945	1950	1955	2	6
3294	Villaviciosa de Odón	Madrid	MAD	1900	1910	1916	1920	1924	1	1	1939	1945	1950	1955	1960	1965
3295	Villavieja de Yeltes	Salamanca	CLL	1900	1910	1916	1920	1924	1930	1936	1939	1945	1950	1955	1960	4
3296	Villavieja del Cerro	Valladolid	CLL	1900	1910	1916	1920	1924	1930	1936	1	1945	1950	1955	1960	1
3297	Villel	Terol	ARA	1900	1910	1916	1920	1924	2	2	1	9	7	7	9	8
3298	Villena	Alacant	PVA	1900	1910	1916	1920	1924	1930	2	2	3	1	1	1	1
3299	Villodrigo	Palència	CLL	1900	1910	1916	1920	1924	1930	1936	1939	1945	1950	1955	1	1
3300	Villora	Conca	CLM	1900	1910	1916	1920	1924	1930	1936	1939	1945	1950	1	1	7
3301	Vilobí d'Onyar	Selva	CAT	1	1	1916	1920	1924	1930	1	1	1945	1950	1955	1960	1965
3302	Vilouta	Lugo	GAL	1900	1910	1916	1920	1924	1930	1936	1939	1945	1950	1955	2	2
3303	Vilvestre	Salamanca	CLL	1900	1910	1916	1920	1924	1930	2	1	1	1950	1955	1960	1965
3304	Vimbodí	Conca de Barberà	CAT	1900	1910	1916	1	1	1	1	2	1	1	1	2	2
3305	Vinaixa	Garrigues	CAT	1900	1910	1916	1920	1	1930	1936	1939	1945	1950	1955	1960	1
3306	Vinallop	Baix Ebre	CAT	1900	1910	1916	1920	1924	1930	1	1939	1945	1950	1955	1	1
3307	Vinaròs	Castelló	PVA	1	4	10	10	6	12	17	17	15	12	12	14	17
3308	Vinebre	Ribera d'Ebre	CAT	1	1	1916	1920	1924	1930	2	1939	1	1950	1955	1960	1965
3309	Vinyols i els Arcs	Baix Camp	CAT	1900	1910	1916	3	3	1930	1936	1939	1	1	1955	1960	1965
3310	Viñas de Aliste	Zamora	CLL	1900	1910	1916	1920	1924	1930	1936	1939	1945	1950	1955	1960	2
3311	Vioño de Piélagos	Cantàbria	CAN	1900	1910	1916	1920	1	1	1	1	1	1950	1955	1960	1965
3312	Visalibóns	Osca	ARA	1900	1910	1916	1920	1924	1930	1936	1939	1945	1950	1955	1960	1
3313	Viso del Marqués	Ciudad Real	CLM	1900	1910	1916	1920	1924	1930	1936	1939	1945	1950	1955	1960	8
3314	Vistabella del Maestrat	Castelló	PVA	2	2	4	3	4	16	21	22	23	20	18	18	18
3315	Vitoria-Gazteiz	Alaba	PBA	1900	1910	1916	1920	1924	1930	1	1	2	2	2	2	2
3316	Viu de Llevata	Alta Ribagorça	CAT	1900	1910	1916	1920	1924	1930	1	1939	1	1	1	1	1
3317	Viveiro	Lugo	GAL	1900	1	1916	1920	1924	1	1	2	4	2	2	1	1
3318	Vivel del Río Martín	Terol	ARA	1900	1910	1916	1920	1924	5	4	4	3	1	1	1	1
3319	Viver	Castelló	PVA	1900	1910	1916	1920	3	5	9	9	8	8	8	9	8
3320	Vizcarraez	Osca	ARA	1900	1910	1916	1920	1924	1930	1936	1939	1945	1950	1955	1960	1
3321	Voto	Cantàbria	CAN	1900	1910	1916	1920	1924	1930	1936	1939	1945	1950	1955	1	1965
3322	Xàbia	Alacant	PVA	1900	1910	1916	1	1	1930	1936	1939	1945	1950	1955	1960	1965
3323	Xabierrelatre	Osca	ARA	1900	1910	1916	1920	1924	1930	1936	1939	1	1950	1955	1960	1965
3324	Xacarella	Alacant	PVA	1900	1910	1916	1920	1924	1930	1936	1939	1945	1950	2	1960	1965
3325	Xalans	València	PVA	1900	1910	1916	1920	1924	1930	1936	1939	1945	1950	1	1960	1965
3326	Xarafull	València	PVA	1900	1910	1916	1920	1924	7	7	4	12	3	20	15	14
3327	Xàtiva	València	PVA	1900	1910	1916	1920	1	1930	1	1939	1945	1950	1955	1960	1

Padrons municipals d'habitants

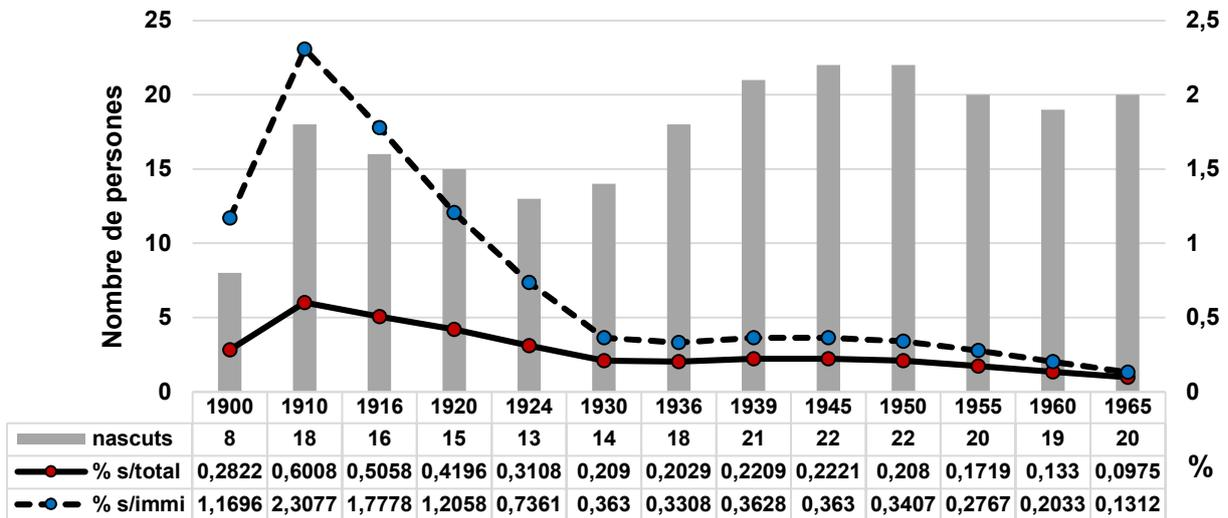
	Municipis d'origen	Província/Comarca	C.A.	Padrons municipals d'habitants												
				1900	1910	1916	1920	1924	1930	1936	1939	1945	1950	1955	1960	1965
3328	Xelva	València	PVA	1900	1910	1916	1920	1	1	3	1	1	1950	1	1	1
3329	Xera	València	PVA	1	1	1	1	1	1	1	1	1	1	1	1	1965
3330	Xèrica	Castelló	PVA	1900	1910	1916	1920	1924	1930	1936	1	1	1	1955	1	1965
3331	Xert	Castelló	PVA	1900	1910	1916	1920	1924	1930	1936	1939	1	1	1	1	1
3332	Xerta	Baix Ebre	CAT	1900	1910	1916	1920	1924	1	1	2	1	1	1	2	2
3333	Xest	València	PVA	1900	1910	1916	1920	1924	1930	1	1939	1945	1	1955	1960	1
3334	Xilxes	Castelló	PVA	1900	1910	1916	1920	1924	1930	1	1	1	1	1	1	1
3335	Xiprana	Saragossa	ARA	1900	1	1916	1920	1924	1930	1	1	1	1	1955	1960	1965
3336	Xiva	València	PVA	1900	1910	1	1920	1924	1	1936	1939	1945	1950	1955	1960	1965
3337	Xiva de Morella	Castelló	PVA	1900	1910	1916	1920	1924	1930	1936	1939	1	1950	1955	1960	1965
3338	Xixón / Gijón	Astúries	AST	1900	1910	1916	1920	3	4	4	1	1	1	1	1	1
3339	Xixona	Alacant	PVA	1900	1910	1916	1920	1924	1930	1936	1	1945	1950	1955	1960	1
3340	Xodos	Castelló	PVA	1900	1910	1916	1920	1924	1	6	7	8	6	6	6	11
3341	Xóvar	Castelló	PVA	1900	2	2	2	5	6	6	1	4	4	3	2	1
3342	Xulilla	València	PVA	1	1	1	1	1	2	2	2	2	2	3	2	1
3343	Yecla	Múrcia	MUR	1900	1910	1916	1920	1	1930	1936	1939	1945	1950	1	3	3
3344	Yécora	Alaba	PBA	1900	1910	1916	1920	1924	1930	1936	1939	1945	1950	1955	1	1965
3345	Yésero	Osca	ARA	1900	1910	1916	1	1924	1930	1936	1939	1945	1950	1955	1960	1965
3346	Yeste	Albacete	CLM	1900	1910	1916	1920	1924	1930	2	1939	1945	1950	2	5	18
3347	Yosa de Garcipollera	Osca	ARA	1900	1910	1916	1920	1924	1930	1936	1939	1945	1	2	1	2
3348	Zafarraya	Granada	AND	1900	1910	1916	1920	1924	1930	1936	1939	1945	1950	1955	1960	1
3349	Zafra	Badajoz	EXT	1900	1910	1916	1920	1924	1930	1936	1939	1945	1950	1955	1	2
3350	Zafra de Zàncara	Conca	CLM	1900	1910	1916	1920	1924	1930	1936	1939	1945	1	1	1	8
3351	Zafrilla	Conca	CLM	1900	1910	1916	1920	1924	1930	1936	1939	1945	2	1955	2	1
3352	Zahara de la Sierra	Cadis	AND	1900	1910	1916	1920	1924	1930	1936	1939	1945	1950	1955	1960	2
3353	Zahínos	Badajoz	EXT	1900	1910	1916	1920	1924	1930	1936	1939	1945	1950	1955	1960	13
3354	Zalamea de la Serena	Badajoz	EXT	1900	1910	1916	1920	1924	1930	1936	1939	1945	1950	1955	5	2
3355	Zalduendo	Alaba	PBA	1900	1910	1916	1920	1924	1930	2	1	1	1950	1955	1960	1965
3356	Zalla	Biscaia	PBA	1900	1910	1916	4	23	29	32	29	22	19	14	14	12
3357	Zamarra	Salamanca	CLL	1900	1910	1	1920	1924	1930	1936	1939	1945	1950	1955	1960	1965
3358	Zamora	Zamora	CLL	1900	1910	1	1920	1924	1930	1936	1939	1	3	2	1	3
3359	Zaorejas	Guadalajara	CLM	1900	1910	1916	1920	1924	1930	1936	1939	1	1950	1955	1960	1965
3360	Zapata	Saragossa	ARA	1900	1910	1916	1920	1924	1	1936	1939	1945	1950	1955	1960	1965
3361	Zarapicos	Salamanca	CLL	1900	1910	1916	1	1924	1930	1936	1939	1945	1950	1955	1960	1965
3362	Zarra	València	PVA	1900	1910	1916	1920	1924	1930	2	2	1945	1950	1955	1960	1965
3363	Zarza Capilla	Badajoz	EXT	1900	1910	1916	1920	1924	1930	1936	1939	1945	1950	1955	1960	8
3364	Zarzueta	Conca	CLM	1900	1910	1916	1920	1924	1930	1936	1939	1945	1950	1955	1960	1
3365	Zazuar	Burgos	CLL	1900	1910	1916	1920	1924	1930	1936	1939	1945	1950	1	1	1
3366	Zeanuri	Biscaia	PBA	1900	1910	1916	1920	1924	1930	1936	1939	1945	1950	1955	1960	1
3367	Zestoa	Guipúscoa	PBA	1900	1910	1916	1920	1	1	1	1	1	1950	1955	1960	1965
3368	Zizur Mayor	Navarra	NAV	1900	1910	1916	1920	1924	1	1	1939	1945	1950	1955	1960	1965
3369	Zorita	Càceres	EXT	1900	1910	1916	1	1	1	1	1	1	1	1	3	2
3370	Zuera	Saragossa	ARA	1900	1910	1916	2	7	15	33	35	38	33	29	32	31
3371	Zufre	Huelva	AND	1900	1910	1916	1920	1924	1930	1936	1939	1945	1950	1955	1	1965
3372	Zújar	Granada	AND	1900	1910	1916	1920	1924	1	1936	1	1945	1950	1955	11	13
3373	Zumarraga	Guipúscoa	PBA	1900	1910	1916	1920	1924	1930	1936	1939	1945	1950	1955	1	1

GRÀFIQUES COMARCALS DE BARCELONA

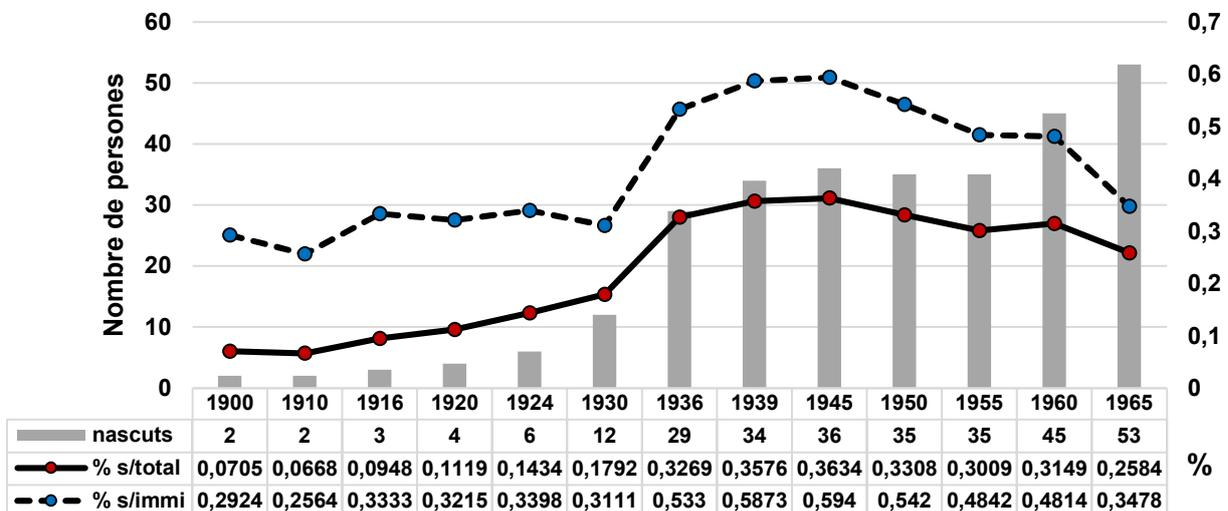
Gràfica 165. Població pratença nascuda a l'Alt Penedès (Barcelona)
30 municipis



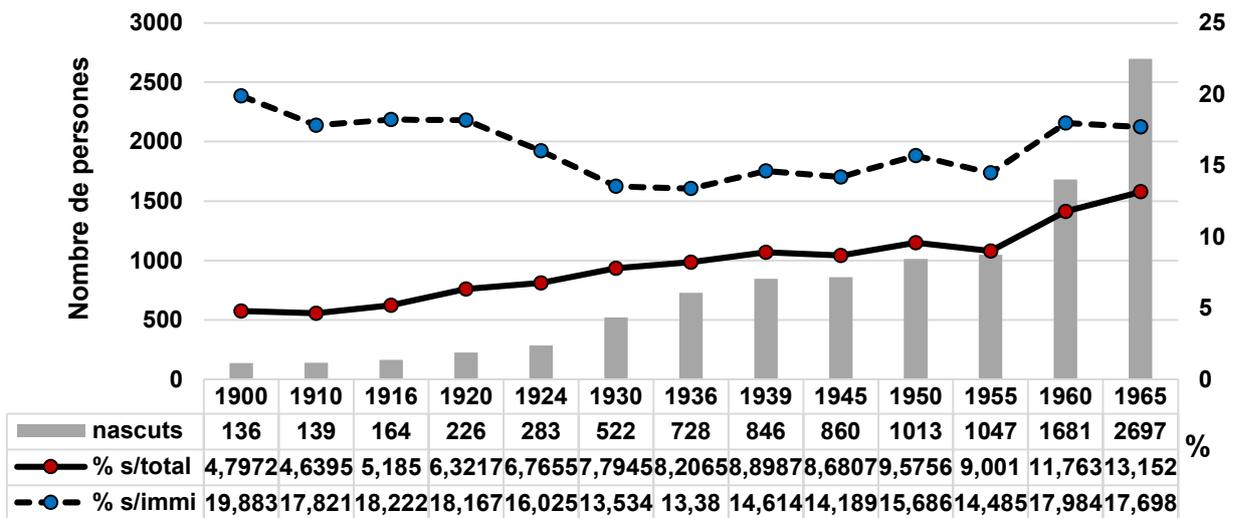
Gràfica 166. Població pratença nascuda a l'Anoia (Barcelona)
19 municipis



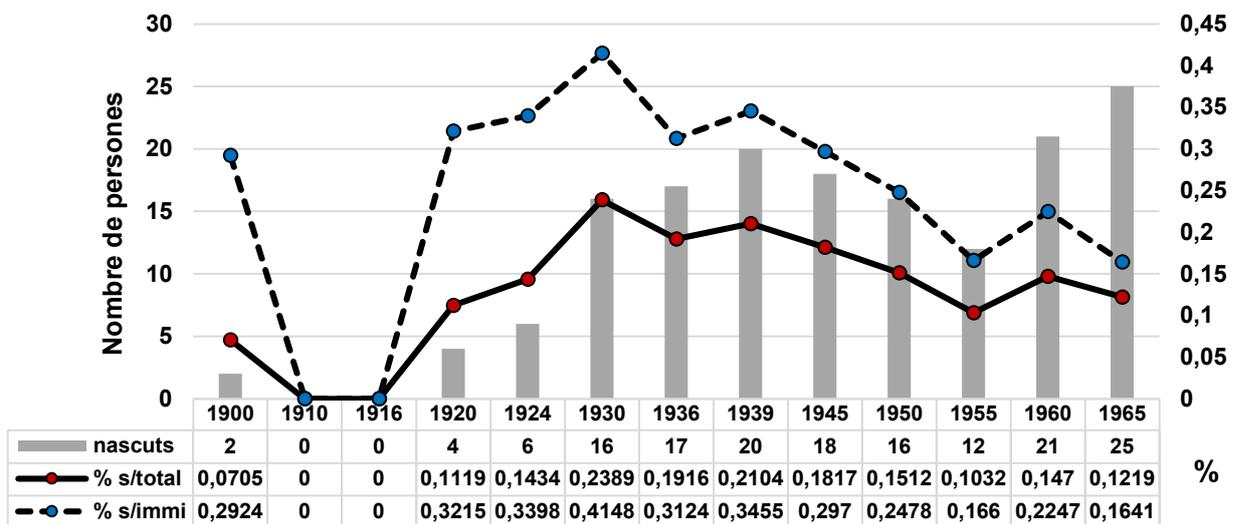
Gràfica 167. Població pratença nascuda al Bages (Barcelona)
22 municipis



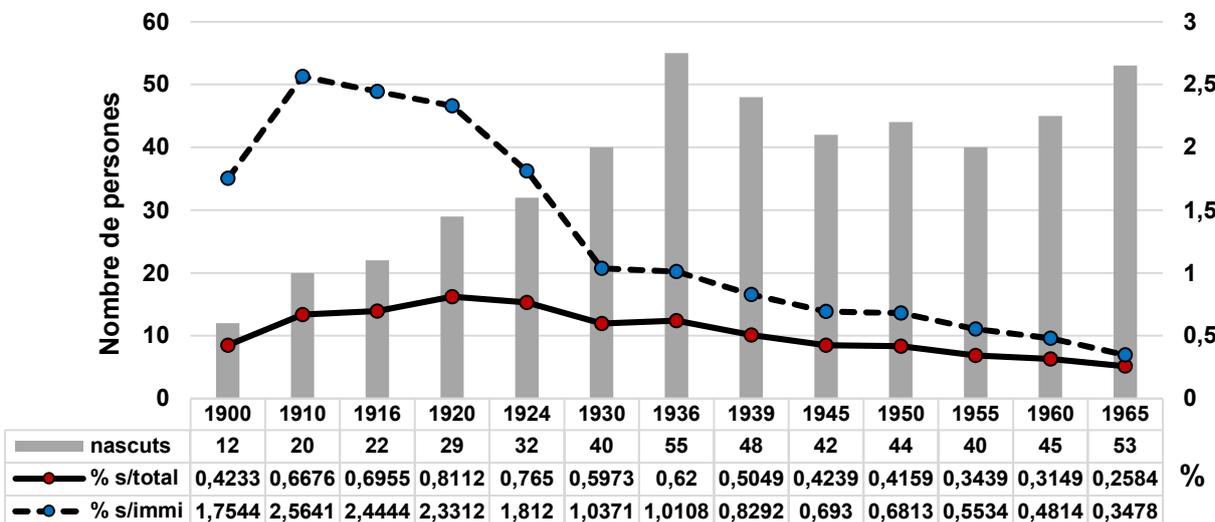
Gràfica 168. Població pratença nascuda al Barcelonès
13 municipis



Gràfica 169. Població pratença nascuda al Berguedà (Barcelona)
20 municipis

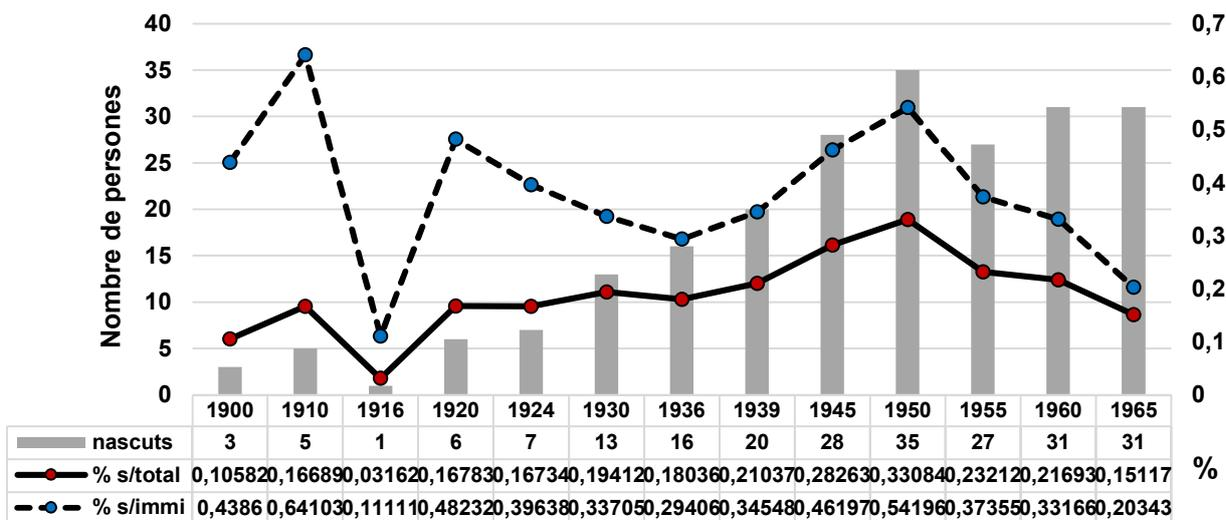


Gràfica 170. Població pratença nascuda al Garraf (Barcelona)
7 municipis



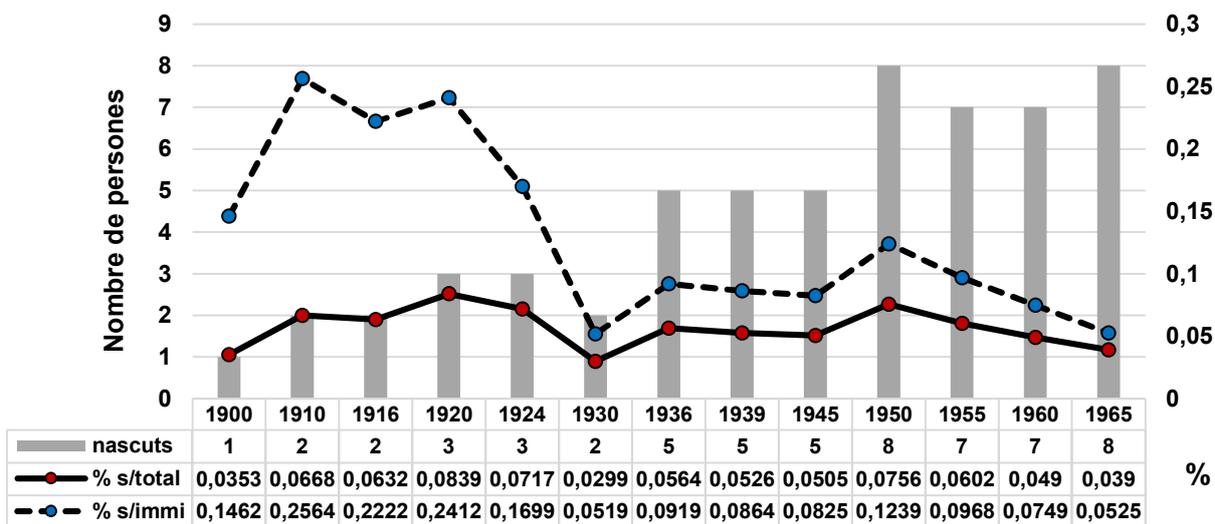
Gràfica 171. Població pratena nascuda al Maresme (Barcelona)

20 municipis



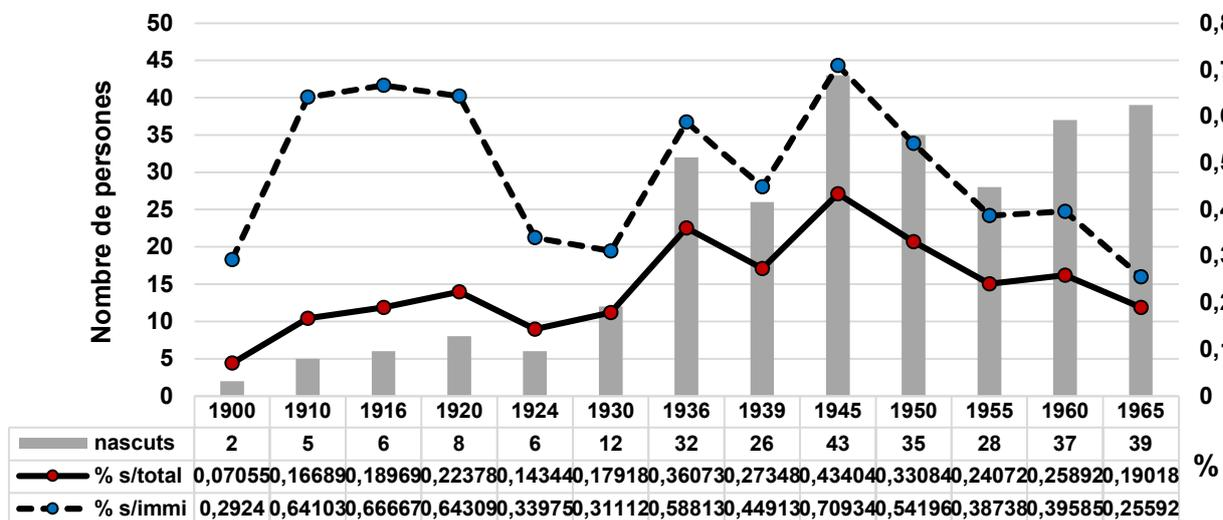
Gràfica 172. Població pratena nascuda al Moianès (Barcelona)

7 municipis

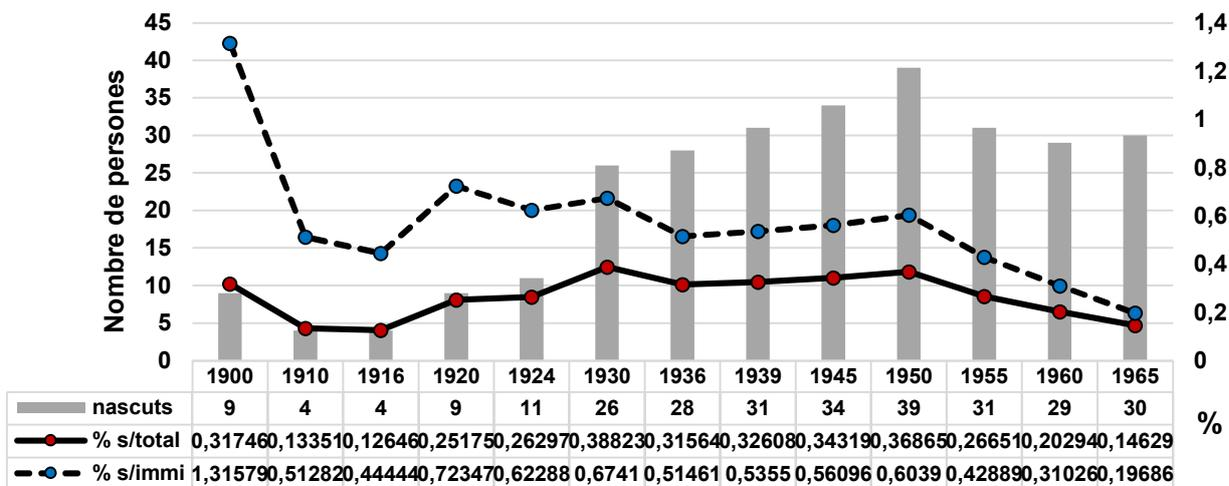


Gràfica 173. Població pratena nascuda a Osona (Barcelona)

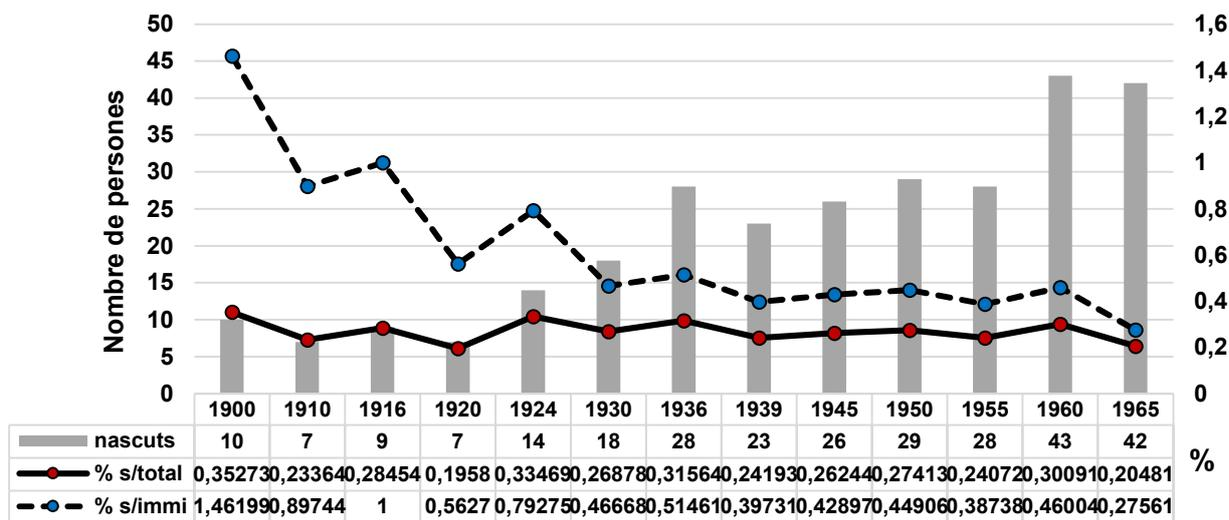
31 municipis



Gràfica 174. Població pratenca nascuda al Vallès Occidental (Barcelona)
16 municipis



Gràfica 175. Població pratenca nascuda al Vallès Oriental (Barcelona)
29 municipis



Localitats de Barcelona presents al Prat de Llobregat: 240

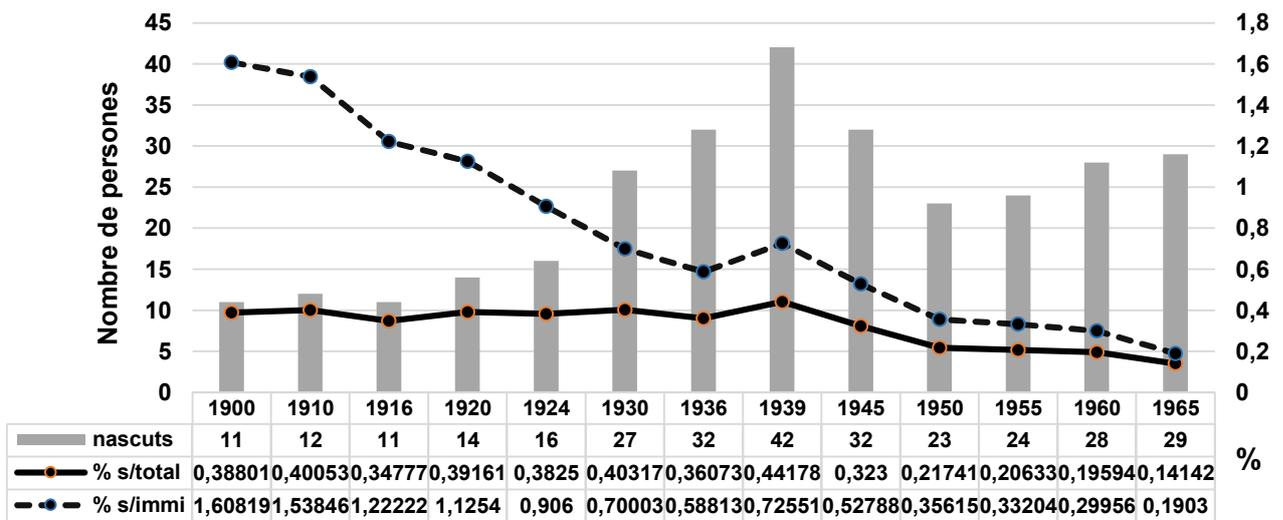
Aiguafreda	Collsuspina	L'Hospitalet de Llobregat
Alpens	Copons	Lliçà de Munt
Arenys de Mar	Corbera de Llobregat	Lliçà de Vall
Arenys de Munt	Cornellà de Llobregat	Malgrat de Mar
Argentona	Corró d'Amunt	Manlleu
Artés	Cubelles	Manresa
Avià	Dosrius	Marganell
Avinyó	El Masnou	Martorell
Avinyonet del Penedès	El Papiol	Masquefa
Badalona	El Pla del Penedès	Matadepera
Balsareny	Els Hostalets de Balenyà	Mataró
Barcelona	Els Hostalets de Pierola	Mediona
Begues	Els Monjos	Moià
Bellprat	Els Prats de Rei	Molins de Rei
Berga	Esparraguera	Mollet del Vallès
Bigues i Riells	Esplugues de Llobregat	Monistrol de Calders
Borredà	Fígols	Monistrol de Montserrat
Cabrera de Mar	Folgueroles	Montcada i Reixac
Calders	Font-rubí	Montesquiu
Caldes de Montbui	Gallifa	Montgat
Caldes d'Estrac	Garraf	Montmany
Calella	Gavà	Montmeló
Calldetenes	Gavarrós	Montornés del Vallès
Callús	Gelida	Montseny
Campins	Gironella	Navarcles
Canet de Mar	Gràcia	Navàs
Cànoves i Samalús	Granollers	Òdena
Canyelles	Grevalosa	Olesa de Bonesvalls
Capellades	Gualba	Olesa de Montserrat
Cardedeu	Guardiola de Font-rubí	Pacs del Penedès
Cardona	Gurb	Palau-solità i Plegamans
Casserres	Horta	Pallejà
Castellar de N'Hug	Igualada	Parets del Vallès
Castellar del Vallès	Jorba	Perafita
Castellbell i el Vilar	La Garriga	Piera
Castellbisbal	La Granada	Prats de Lluçanès
Castelldefels	La Palma de Cervelló	Premià de Dalt
Castellet i la Gornal	La Pobla de Claramunt	Puigdàlber
Castellfollit del Boix	La Pobla de Lillet	Puig-reig
Castellgalí	La Torre de Claramunt	Rajadell
Castellolí	L'Ametlla del Vallès	Riells del Fai
Castellterçol	Lavern	Ripollet
Castellví de la Marca	Les Cabanyes	Rocafort
Centelles	Les Corts	Roda de Ter
Cercs	Les Franqueses del Vallès	Rubí
Cerdanyola del Vallès	Les Gunyoles	Sabadell
Cervelló	Les Masies de Roda	Sagàs
Claret de la Serra	Les Masies de Voltregà	Saldes
Collbató	L'Espunyola	Sallent

Localitats de Barcelona presents al Prat de Llobregat: continuació

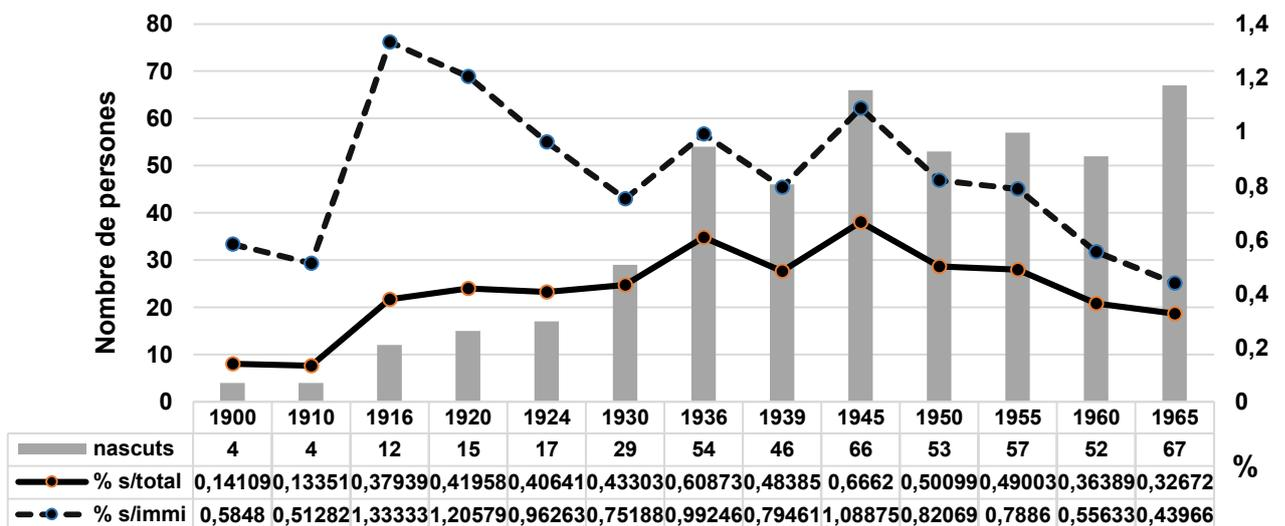
Sant Adrià del Besòs	Sant Martí Sarroca	Sitges
Sant Andreu de la Barca	Sant Pau d'Ordal	Subirats
Sant Andreu de Llavaneres	Sant Pere de Madrona	Súria
Sant Andreu del Palomar	Sant Pere de Ribes	Taradell
Sant Boi de Llobregat	Sant Pere de Riudebitlles	Tavertet
Sant Boi de Lluçanès	Sant Pere de Torelló	Teià
Sant Celoni	Sant Pere de Vilamajor	Terrassa
Sant Climent de Llobregat	Sant Pol de Mar	Tiana
Sant Cugat del Vallès	Sant Quintí de Mediona	Tona
Sant Cugat Sesgarrigues	Sant Quirze de Besora	Tordera
Sant Esteve Sesrovires	Sant Quirze de Safaja	Torelló
Sant Feliu de Codines	Sant Quirze del Vallès	Torrelavit
Sant Feliu de Llobregat	Sant Sadurní d'Anoia	Torrelles de Foix
Sant Feliu Sasserra	Sant Sadurní d'Osormort	Torrelles de Llobregat
Sant Fost de Campsentelles	Sant Vicenç de Castellet	Vallbona d'Anoia
Sant Gervasi de Cassoles	Sant Vicenç de Torelló	Vallcarca
Sant Hipòlit de Voltregà	Sant Vicenç dels Horts	Vallcebre
Sant Jaume de Frontanyà	Santa Coloma de Cervelló	Vallirana
Sant Jaume Sesoliveres	Santa Coloma de Gramenet	Vallromanes
Sant Joan Despí	Santa Eugènia de Berga	Vic
Sant Julià de Cerdanyola	Santa Fe del Penedès	Vilada
Sant Julià de Vilatorrada	Santa Maria de Bellver	Viladecans
Sant Just Desvern	Santa Maria de Corcó	Viladecavalls
Sant Llorenç d'Hortons	Santa Maria de Merlès	Viladrau
Sant Llorenç Savall	Santa Maria de Palautordera	Vilafranca del Penedès
Sant Marçal	Santa Maria d'Oló	Vilanova del Camí
Sant Martí de Centelles	Santa Perpètua de Mogoda	Vilanova del Vallès
Sant Martí de Provençals	Santpedor	Vilanova d'Espoia
Sant Martí de Riudeperes	Sants	Vilanova i la Geltrú
Sant Martí de Sesgueioles	Sarrià	Vilassar de Dalt
Sant Martí de Tous	Seva	Vilassar de Mar

GRÀFIQUES COMARCALS DE TARRAGONA

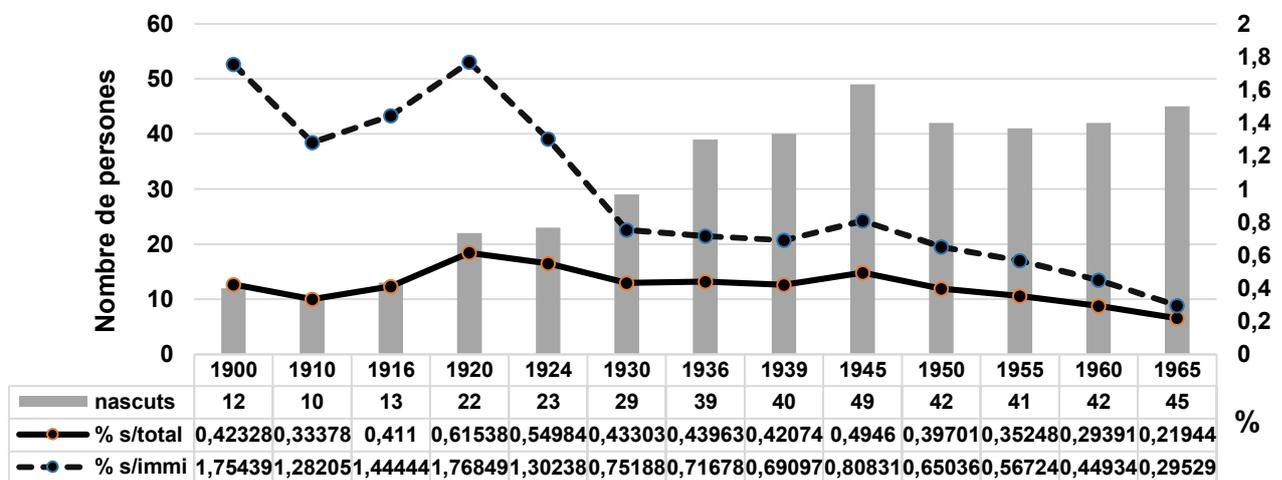
Gràfica 176. Població pratenca nascuda a l'Alt Camp (Tarragona)
16 municipis



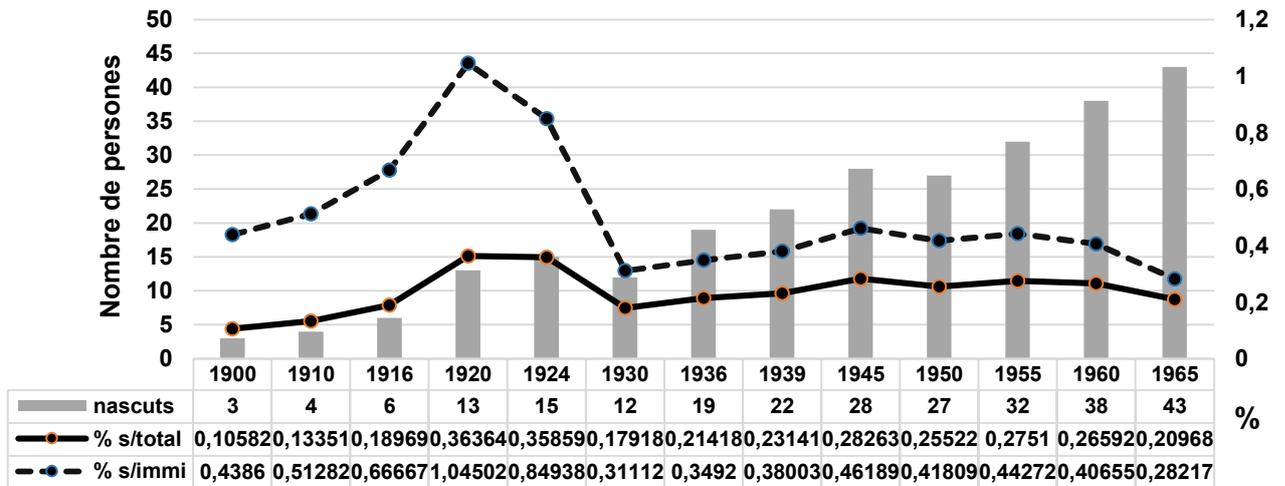
Gràfica 177. Població pratenca nascuda al Baix Camp (Tarragona)
22 municipis



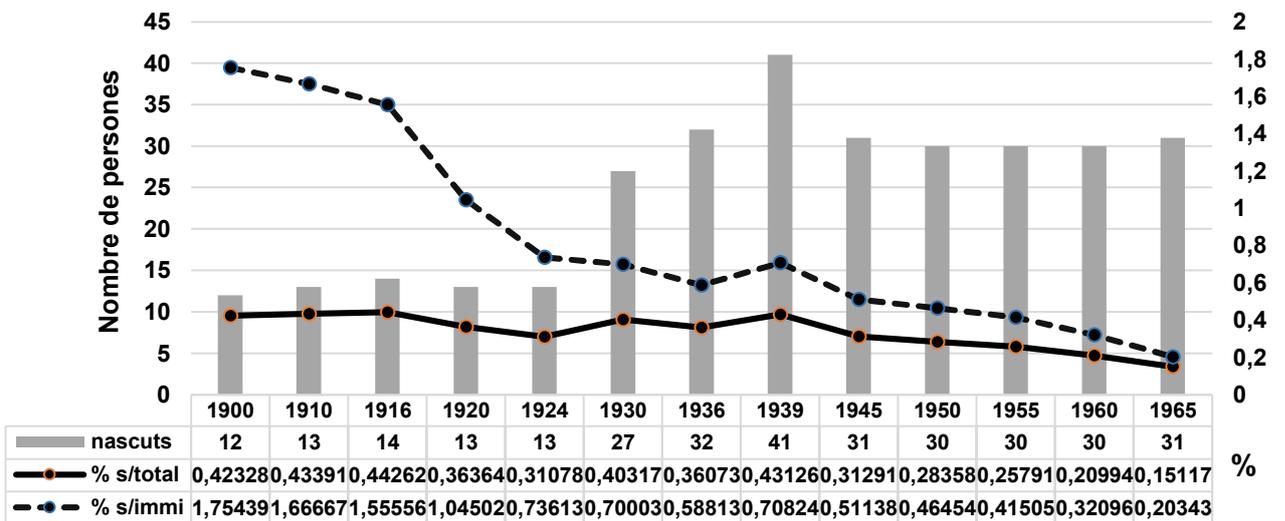
Gràfica 178. Població pratenca nascuda al Baix Penedès (Tarragona)
20 municipis



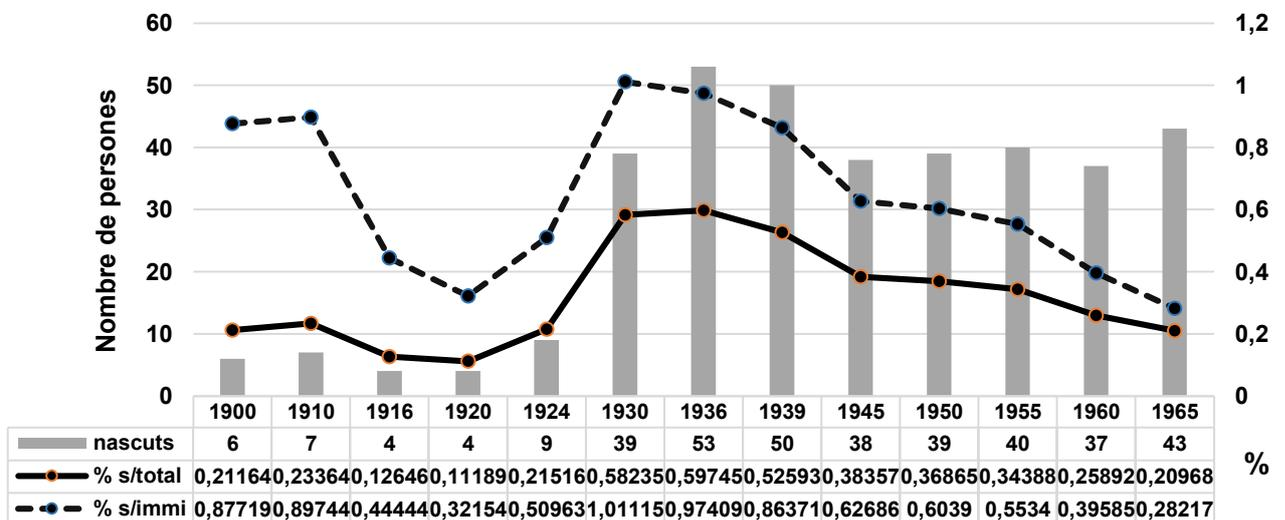
Gràfica 179. Població pratenca nascuda a la Conca de Barberà (Tarragona)
17 municipis



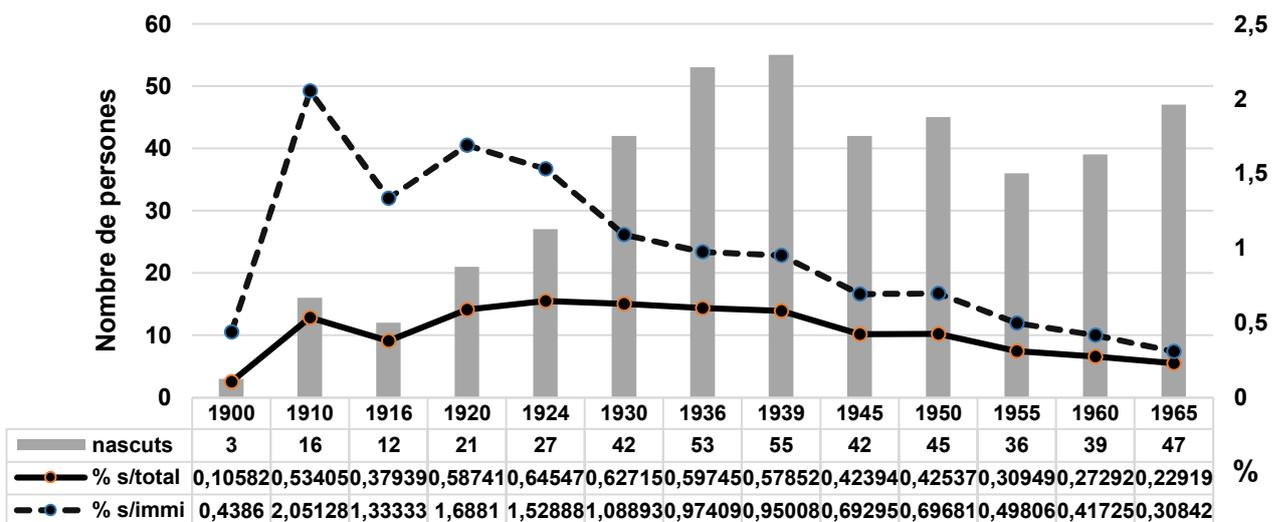
Gràfica 180. Població pratenca nascuda al Priorat (Tarragona)
18 municipis



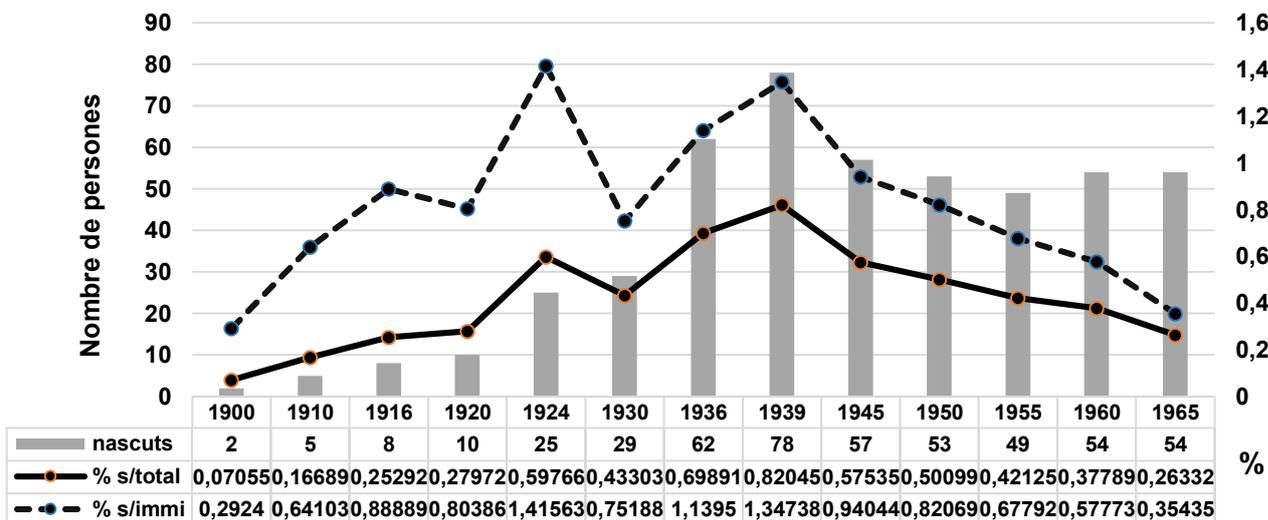
Gràfica 181. Població pratenca nascuda a la Ribera d'Ebre (Tarragona)
11 municipis



Gràfica 182. Població pratenca nascuda al Tarragonès
22 municipis



Gràfica 183. Població pratenca nascuda a la Terra Alta (Tarragona)
11 municipis



Localitats de Tarragona presents al Prat de Llobregat: 164

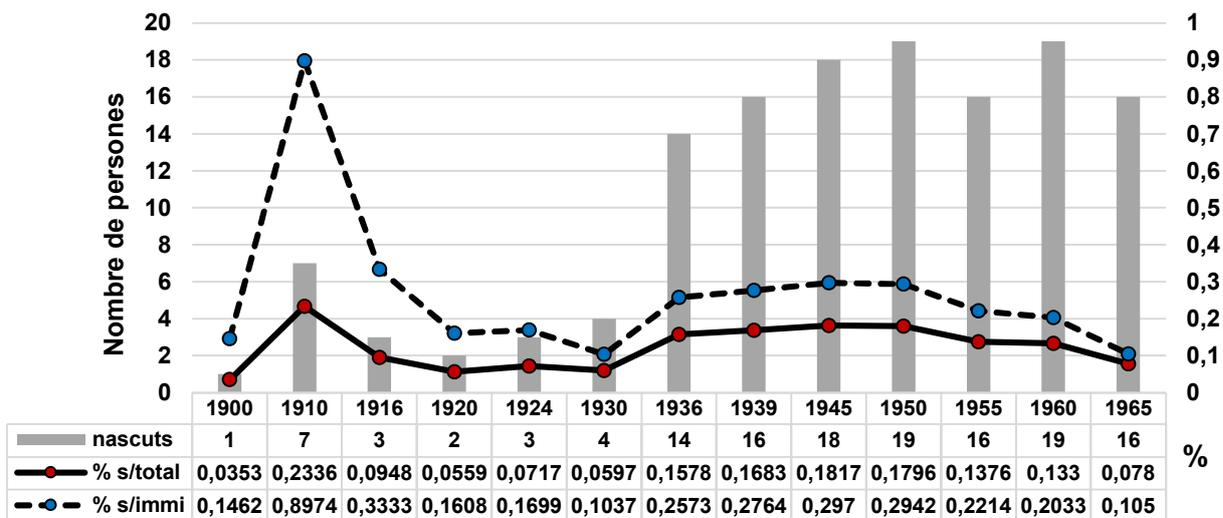
Aiguamúrcia	El Vendrell	Miravet
Albinyana	Els Pallaresos	Montblanc
Alcanar	Falset	Montbrió del Camp
Alcover	Figuerola del Camp	Montferri
Alfara de Carles	Flix	Mont-ral
Alforja	Freginals	Mont-roig del Camp
Altafulla	Gandesa	Móra d'Ebre
Amposta	Ginestar	Nulles
Arbolí	Gratallops	Paüls
Arnes	Horta de Sant Joan	Perafort
Ascó	Jesús i Maria	Picamoixons
Banyeres del Penedès	La Bisbal de Falset	Pira
Barberà de la Conca	La Bisbal del Penedès	Poboleda
Batea	La Canonja	Pradell de la Teixeta
Bellmunt del Priorat	La Cava	Prades
Bellvei	La Fatarella	Prat de Comte
Benifallet	La Figuera	Pratdip
Benissanet	La Galera	Rasquera
Bítem	La Juncosa del Montmell	Reus
Blancafort	La Masó	Riba-roja d'Ebre
Bonastre	La Mola	Riudecanyes
Bot	La Pobla de Mafumet	Riudecols
Bràfim	La Pobla de Massaluca	Riudoms
Cabacés	La Pobla de Montornés	Roda de Berà
Calafell	La Ràpita	Rojals
Camarles	La Riba	Roquetes
Cambrils	La Riera de Gaià	Salomó
Camp-redó	La Secuita	Salou
Capafonts	La Selva del Camp	Sant Jaume dels Domenys
Capçanes	La Sénia	Sant Jaume d'Enveja
Castellvell del Camp	La Torre de Fontaubella	Sant Vicenç de Calders
Conesa	La Torre de l'Espanyol	Santa Bàrbara
Constantí	L'Aldea	Santa Coloma de Queralt
Corbera d'Ebre	L'Aleixar	Santa Maria de l'Albà
Cornudella de Montsant	L'Alforja	Santa Oliva
Creixell	L'Ametlla de Mar	Santa Perpètua de Gaià
Cunit	L'Ampolla	Santes Creus
Duesaigües	L'Arboç	Sarral
El Catllar	Les Borges del Camp	Savallà del Comtat
El Guiamets	Les Piles	Solivella
El Masroig	L'Espluga de Francolí	Tamarit
El Molar	L'Hostal	Tarragona
El Montmell	Llorenç del Penedès	Tivenys
El Morell	Marçà	Tivissa
El Papiolet	Marmellar	Torre de l'Ortigós
El Perelló	Mas de Barberans	Torredembarra
El Pinell de Brai	Masdenverge	Torroja del Priorat
El Pla de Cabra	Masllorç	Tortosa
El Pla de Santa Maria	Maspujols	Uldecona

Localitats de Tarragona presents al Prat de Llobregat: continuació

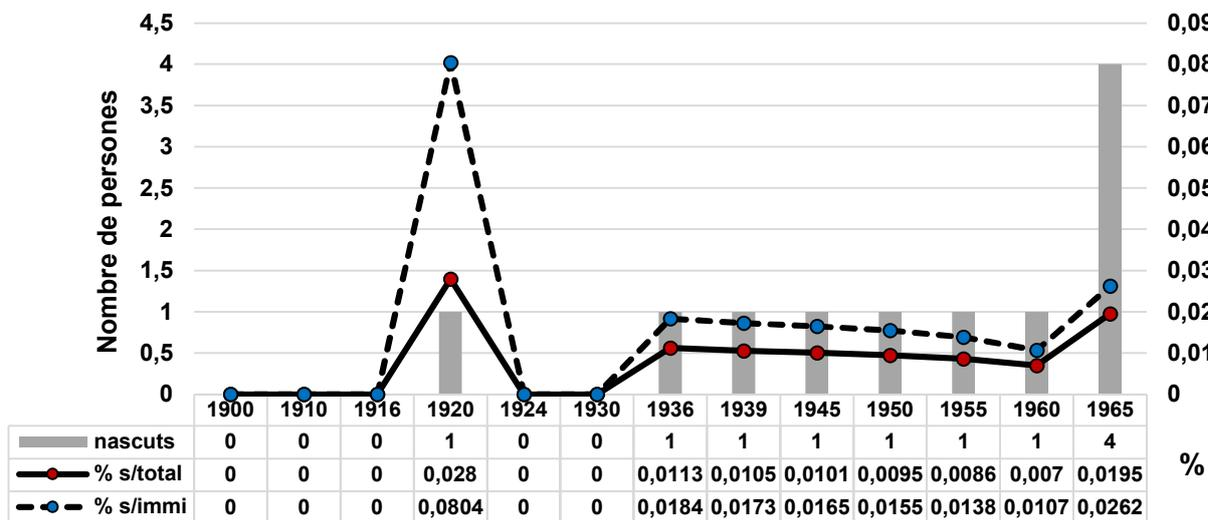
Ulldemolins	Vilalba dels Arcs	Vimbodí
Vallespinosa	Vilallonga del Camp	Vinallop
Valfogona de Riucorb	Vilanova d'Escornalbou	Vinebre
Vallmoll	Vila-rodona	Vinyols i els Arcs
Valls	Vila-seca	Xerta
Vandellós	Vilaverd	

GRÀFIQUES COMARCALS DE DE LLEIDA

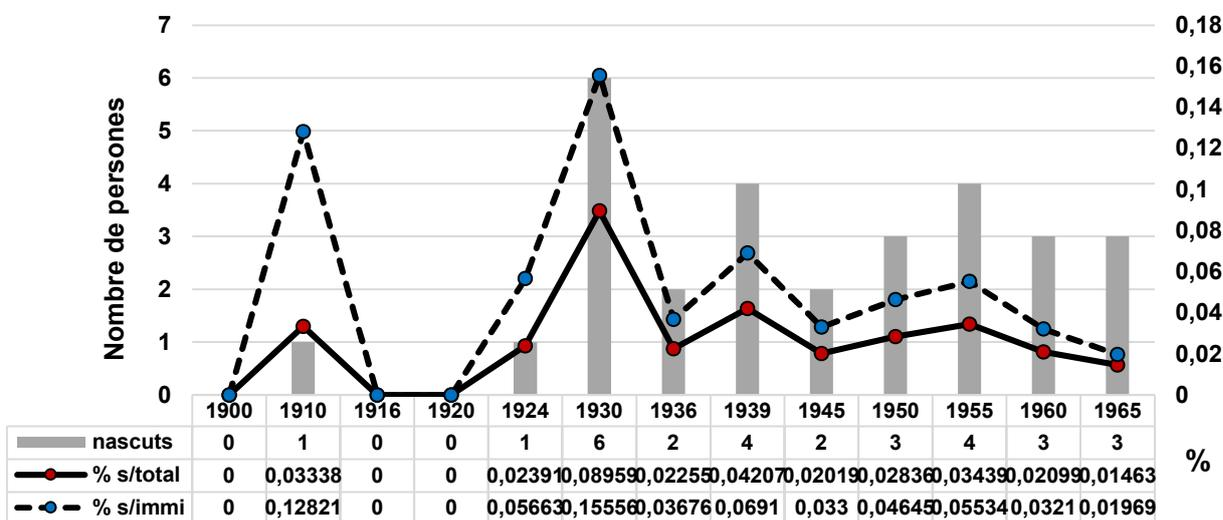
Gràfica 184. Població pratenca nascuda a l'Alt Urgell (Lleida)
20 municipis



Gràfica 185. Població pratenca nascuda a l'Alta Ribagorça (Lleida)
3 municipis

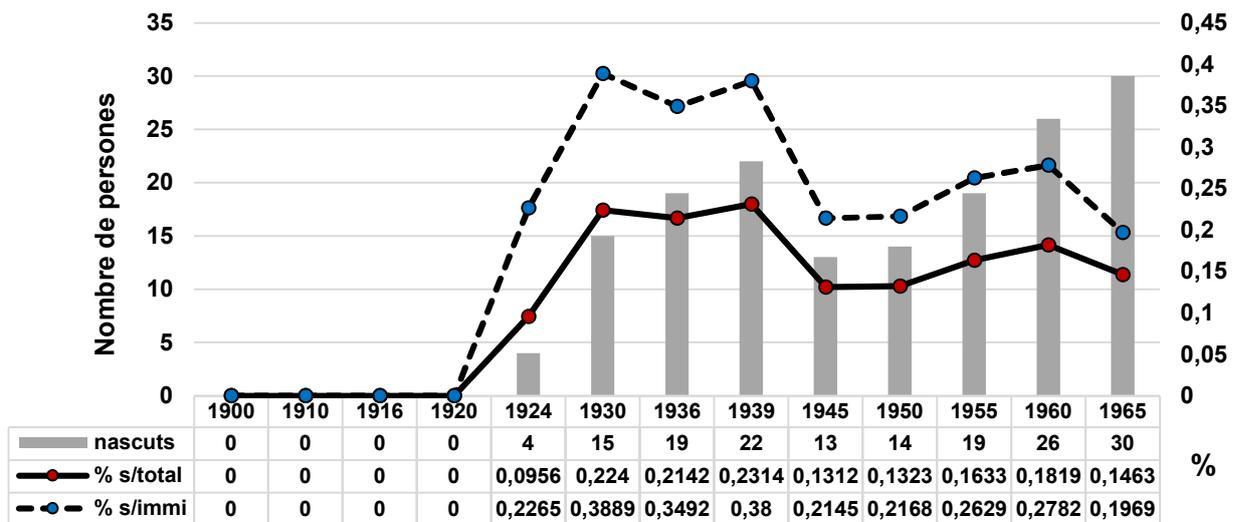


Gràfica 186. Població pratenca nascuda a la Baixa Cerdanya (Lleida)
6 municipis



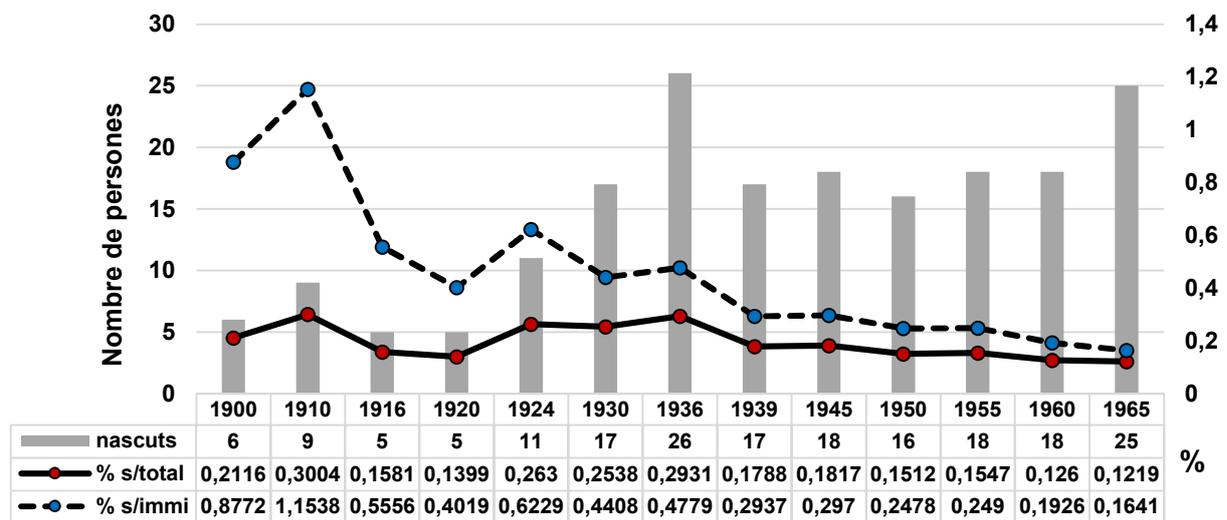
Gràfica 187. Població pratenca nascuda a les Garrigues (Lleida)

13 municipis



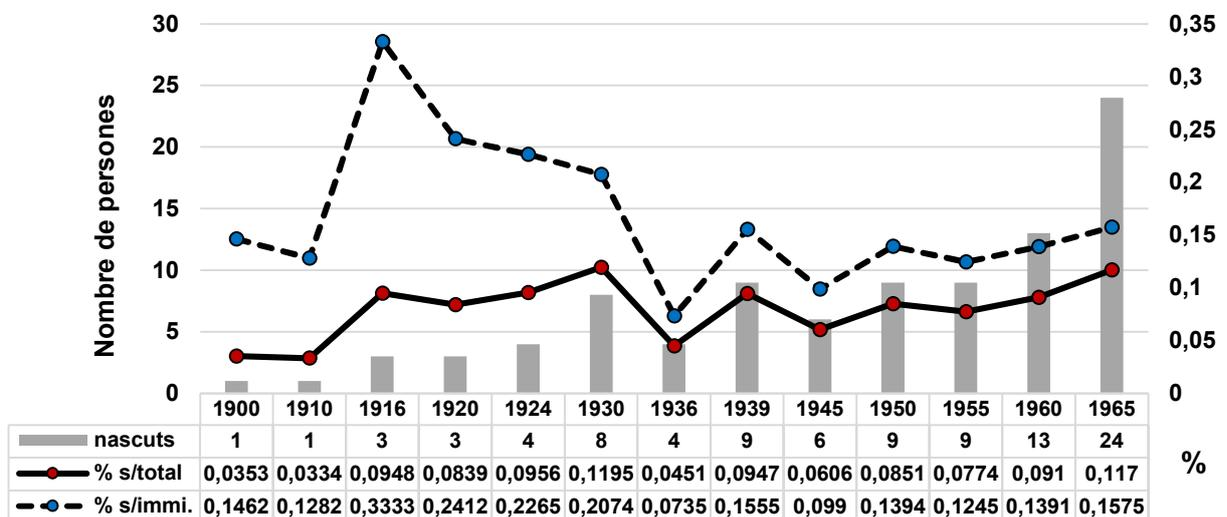
Gràfica 188. Població pratenca nascuda a la Noguera (Lleida)

26 municipis

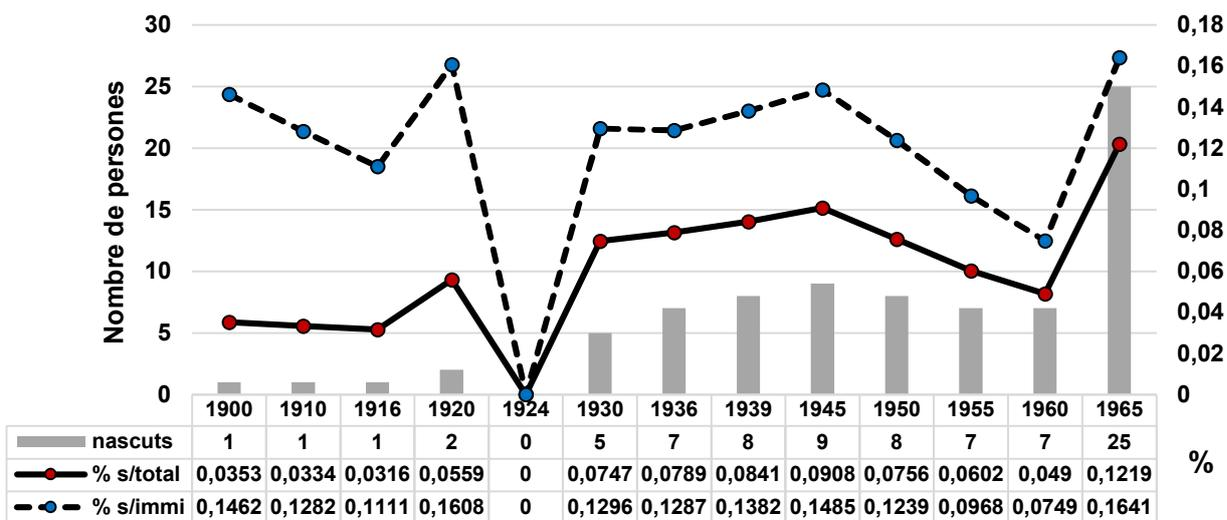


Gràfica 189. Població pratenca nascuda al Pallars Jussà (Lleida)

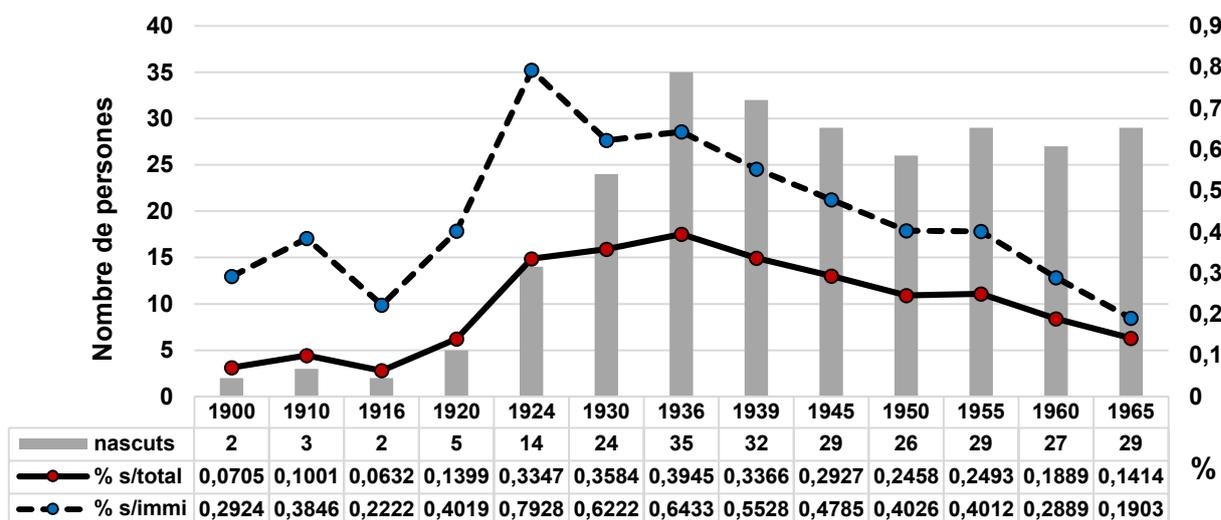
16 municipis



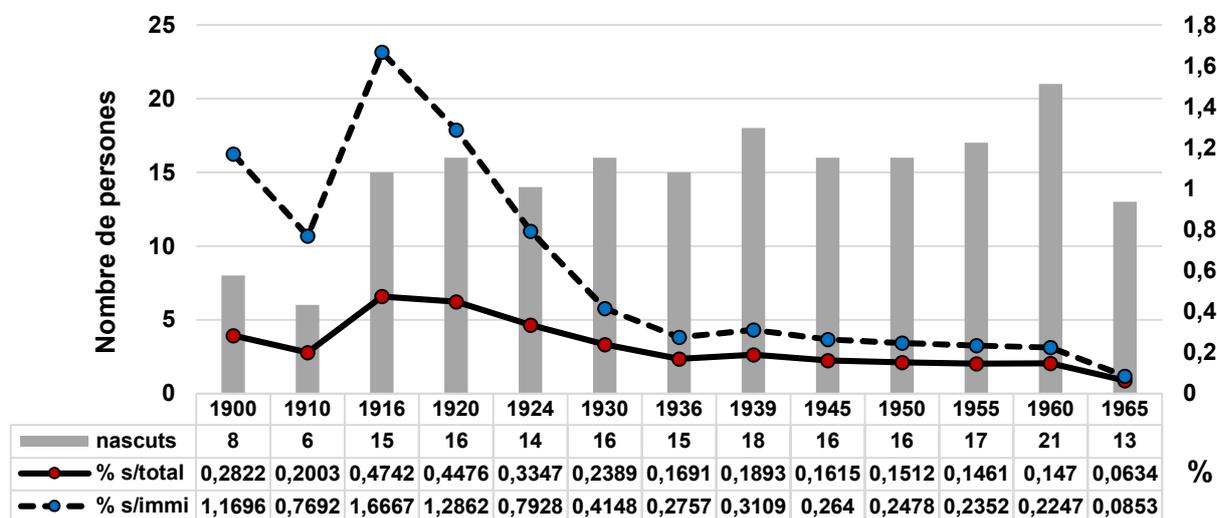
Gràfica 190. Població pratenca nascuda al Pallars Sobirà (Lleida)
14 municipis



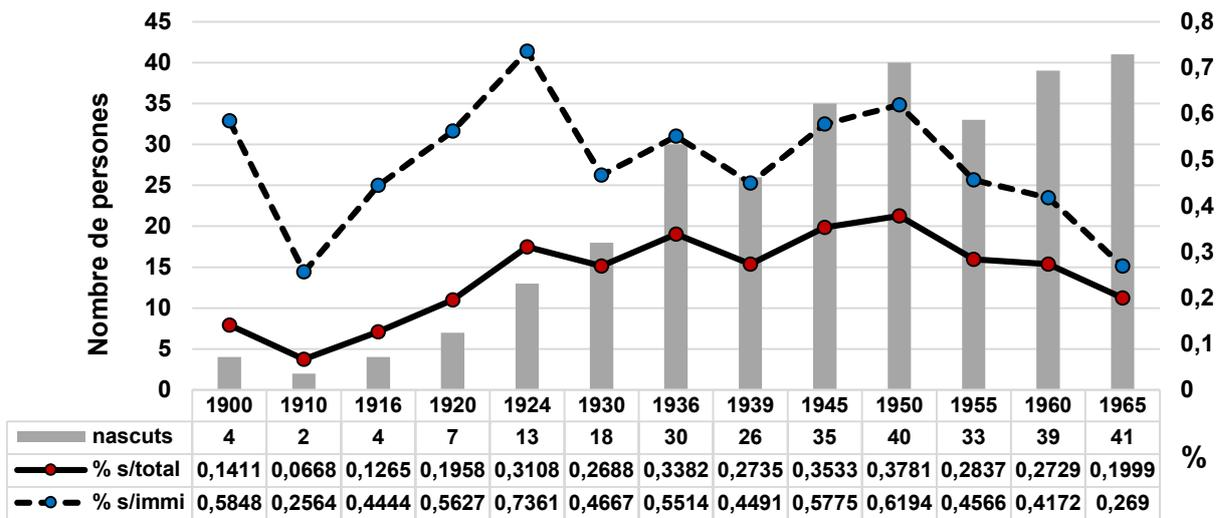
Gràfica 191. Població pratenca nascuda al Pla d'Urgell (Lleida)
17 municipis



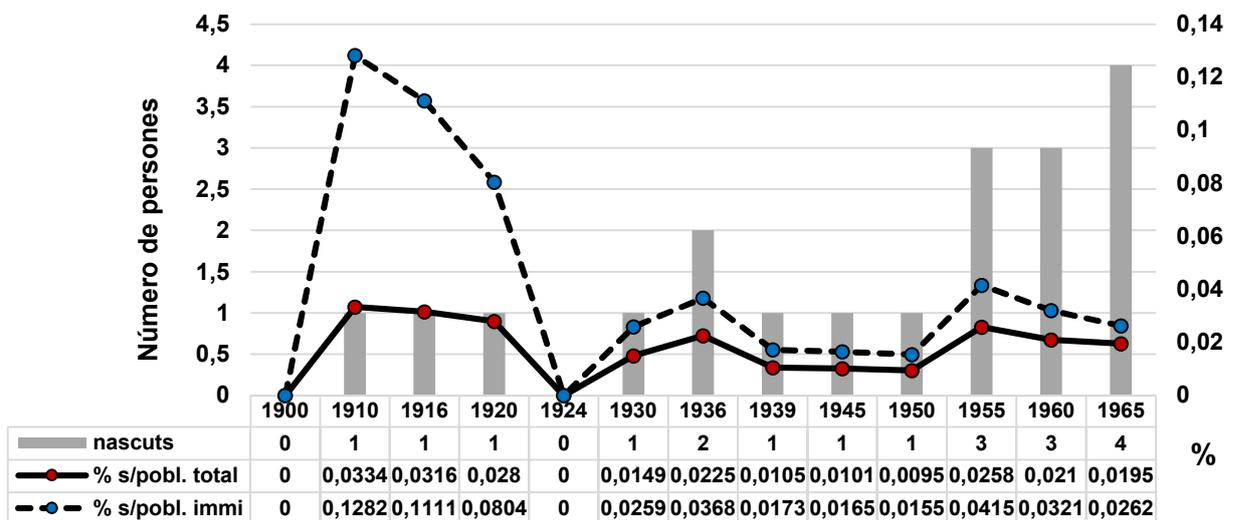
Gràfica 192. Població pratenca nascuda a la Segarra (Lleida)
19 municipis



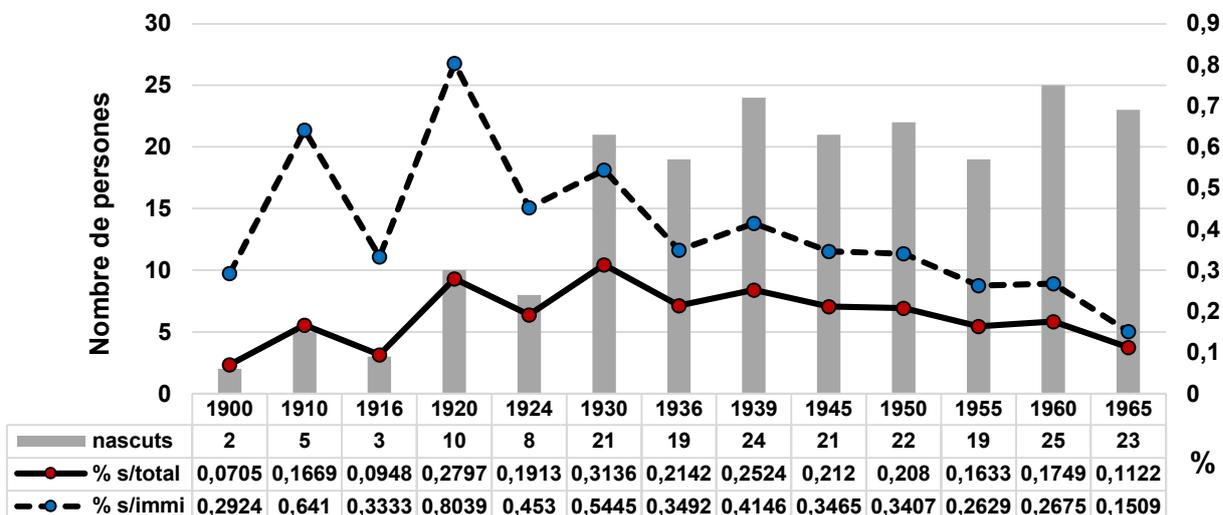
Gràfica 193. Població pratença nascuda al Segrià (Lleida)
20 municipis



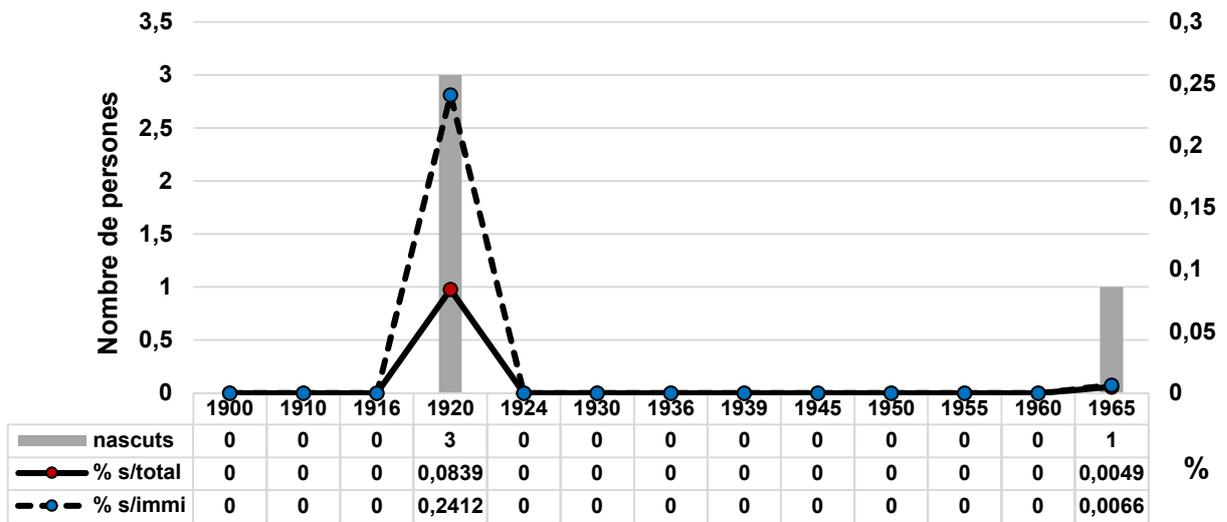
Gràfica 194. Població pratença nascuda al Solsonès (Lleida)
4 municipis



Gràfica 195. Població pratença nascuda a l'Urgell (Lleida)
23 municipis



Gràfica 196. Població pratenca nascuda a la Vall d'Aran (Lleida)
2 municipis



Localitats de Lleida presents al Prat de Llobregat: 190

Àger	Das	La Vansa
Agramunt	El Canós	L'Albagés
Aitona	El Palau d'Anglesola	L'Ametlla de Segarra
Alàs	El Pla de Sant Tirs	Les Avellanes
Albatàrrec	El Poal	Les Borges Blanques
Alberola	El Querforadat	Les Oluges
Albesa	El Soleràs	L'Espluga Calba
Alcarràs	El Talladell	Linyola
Alguaire	El Tossal	Lladrós
Alinyà	El Vilet	Llardecans
Almacelles	El Vilosell	Lleida
Almenar	Els Alamús	Lles de Cerdanya
Alòs de Balaguer	Els Arcs	Llesp
Alp	Els Omellons	Llimiana
Ancs	Enviny	Llívia
Anglesola	Estac	Maials
Anya	Estaràs	Maldà
Arbeca	Fígols d'Organyà	Massalcoreig
Arcavell	Fondarella	Menàrguens
Artesa de Lleida	Freixenet de Segarra	Meranges
Artesa de Segre	Fulleda	Míralcamp
Balaguer	Gavàs	Mollerussa
Baldomar	Gerb	Montardit de Dalt
Barbens	Gerri de la Sal	Montcortès
Bassella	Golmés	Montgai
Belianes	Gósol	Montpalau
Bellcaire d'Urgell	Granyena de Segarra	Nalec
Bell-lloc d'Urgell	Guàrdia de Tremp	Oliana
Bellpuig	Guils del Cantó	Organyà
Bellver de Cerdanya	Guimerà	Ós de Balaguer
Bellví	Guissona	Ossó de Sió
Biscarri	Guspí	Peralbà
Boldú	Hortonedà	Perves
Bossòst	Isona i Conca Dellà	Ponts
Camarasa	Isòvol	Preixana
Castellàs	Ivars d'Urgell	Preixens
Castellbò	Juneda	Prullans
Castellciutat	La Donzell	Puigcercós
Castelldans	La Figuerosa	Puigcerdà
Castellnou de Montsec	La Fuliola	Puiggrós
Castellnou de Seana	La Granadella	Puigverd de Lleida
Castelló de Farfanya	La Parròquia d'Hortó	Raïmat
Castellserà	La Poble de Segur	Rivert
Cervera	La Pobleta de Bellveí	Rocafort de Vallbona
Ciutadilla	La Portella	Rosselló
Coll de Nargó	La Prenyanosa	Rubió del Cantó
Conques	La Seu d'Urgell	Salardú
Corbins	La Sisquella	Salàs de Pallars
Cubells	La Vall de Boí	Sallent de Montanissell

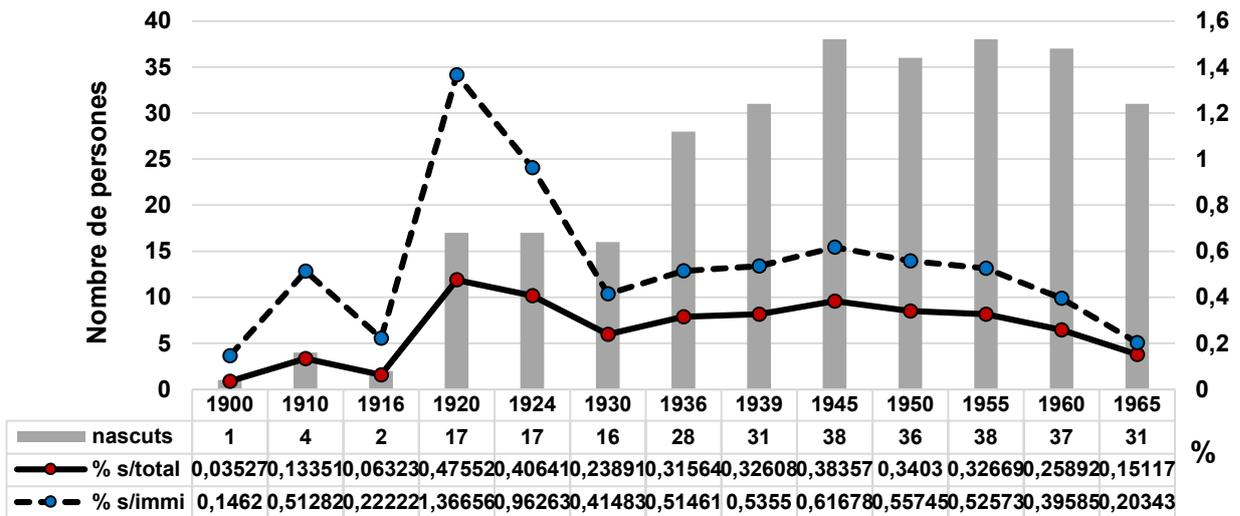
Localitats de Lleida presents al Prat de Llobregat: continuació

Sanaüja	Talarn	Tremp
Sant Llorenç de Morunys	Talavera	Vallbona de les Monges
Sant Martí de Maldà	Talltendre	Valldarques
Sant Pere dels Arquells	Tàrrega	Vilagrassa
Sant Pere Madrona	Tavascan	Vilagrasseta
Sant Ramon	Térmens	Vilallobent
Santa Linya	Tiurana	Vilamur
Sapeira	Tor	Vilanova de Bellpuig
Sarroca de Bellera	Torà	Vilanova de l'Aguda
Selvanera	Tornabous	Vilanova de Meià
Sidamon	Torrebeses	Vila-sana
Solsona	Torregrossa	Vinaixa
Soriguera	Torres de Segre	Viu de Llevata
Sort	Tost	
Soses	Travesseres	

GRÀFIQUES COMARCALS DE GIRONA

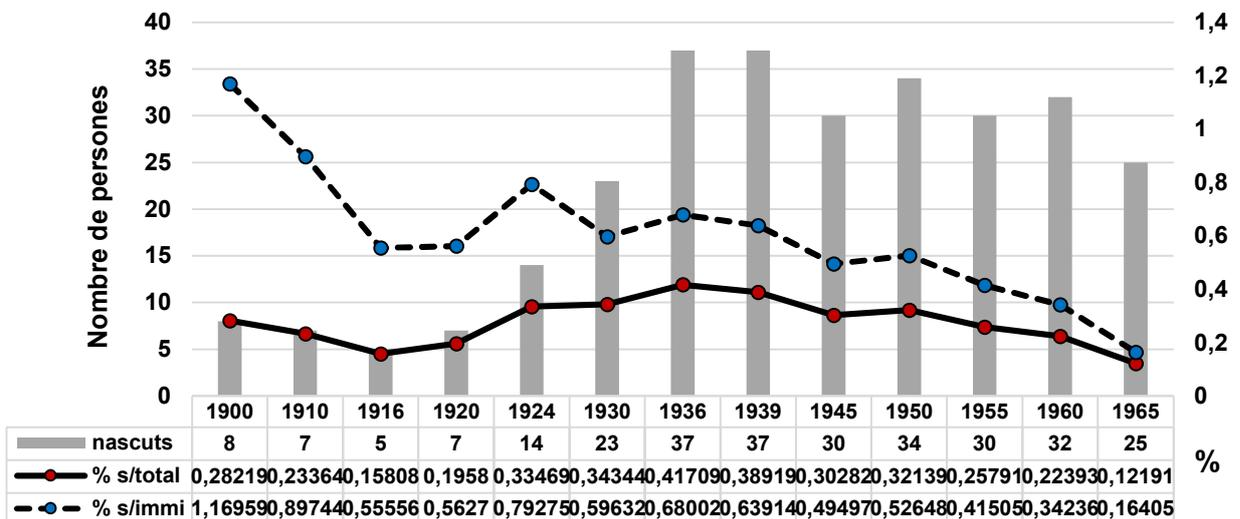
Gràfica 197. Població pratenca nascuda a l'Alt Empordà (Girona)

36 municipis



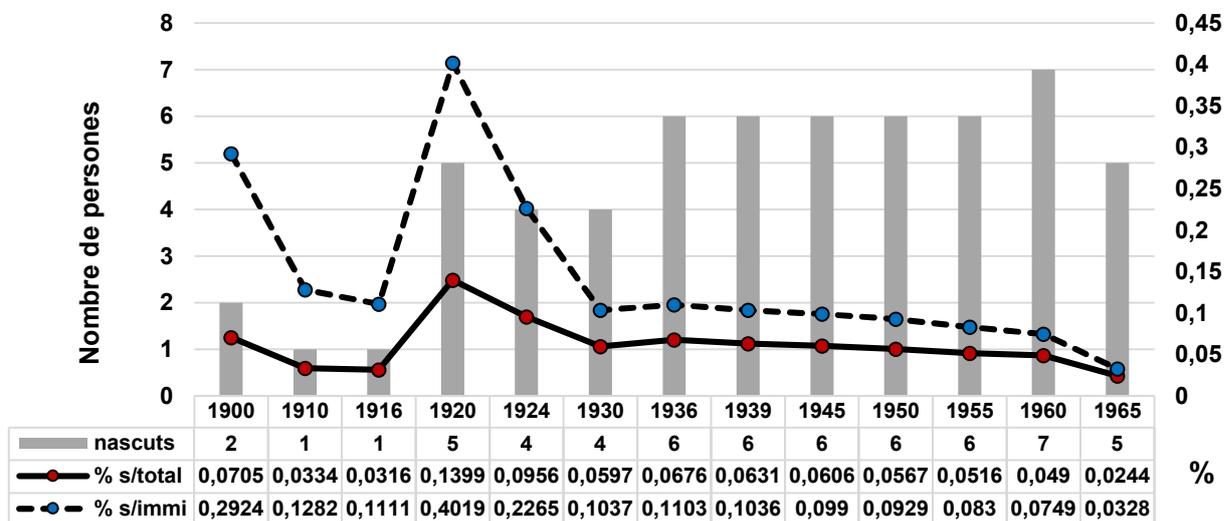
Gràfica 198. Població pratenca nascuda al Baix Empordà (Girona)

23 municipis

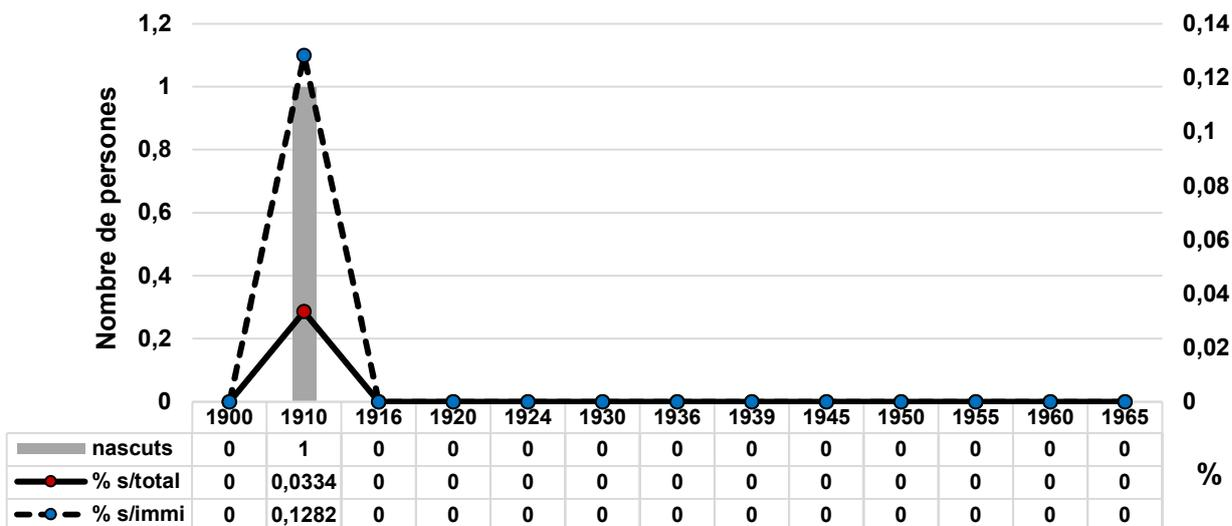


Gràfica 199. Població pratenca nascuda a la Baixa Cerdanya (Girona)

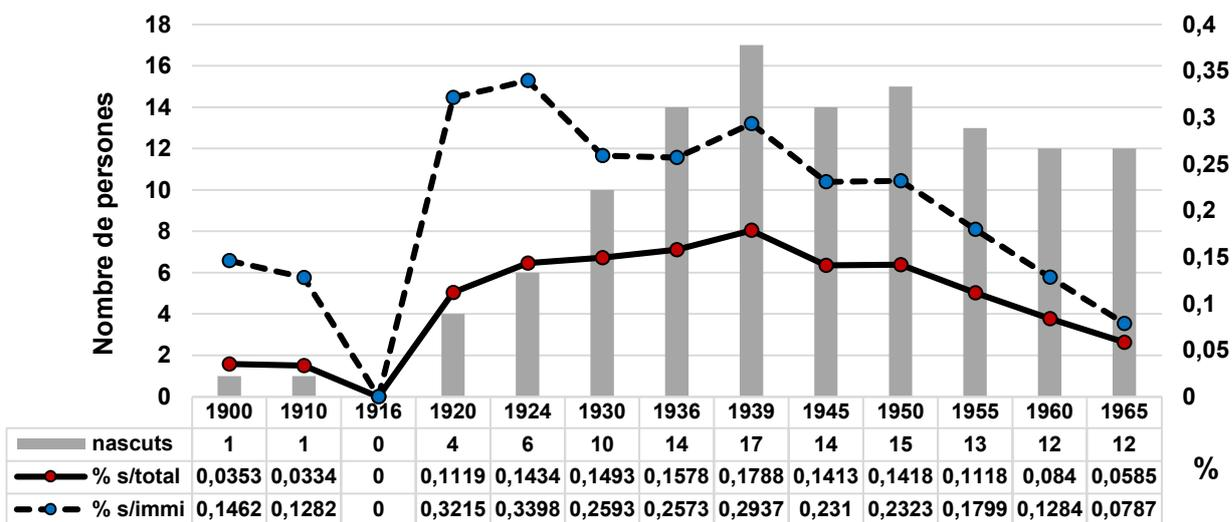
7 municipis



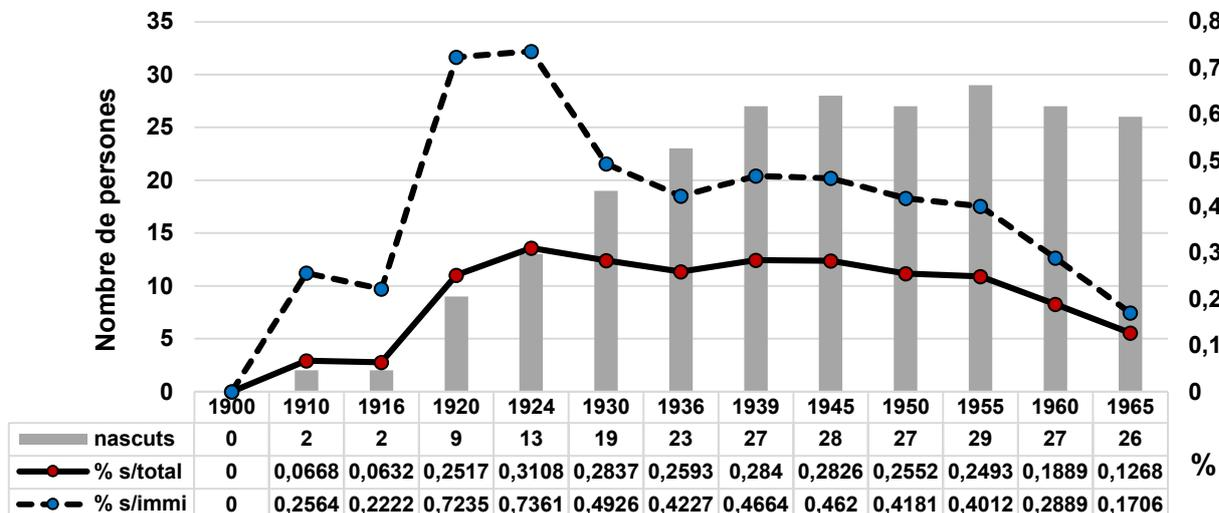
Gràfica 200. Població pratenca nascuda a la Cerdanya (Girona)
1 municipi



Gràfica 201. Població pratenca nascuda a la Garrotxa (Girona)
15 municipis

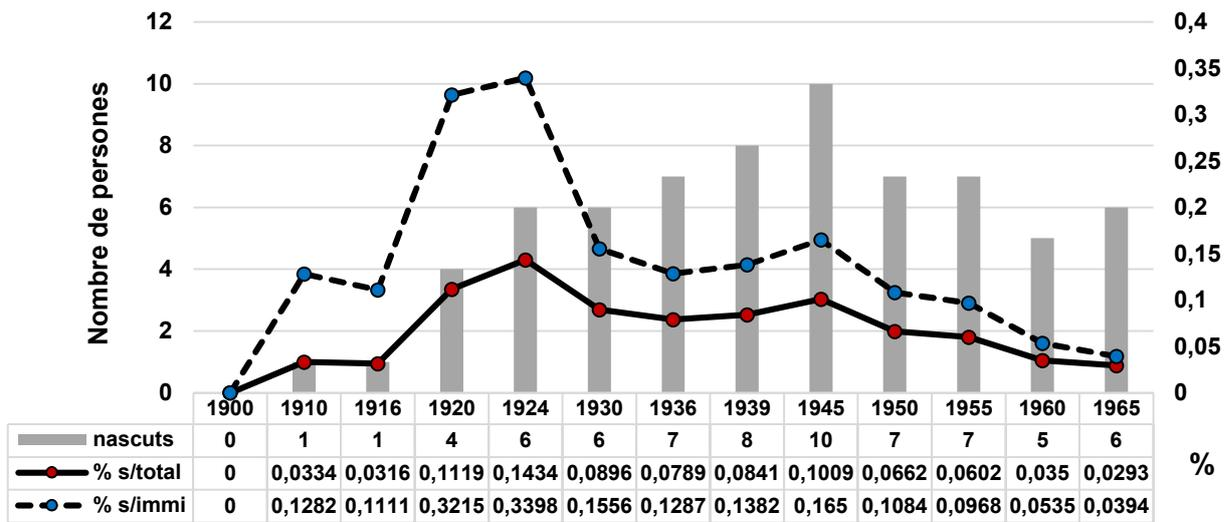


Gràfica 202. Població pratenca nascuda al Gironès
15 municipis



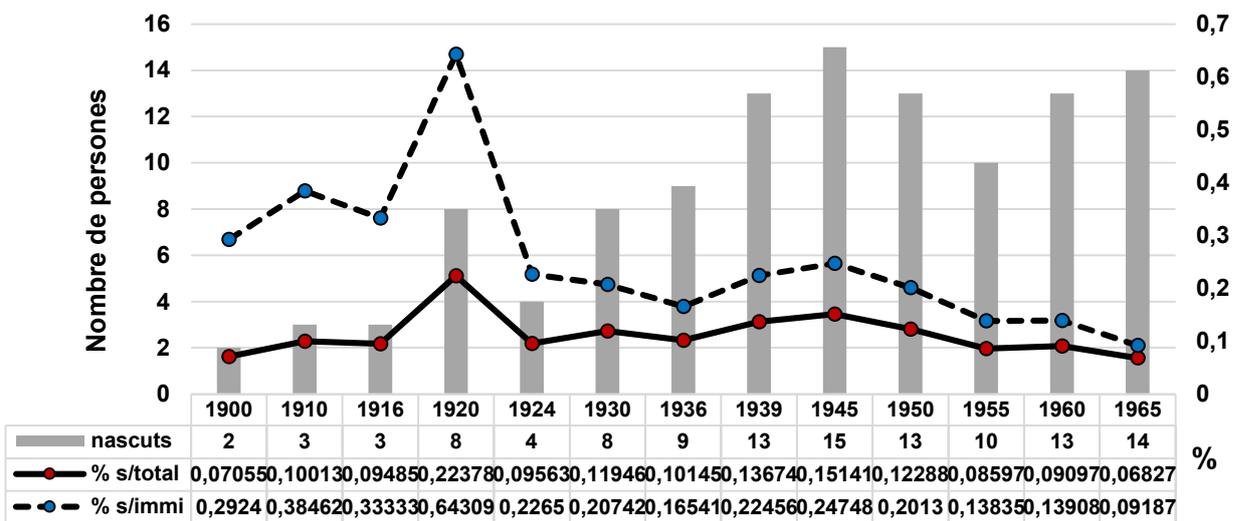
Gràfica 203. Població pratenca nascuda al Pla de l'Estany (Girona)

8 municipis



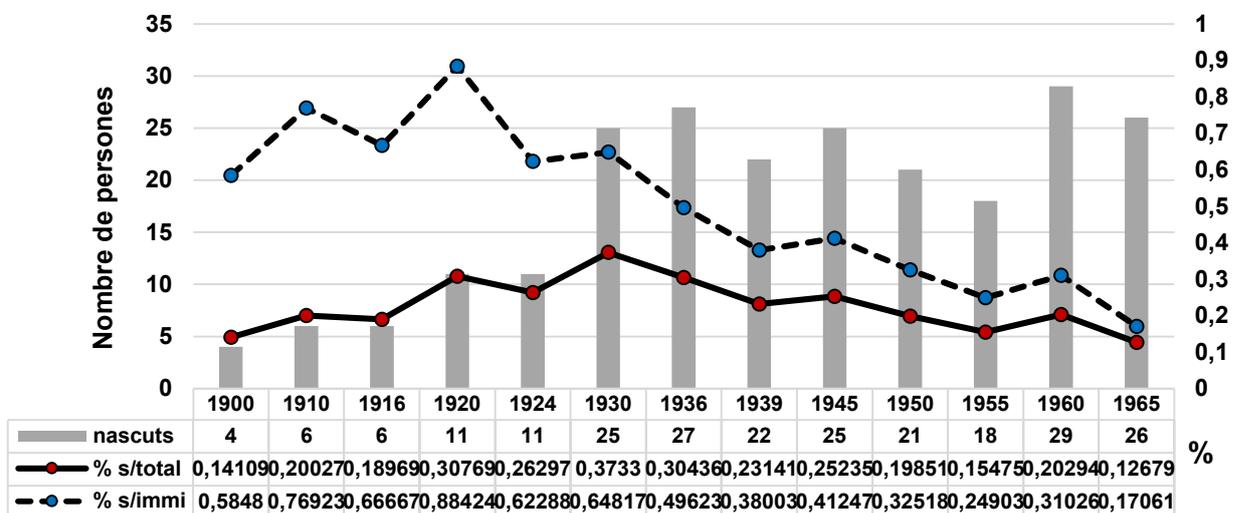
Gràfica 204. Població pratenca nascuda al Ripollès (Girona)

14 municipis



Gràfica 205. Població pratenca nascuda a la Selva (Girona)

15 municipis



Localitats de Girona presents al Prat de Llobregat: 134

Agullana	Joanetes	Sant Esteve d'en Bas
Alp	Juià	Sant Feliu de Guíxols
Amer	La Bisbal d'Empordà	Sant Feliu de Pallerols
Anglès	La Farga	Sant Gregori
Arbúcies	La Jonquera	Sant Hilari Sacalm
Avinyonet de Puigventós	La Pera	Sant Joan de les Abadesses
Banyoles	La Tallada d'Empordà	Sant Joan de Mollet
Bàscara	La Vall de Viànyà	Sant Joan les Fonts
Begudà	L'Armentera	Sant Julià de Ramis
Begur	Les Planes d'Hostoles	Sant Pere Despuig
Belcaire d'Empordà	L'Escala	Sant Pere Pescador
Besalú	L'Estartit	Santa Coloma de Farners
Biure	Lladó	Santa Cristina d'Aro
Blanes	Llançà	Santa Eugènia de Ter
Bonmatí	Llívia	Santa Eulàlia
Bordils	Lloret de Mar	Santa Pellaia
Borrassà	Maçanet de la Selva	Sarrià de Ter
Cabanes	Maià de Montcal	Serinyà
Cadaqués	Martinet	Serrat
Caldes de Malavella	Medinyà	Sils
Calella de Palafrugell	Meranges	Sovelles
Calonge	Molló	Surroca
Campdevàrol	Montagut i Oix	Torrent
Camprodon	Mont-ras	Torroella de Montgrí
Cassà de la Selva	Ogassa	Tortellà
Castell d'Aro	Olot	Ventalló
Castellfollit de la Roca	Palafrugell	Verges
Castelló d'Empúries	Palamós	Vilabertran
Celrà	Palau de Santa Eulàlia	Vilademuls
Cistella	Palau-sacosta	Viladrau
Colera	Pals	Vilajuïga
Cornellà del Terri	Parlavà	Vilallobent
Crespià	Peralada	Vilallonga de Ter
Darnius	Planols	Vilamarí
Das	Pont de Molins	Vilanant
El Port de la Selva	Portbou	Vilanova de la Muga
Els Hostalets d'en Bas	Puigcerdà	Vilobí d'Onyar
Espolla	Pujals dels Pagesos	
Figueres	Rabós	
Flaçà	Ribes de Freser	
Fontcuberta	Ridaura	
Fornells de la Selva	Riells i Viabrea	
Fortià	Ripoll	
Garrigàs	Riudarenes	
Garriguella	Riumors	
Gaserans	Rocabruna	
Girona	Roses	
Jafre	Salt	
Joanetes	Sant Antoni de Calonge	

LOCALITATS DEL PAÍS VALENCIÀ PRESENTS AL PRAT DE LLOBREGAT

Localitats d'Alacant presents al Prat de Llobregat: 54

Agost	Castell de Castells	Oriola
Alacant	Cocentaina	Pego
Albatera	Crevillent	Penàliga
Alcoi	Dènia	Redovà
Almoradí	El Fondó de les Neus	Relleu
Altea	El Pilar de la Foradada	Sant Miquel de Salines
Benavides	El Pinós	Sant Vicenç del Raspeig
Beneixama	El Realenc	Santa Pola
Beniarrés	Elx	Tàrbena
Benidorm	Finestrat	Teulada
Benilloba	Jovesa	Tíbi
Benimarfull	La Granja de Rocamora	Torrebentó
Benissa	La Torre de les Maçanes	Torrevella
Biar	La Vila Joiosa	Villanueva
Bigastre	Monòver	Villena
Callosa de Segura	Murla	Xàbia
Calp	Muro d'Alcoi	Xacarella
Castalla	Novelda	Xixona

Localitats de Castelló presents al Prat de Llobregat: 104

Aín	Catí	Les Coves de Vinromà
Albocàsser	Caudiel	Les Useres
Albójar	Cervera del Maestrat	Llucena
Alcalà de Xivert	Cinctorres	Montanejos
Alfondeguilla	Cirat	Morella
Almassora	Coratxà	Nules
Almedíxer	Cortes d'Arenós	Onda
Almenara	Culla	Ortells
Altura	El Bellestar	Pavies
Ampudia	El Castell de Vilamalefa	Peníscola
Ares del Maestrat	Eslida	Portell de Morella
Artana	Forcall	Rosell
Atzeneta del Maestrat	Fredes	Sacanyet
Barraques	Gaibiel	Salvatella
Begís	La Jana	Sant Jordi
Bel	La Mata de Morella	Sant Mateu
Benafer	La Pobla d'Arenós	Sant Rafel del Riu
Benafigos	La Pobla de Benifassà	Santa Magdalena de Polpís
Benassal	La Salzadella	Sogorb
Benicarló	La Serra d'en Galceran	Sorita
Benicàssim	La Serratella	Sot de Ferrer
Betxí	La Tolodella	Sucaina
Borriana	La Torre d'en Besora	Suera
Borriol	La Torre d'en Doménec	Tales
Cabanes	La Vall d'Alba	Teresa
Càlig	La Vall d'Uixó	Tírig
Camps d'Arenós	La Vilavella	Toràs
Canet lo Roig	L'Alcora	Torreblanca
Castelló de la Plana	L'Alcúdia de Veo	Traiguera

Localitats de Castelló presents al Prat de Llobregat: continuació

Vallibona	Vilar de Canes	Xert
Vilafermosa del Riu	Vila-real	Xilxes
Vilafranca	Vinaròs	Xiva de Morella
Vilamalur	Vistabella del Maestrat	Xodos
Vilanova d'Alcolea	Viver	Xóvar
Vilanova de Viver	Xèrica	

Localitats de València presents al Prat de Llobregat: 135

Ademús	Castelló de la Ribera	Monfort
Aielo de Malferit	Castelló de Rugat	Montaverner
Aiora	Castielfabib	Montesa
Albaida	Catadau	Navarrés
Albal	Catarroja	Oliva
Alberic	Cofrents	Ontinyent
Alboraia	Corbera	P.N. de Mar
Alcàntera de Xúquer	Corrales de Utiel	Paiporta
Alcàsser	Cortell	Paterna
Alfafar	Cortes de Pallars	Picassent
Alfara d'Algímia	Cullera	Poble Nou
Algemesí	Doiesa	Potries
Alginet	Dosaigües	Puçol
Almoines	El Cabanyal	Puig
Almussafes	El Canyamellar	Quart de Poblet
Altara	El Castellar	Quatretonda
Alzira	El Grau	Requena
Anna	Enguera	Riera de A.
Antella	Estubeny	Riola
Atzeneta d'Albaida	Fortaleny	Ròtova
Barxeta	FuenteLarga	Ruzafa
Benaguacil	Fuenterrobles	Sagunt
Benavites	Gandia	Silla
Benetússer	Gavarda	Simat de la Valldigna
Beniarjó	Grau de Gandia	Sollana
Benifaió	Guadassuar	Sueca
Beniflà	La Font de la Figuera	Tavernes de la Valldigna
Benigànim	La Granja de la Costera	Teresa de Cofrents
Benimàmet	La Ièsa	Toixa
Beniopa	La Llosa de Ranes	Torís
Bétera	La Pobla de Vallbona	Torre Baixa
Bocairent	La Pobla del Duc	Torrent
Bolbait	La Pobla Llarga	Utiel
BuFarfa	Las Cuevas de Utiel	València
Bunyol	Llíria	Vallada
Burjassot	Llombau	Vallanca
Calera Alsina	L'Olleria	Venta del Moro
Canals	Massalavés	Vilafamés
Carcaixent	Massanassa	Vilamarxant
Càrcer	Mislata	Vilanova de Castelló
Cases Baixes	Moixent	Villalonga

Localitats de València presents al Prat de Llobregat: continuació

Casinos	Moncada	Villar del Arzobispo
Xalans	Xelva	Xiva
Xarafull	Xera	Xulilla
Xàtiva	Xest	Zarra

LOCALITATS D'ARAGÓ PRESENTS AL PRAT DE LLOBREGAT

Localitats d'Osca presents al Prat de Llobregat: 128

Albalat de Cinca	Echo	Penyalba
Albalatillo	El Campell	Peralta de la Sal
Albelda	El Pueyo de Jaca	Plan
Alcalá de Gurrea	El Torricó	Poleniño
Alcolea de Cinca	Esplús	Pomar
Alcubierre	Estadilla	Pont de Montanyana
Alerre	Fanlo	Pozán de Vero
Almudèver	Fiscal	Pueyo de Jaca
Almunient	Fonz	Quicena
Alquèssar	Fraga	Radiquero
Ansó	Gésera	Riglos
Anzánigo	Granyén	Robres
Apiés	Graus	Roda d'Isàvena
Areny de Noguera	Huerto	Sabiñánigo
Ballobar	Jaca	Saidí
Barbaruens	Jasa	Salas Altas
Barbastre	La Pobla de Castre	Salas Bajas
Barbués	La Pobla de Roda	Salinas de Hoz
Bellver de Cinca	Lafortunada	Sallent de Gállego
Benasc	L'Aínsa	Sangarrén
Bentué de Rasal	Laluenga	Sant Esteve de Llitera
Berbegal	Lalueza	Santoréns
Berdún	Lapeira	Sarinyena
Bielsa	Las Ventas de Santa Lucía	Sarsa de Surta
Bierge	Linás de Broto	Secastella
Biescas	Llaguarres	Selgua
Binèfar	Lo Grau	Tamarit de Llitera
Bolea	Loarre	Tardienta
Boltaña	Loporzano	Tolba
Bolturina	Los Arañones	Torres de Alcanadre
Broto	Lupiñén	Torres de Barbués
Buera	Monesma	Urdués
Calladrons	Montanuy	Viacamp
Campo	Montmesa	Vilama
Canfranc	Montsó	Vilanova de Sixena
Capdesaso	Morilla	Vilella de Cinca
Cardiel	Morrano	Villanueva
Castillazuelo	Nocellas	Visalibóns
Castilsabás	Ontinyena	Vizcarraez
Chimillas	Osca	Xabierrelatre
Cornudella de Valira	Pallaruelo de Monegros	Yésero
Cregenzán	Palo	Yosa de Garcipollera
Cusó	Panticosa	

Localitats de Saragossa presents al Prat de Llobregat: 138

Abanto	Faió	Plasencia de Jalón
Aguarón	Farasdués	Quinto
Alarba	Farján	Ricla
Albarón	Favara de Matarranya	Riolas
Alcalá de Moncayo	Fuendejalón	Sabiñán
Alconchel de Ariza	Fuentes de Ebro	Sádaba
Aldehuela de Liestos	Fuentes de Jiloca	Salillas de Jalón
Alfajarín	Gallur	Salvatierra de Esca
Alhama de Aragón	Garrapinillos	San Juan de Morrazifar
Almonacid de la Sierra	Gelsa	San Martín del Moncayo
Aranda de Moncayo	Gotor	San Mateo de Gállego
Arándiga	Herrera de los Navarros	Santa Cruz de Grio
Asín	Juslivil	Santa Eulalia de Gállego
Azuara	La Almolida	Saragossa
Bagüés	La Almunia de Doña Godina	Sástago
Balconchán	La Muela	Sierra de Luna
Bárboles	La Zaida	Sos del Rey Católico
Batares	Lagata	Tabuena
Belchite	Las Cuerlas	Talamantes
Bellares	Lécera	Tarassona
Biel	Letux	Tauste
Biota	Luesia	Terrer
Boquiñeni	Lumpiaque	Tiermas
Borja	Luna	Tobed
Brea de Aragón	Maella	Torrellas
Bujaraloz	Magallón	Torrijo de la Cañada
Bureta	Mallén	Tosos
Cabañas de Ebro	Malón	Trasmoz
Calataiud	Malpica	Trasobares
Carinyena	Maluenda	Uncastillo
Cartuja Baja	Mandrones	Undués de Lerda
Casetas	Mediana de Aragón	Urrea de Jalón
Casp	Mequinensa	Urriés
Castejón de Valdejasa	Moneva	Used
Cervera de la Cañada	Monreal de Ariza	Valtesas
Cetina	Montañana	Velilla de Ebro
Cinco Olivas	Mozota	Velilla de Medinaceli
Codo	Munégreba	Villafeliche
Cosuenda	Nonasp	Villafranca de Ebro
Cubel	Nuévalos	Villaluenga
Daroca	Olcitas	Villamayor de Gállego
Ejea de los Caballeros	Olvés	Villanueva de Gállego
El Burgo de Ebro	Paracuellos de Jiloca	Villarroya de la Sierra
Encinacorba	Pastriz	Xiprana
Épila	Pedrola	Zapata
Escatrón	Pina de Ebro	Zuera

Localitats de Terol presents al Prat de Llobregat: 124

Aguilar d'Alfambra	Cretes	Muniesa
Aiguaviva de Bergantes	Cuevas de Cañart	Noguera de Albarracín
Alacón	El Cuervo	Odón
Albalate del Arzobispo	El Mas de les Mates	Ojos Negros
Albarrassí	El Poyo del Cid	Olba
Alcaine	Escuita	Oliete
Alcalà de la Selva	Estercuel	Orrios
Alcanyís	Exulv	Pena-roja de Tastavins
Alcorisa	Ferreruela de Huerva	Portellada
Alfambra	Fondespatla	Rubiols de Mora
Aliaga	Fórnols de Matarranya	Rudilla
Allepús	Fortanet	Samper de Calanda
Alloza	Gaudalaviar	San Martín de Río
Allueva	Huesa del Común	San Pedro Calau
Alpenyés	Íxar	Santa Eulalia del Campo
Anadón	Jabaloyas	Sarrión
Andorra	Josa	Seno
Aredona	La Codonyera	Terol
Arcos de las Salinas	La Foz de la Viella	Terrient
Arenys de Lledó	La Freixneda	Torre de las Arcas
Arinyo	La Ginebrosa	Torre los Negros
Azaila	La Mata de los Olmos	Torrelosarcos
Báguena	La Puebla de Híjar	Tortijas
Bañón	La Sorollera	Tronxó
Berge	La Torre de Vilella	Utrillas
Beseit	La Torrecella d'Alcanyís	Valacroch
Blesa	La Vall de Tormo	Valdealgofa
Bordó	Les Parres de Castellot	Valdelinars
Bronchales	Libros	Vallderoures
Burbáguena	Llinars de Móra	Valljunquera
Calaceit	Los Olmos	Varión
Calamocha	Maicas	Vila-roia
Calanda	Manzanera	Villalba Baja
Cantavella	Mas de la Cabrera	Villalba de los Morales
Canyizar de l'Olivar	Massalió	Villar del Cobo
Cañada de Betananduz	Mezquita de Loscos	Villarluengo
Castejón de Tornos	Minas	Villaspesa
Castellot	Molinos	Villastar
Castellseràs	Monforte de Moyuela	Villel
Castelnou	Montalbán	Vivel del Río Martín
Cedrillas	Móra de Rubiols	
Cerro	Mosquerola	

LOCALITATS DEL PAÍS BASC PRESENTS AL PRAT DE LLOBREGAT

Localitats d'Àlaba presents al Prat de Llobregat: 18

Angostino	Lezama	Salcedo
Bilar	Markinez	Salvatierra
Caicedo de Yuso	Mijancas	San Millán
Egileta	Montoria	Vitoria-Gazteiz
Eltziego	Navarrete	Yécora
Galarreta	Pipaón	Zalduendo

Localitats de Biscaia presents al Prat de Llobregat: 33

Abadiano	Deusto	Orduña
Algorta	Durango	Ortuella
Amorebieta-Etxano	Erandio	Portugalete
Aranguren	Gallarta	San Salvador del Valle
Arrigorriaga	Gordexola	Santurtzi
Balmaseda	Gueñes	Sestao
Barakaldo	Karrantza	Somorostro
Barrika	La Arboleda	Sondika
Basauri	Las Arenas	Urduliz
Begoña	Leioa	Zalla
Bilbao	Montellano	Zeanuri

Localitats de Guipúscoa presents al Prat de Llobregat: 21

Alegria de Oria	Gaztelu	Orio
Altza	Hernani	Pasaia
Andoain	Hondarribia	Soraluze
Azpeitia	Ibarra	Tolosa
Deva	Irún	Villabona
Donosti	Legorreta	Zestoa
Errenteria	Mendaro	Zumarraga

LLISTA DE LOCALITATS DE NAVARRA

Localitats de Navarra presents al Prat de Llobregat: 115

Ablitas	Fitero	Ochagavía
Adiós	Funes	Oco
Aguilar de Codés	Fustiñana	Olague
Akerreta	Gaintza	Olatz-Subitza
Allo	Gazólaz	Olave
Andosilla	Gongora	Olite
Aoiz	Goñi	Orikain
Arguedas	Gorraitz	Orotz-Betelu
Arraitza	Gurdar	Oscáriz
Arre	Horalliu	Ostiz
Asiain	Huarte	Otazu
Barbatain	Ibero	Oteiza
Beriain	Idebeyu	Pamplona
Beruete	Iguzquitza	Peralta
Betelu	Irurozqui	Rivabellosa
Buñuel	Izaba	Sagüés
Burguete	Larraga	Salinas
Burgui	Larraintzar	San Martín de Unx
Burlada	Lekaroz	San Vicente
Burutain	Lesaka	Sansol
Cabanillas	Los Arcos	Santacara
Cárcar	Mañeru	Sarriguren
Cascante	Marañón	Sartanola
Castejón	Marcilla	Tafalla
Cintruénigo	Mendavia	Tajonar
Cirauqui	Mendigorría	Tiebas
Corella	Mendióroz	Tudela
Cortes	Mezquiritz	Urdax
Domeño	Milagro	Uterga
Echauri	Miranda de Arga	Valtierra
Elizondo	Monreal-Elo	Viana
Eltso	Morentin	Viguria
Eransus	Mués	Villafranca
Erro	Murchante	Villanueva de Araquil
Eslava	Murillo el Fruto	Villatuerta
Espinal	Mutilva Alta	Villava
Espronceda	Najurieta	Zizur Mayor
Estella	Navascués	
Falces	Obanos	

LOCALITATS D'ANDALUSIA PRESENTS AL PRAT DE LLOBREGAT

Localitats d'Almeria presents al Prat de Llobregat: 92

Abla	Cuevas de los Úbedas	Macael
Abrucena	Cuevas de Vera	María
Adra	Cuevas del Almanzora	Mojácar
Aguadulce	Dalías	Nacimiento
Albanchez	Darrical	Níjar
Alboloduy	Doña María	Ohanes
Albox	El Álamo	Olula del Río
Alcolea	El Hijate	Oria
Alcóntar	Enix	Pechina
Alcudia de Montagud	Escúllar	Pulpí
Alhama de Almería	Fiñana	Purchena
Almeria	Fondón	Rioja
Almócita	Fuente Victoria	Roquetas de Mar
Alsodux	Gádor	Santa Fe de Mondújar
Antas	Garrucha	Senés
Aulago	Gérgal	Serón
Bacares	Guazamara	Sorbas
Bédar	Huécija	Tabernas
Benahadux	Huércal de Almería	Taberno
Benecid	Huércal-Overa	Tahal
Benínar	Íllar	Terque
Benitorafe	Instinción	Tíjola
Benizalón	La Cañada	Turre
Berja	Laroya	Uleila del Campo
Canjáyar	Láujar de Andarax	Uleila del Río
Cantoria	Líjar	Veleftique
Carboneras	Los Gallardos	Vélez-Blanco
Chercos	Los Torrentes	Vélez-Rubio
Chirivel	Lubrín	Viator
Cóbdar	Lucainena de las Torres	Vícar
Cuevas de los Medina	Lúcar	

Localitats de Cadis presents al Prat de Llobregat: 32

Alcalá de los Gazules	El Puerto de Santa María	San Fernando
Algar	Espera	San Roque
Algessires	Jerez de la Frontera	Sanlúcar de Barrameda
Algodonales	Jimena de la Frontera	Setenil de las Bodegas
Arcos de la Frontera	La Línea de la Concepción	Tarifa
Bornos	Los Barrios	Torre Alháquime
Cadis	Medina Sidonia	Trebujena
Castellar de la Frontera	Olvera	Ubrique
Chiclana de la Frontera	Prado del Rey	Villamartín
Chipiona	Puerto de Santa María	Zahara de la Sierra
El Gastor	Puerto Real	

Localitats de Còrdova presents al Prat de Llobregat: 56

Adamuz	Almodóvar del Río	Belalcázar
Aguilar de la Frontera	Añora	Belmez
Almedinilla	Baena	Benamejí

Localitats de Còrdova presents al Prat de Llobregat: continuació

Bujalance	Hinojosa del Duque	Pedro Abad
Cabra	Iznájar	Peñarroya-Pueblonuevo
Cañete de las Torres	Jauja	Posadas
Castro del Río	La Carlota	Pozoblanco
Còrdova	La Granjuela	Priego de Córdoba
Dos Torres	La Rambla	Puente Genil
El Guijo	Los Blázquez	Rute
El Viso	Lucena	Valsequillo
Espejo	Luque	Villa del Río
Fernán Núñez	Menamejí	Villafranca de Córdoba
Fuente de Jara	Mondurque	Villalta
Fuente la Lancha	Montilla	Villanueva de Córdoba
Fuente Obejuna	Montoro	Villanueva del Duque
Fuente Palmera	Moriles	Villanueva del Rey
Fuente Tójar	Palenciana	Villaviciosa de Córdoba
Guadalcázar	Palma del Río	

Localitats de Granada presents al Prat de Llobregat: 139

Alamedilla	Cájar	Gor
Albolote	Caniles	Granada
Albondón	Capileira	Guadix
Albuñán	Cástaras	Gualchos
Albuñol	Castilléjar	Güéjar Sierra
Albuñuelas	Castril de la Pena	Haza del Trigo
Alcudia de Guadix	Charches	Huélago
Aldeire	Chauchina	Huéneja
Alfacar	Chimeneas	Huéscar
Alfonso	Chite	Huétor Santillán
Alfornón	Churriana de la Vega	Huétor Vega
Algarinejo	Cijuela	Huétor-Tájar
Alhama de Granada	Cogollos de Guadix	Illora
Alhendín	Cortes y Graena	Ízbor
Alicún de Ortega	Cuevas del Campo	Iznalloz
Almaciles	Cúllar	Jérez del Marquesado
Almegíjar	Cúllar Vega	Jete
Almuñécar	Darro	Jun
Alomartes	Diezma	La Calahorra
Alquife	Dólar	La Guardia
Ambroz	Dúdar	La Mamola
Arenas del Rey	Dúrcal	La Peza
Atarfe	El Margen de Cúllar	La Rábida
Baza	Esfiliana	La Zubia
Benalúa	Ferreira	Láchar
Benalúa de las Villas	Fonelas	Lanjarón
Benamaurel	Fornes	Lanteira
Bérchules	Fregenite	Laroles
Bubión	Freila	Lentegí
Cacín	Fuente Vaqueros	Lobras
Cádiar	Galera	Loja

Localitats de Granada presents al Prat de Llobregat: continuació

Los Baños	Pinos Genil	Sorvilán
Lugros	Pinos Puente	Talará
Mairena	Piñar	Torre-Cardela
Monachil	Polícar	Torvizcón
Mondújar	Polopos	Tózar
Montefrío	Puebla de Don Fadrique	Trasmulas
Moreda	Pulianas	Trevélez
Motril	Purchil	Ugíjar
Nechite	Purullena	Vélez de Benaudalla
Nigüelas	Rejano	Venta Quemada
Orce	Restábal	Ventas de Huelma
Órgiva	Rubite	Ventas de Zafarraya
Otívar	Salar	Villanueva de las Torres
Padul	Salobreña	Zafarraya
Picena	Santa Fe	Zújar
Pinos del Valle		

Localitats de Huelva presents al Prat de Llobregat: 40

Almonte	El Villarejo	Paterna del Campo
Aracena	Encinasola	Rociana del Condado
Arroyomolinos	Galaroza	San Juan del Puerto
Ayamonte	Gibraleón	Sanlúcar de Guadiana
Bollullos Par del Condado	Huelva	Santa Bárbara de Casa
Cala	Isla Cristina	Santa Olalla del Cala
Campofrío	La Granada de Río-Tinto	Silos de Calaña
Cartaya	La Nava	Valverde del Camino
Corrales	La Redondela	Villablanca
Cumbres Mayores	Linares de la Sierra	Villalba del Alcor
El Almendro	Minas de Riotinto	Villanueva de los Castillejos
El Campillo	Moguer	Zufre
El Cerro de Andévalo	Nerva	
El Rocío	Palos de la Frontera	

Localitats de Jaén presents al Prat de Llobregat: 69

Alcalá la Real	Castellar de Santisteban	Jimena
Alcaudete	Castillo de Locubín	Jódar
Aldeaquemada	Cazorla	La Carolina
Andújar	Chiclana de Segura	La Iruela
Arjona	Chilluévar	Linares
Arjonilla	El Centenillo	Lopera
Arquillos	Escañuela	Los Villares
Baeza	Espeluy	Lupión
Bailén	Fuerte del Rey	Mancha Real
Baños de la Encina	Higuera de Arjona	Marmolejo
Beas de Segura	Hinojares	Martos
Cabra del Santo Cristo	Huelma	Mogón
Cambil	Jabalquinto	Montizón
Cárcel	Jaén	Navas de San Juan
Castellar	Jamílena	Orcera

Localitats de Jaén presents al Prat de Llobregat: continuació

Peal de Becerro	Santa Elena	Torreperogil
Pegalajar	Santisteban del Puerto	Úbeda
Pontones	Santo Tomé	Valdepeñas de Jaén
Porcuna	Segura de la Sierra	Ventas del Carrizal
Pozo Alcón	Siles	Vilches
Puente de Génave	Torreblascopedro	Villacarrillo
Quesada	Torredelcampo	Villanueva del Arzobispo
Sabiote	Torredonjimeno	Villardompardo

Localitats de Màlaga presents al Prat de Llobregat: 60

Alameda	Casares	Mijas
Alfarnate	Churriana	Montejaque
Algorrobo	Coín	Nerja
Alhaurín de la Torre	Colmenar	Periana
Alhaurín el Grande	Cortes de la Frontera	Reunión
Almargen	Cuevas Bajas	Rincón de la Victoria
Alpandeire	Cuevas de San Marcos	Riogordo
Antequera	Cuevas del Becerro	Ronda
Archidona	El Burgo	Salares
Ardales	Estepona	Sayalonga
Arenas	Faraján	Serrato
Arriate	Fuengirola	Teba
Benagalbón	Fuente de Piedra	Torrox
Benalmádena	Gaucín	Valle de Abdalajís
Benamargosa	Guaro	Vélez-Málaga
Campillos	Igualeja	Villanueva de Algaidas
Canillas de Aceituno	Jimena de Líbar	Villanueva de la Concepción
Canillas de Albaida	La Viñuela	Villanueva de Tapia
Cañete la Real	Málaga	Villanueva del Rosario
Casarabonela	Marbella	Villanueva del Trabuco

Localitats de Sevilla presents al Prat de Llobregat: 53

Aguadulce	El Pedroso	Los Corrales
Alcalá de Guadaira	El Saucejo	Marchena
Alcolea del Río	Estepa	Marinaleda
Algámitas	Fuentes de Andalucía	Martín de la Jara
Arahal	Gilena	Montellano
Aznalcóllar	Gines	Morón de la Frontera
Badolatosa	Guadalcanal	Osuna
Brenes	Herrera	Paradas
Camas	La Campana	Pedrera
Carmona	La Luisiana	Peñaflor
Cazalla de la Sierra	La Puebla de Cazalla	Puebla del Río
Constantina	La Rinconada	San Nicolás del Puerto
Coria del Río	La Roda de Andalucía	Sanlúcar la Mayor
Coripe	Lantejuela	Sevilla
Écija	Las Cabezas de San Juan	Utrera
El Castillo de las Guardas	Las Navas de la Concepción	Villamanrique de la Condesa
El Coronil	Lora del Río	Villanueva de San Juan

Localitats de Sevilla presents al Prat de Llobregat: continuació

Villanueva del Río y Minas Villaverde del Río

LLISTA DE LOCALITATS DE MÚRCIA

Localitats de Múrcia presents al Prat de Llobregat: 79

Abanilla	Cieza	Los Alcázares
Abarán	Corvera	Los Urrutias
Águilas	El Algar	Marchal
Alcantarilla	El Esparragal	Mazarrón
Aledo	El Estrecho	Molina de Segura
Algezares	El Palmar	Moratalla
Alhama de Murcia	Empalme	Mula
Almendricos	Era Alta	Múrcia
Alquerías	Escombreras	Pinatar
Alumbres	Estrecho de San Ginés	Pliego
Archena	Fortuna	Portmán
Balsapintada	Fuente Álamo	Puebla de Soto
Balsicas	Guadalupe de Maciascoque	Puerto de Mazarrón
Beniaján	Jumilla	Puerto Lumbreras
Beniel	La Alberca	Rincón de San Ginés
Bullas	La Aljorra	Roldán
Cabezo de Torres	La Calavera	San Javier
Cabo de Palos	La Ñora	San Pedro del Pinatar
Calasparra	La Pinilla	Sucina
Campos del Río	La Puebla de Mula	Torre Pacheco
Cañada de San Pedro	La Raya	Torreagüera
Caravaca de la Cruz	La Unión	Totana
Cartagena	Las Torres de Cotillas	Ulea
Cartajón	Librilla	Villanueva del Río Segura
Cazalla	Llano de Brujas	Yecla
Cehegín	Llorca	
Ceutí	Lorquí	

LOCALITATS DE CASTELLA-LA MANXA PRESENTS AL PRAT DE LLOBREGAT

Localitats d'Albacete presents al Prat de Llobregat: 40

Agramón	Fuentsanta	Riópar
Albacete	Hellín	San Pedro
Alcalá del Júcar	La Gineta	Socovos
Alcobar	La Roda	Tarazona de la Mancha
Almansa	Las Minas de Hellín	Tobarra
Balsa de Ves	Letur	Valdeganga
Biruela	Madrigueras	Vianos
Carcelén	Minateda	Villa de Ves
Casas de Ves	Molínicos	Villalgordo del Júcar
Casas-Ibáñez	Nerpio	Villarrobledo
Caudete	Paterna del Madera	Villaverde de Guadalimar
El Bonillo	Peñas de San Pedro	Yeste
Elche de la Sierra	Pozo Cañada	
Férez	Pozuelo	

Localitats de Ciudad Real presents al Prat de Llobregat: 46

Agudo	Ciudad Real	Socuéllamos
Alamillo	Cózar	Tomelloso
Alcázar de San Juan	Daimiel	Torralba de Calatrava
Aldea del Rey	Fernán Caballero	Torrellano
Alhambra	Fuente el Fresno	Torrenueva
Almadén	Guadalmez	Valdemanco del Esteras
Almadenejos	Manzanares	Valdepeñas
Almagro	Membrilla	Valenzuela de Calatrava
Almodóvar del Campo	Montiel	Villamayor de Calatrava
Almuradiel	Moral de Calatrava	Villanueva de la Fuente
Argamasilla de Calatrava	Navacerrada	Villanueva de los Infantes
Brazatortas	Puebla de Don Rodrigo	Villarrubia de los Ojos
Cabezarados	Puertollano	Villarta de San Juan
Cabezarrubias del Puerto	Retamar	Viso del Marqués
Campo Criptana	San Carlos del Valle	
Chillón	Santa Cruz de Mudela	

Localitats de Conca presents al Prat de Llobregat: 84

Alcalá de la Vega	Casas de Benítez	Jabalera
Aliaguilla	Casas de Haro	La Alberca de Záncara
Almendares	Castillo de Iniesta	Landete
Almodóvar del Pinar	Cervera del Llano	Las Majadas
Barajas de Melo	Conca	Las Pedroñeras
Beteta	El Castillo de Iniesta	Los Hinojosos
Boniches	El Pedernoso	Margora
Buendía	El Picazo	Mariana
Campillo de Altobuey	Garcinarro	Mira
Campillos-Sierra	Honrubia	Montalbanejo
Cañada Juncosa	Hontanaya	Montalbo
Cañete	Huélamo	Nera
Caracenilla	Huerta de la Obispalía	Olivares de Júcar
Carboneras de Guadazaón	Huete	Palomares del Campo
Cardenete	Iniesta	Paracuellos

Localitats de Conca presents al Prat de Llobregat: continuació

Pedernales	Sotos	Villanueva de los Escuderos
Pinarejo	Tarancón	Villar de la Encina
Portalrubio de Guadamejud	Tébar	Villar de Olalla
Poveda de la Obispalía	Tejadillos	Villar del Águila
Pozorrubio de Santiago	Tinajas	Villar del Horno
Priego	Torralba	Villarejo de Fuentes
Puebla de Almenara	Torrejoncillo del Rey	Villarejo-Periesteban
Puebla del Salvador	Tresjuncos	Villares del Saz
Quintanar del Rey	Valverde de Júcar	Villarrubio
Rubielos Bajos	Vara del Rey	Villora
Salvacañete	Vellisca	Zafra de Záncara
Sisante	Villalpardo	Zafrilla
Solera de Gabaldón	Villanueva de Guadamejud	Zarzuela

Localitats de Guadalajara presents al Prat de Llobregat: 46

Aguilar de Anguila	Guadalajara	Renales
Alcocer	Horna	Romanillos de Atienza
Alcuneza	Iliana	Ruguilla
Alustante	Jadraque	Salmerón
Anquela del Ducado	Loranca de Tajuña	Santa María de Poyos
Aranzueque	Maranchón	Sigüenza
Arbeteta	Matarrubia	Tierzo
Auñón	Molina de Aragón	Tobillos
Bujalcalayado	Ocentejo	Torrecilla del Ducado
Chiloeches	Pareja	Torremochuela
Cifuentes	Pastrana	Tortonda
Cobeta	Pelegrina	Tortuera
Colmenar de la Sierra	Peralejos de las Truchas	Trijueque
Córcoles	Piqueras	Zaorejas
El Pobo de Dueñas	Poveda de la Sierra	
Estriégana	Pradilla	

Localitats de Toledo presents al Prat de Llobregat: 47

Alcaudete de la Jara	El Casar de Escalona	Nombela
Almorox	El Romeral	Orgaz
Añoover de Tajo	Escalona del Alberche	Paredes de Escalona
Azután	Gerindote	Pelahustán
Belvis de Jara	Herreruela de Oropesa	Quintanar de la Orden
Cabañas de la Sagra	La Calzada de Oropesa	San Pablo de los Montes
Cabezamesada	La Nava de Ricomalillo	Santa Cruz del Retamar
Calera	Lagartera	Sonseca
Calzada de Oropesa	Lavenchal	Sotillo de las Palomas
Camuñas	Los Navalmorales	Tembleque
Carranque	Madridejos	Toledo
Castillo de Bayuela	Magán	Torres de Glalo
Cebolla	Mascaraque	Urda
Consuegra	Méntrida	Velada
Cuerva	Mohedas de la Jara	Villacañas
Domingo Pérez	Mora	

LOCALITATS D'EXTREMADURA PRESENTS AL PRAT DE LLOBREGAT

Localitats de Badajoz presents al Prat de Llobregat: 74

Ahillones	Herrera del Duque	Puebla del Maestre
Alburquerque	Higuera la Real	Quintana de la Serena
Alconchel	Hornachos	Ribera del Fresno
Almendral	Jerez de los Caballeros	San Vicente de Alcántara
Almendralejo	La Parra	Sanctis-Spíritus
Azuaga	La Serena	Santa Marta de Barros
Badajoz	Llerena	Segura de León
Barcarrota	Los Santos de Maimona	Siruela
Baterno	Maguilla	Solana de Barros
Bienvenida	Malpartida de la Serena	Tamurejo
Burguillo del Cerro	Medina de las Torres	Torremayor
Cabeza del Rey	Mérida	Trasierra
Calzadilla de los Barros	Monesterio	Valencia de las Torres
Campanario	Montemolín	Valencia del Ventosa
Campillo de Llerena	Montijo	Valle de Santa Ana
Capilla	Mugaza	Valverde de Burguillos
Castuera	Novelda de Gadiana	Villafranca de los Barros
Cirieda	Oliva de Mérida	Villanueva de la Serena
Don Benito	Olivenza	Villar del Rey
El Carrascalejo	Palancas	Villarta de los Montes
Esparragosa de Lares	Peñalsordo	Zafra
Fregenal de la Sierra	Peraleda del Zaucejo	Zahínos
Fuente de Cantos	Puebla de Alcocer	Zalamea de la Serena
Fuentes de León	Puebla de la Reina	Zarza Capilla
Granja de Torrehermosa	Puebla de Obando	

Localitats de Càceres presents al Prat de Llobregat: 63

Ahigal	Garcíaz	Portezuelo
Albalá	Garrovillas de Alconétar	Puerto de Santa Cruz
Alcántara	Guijo de Granadilla	Riomalo de Abajo
Alcollarín	Herrera de Alcántara	Robledillo de Trujillo
Aldea de Cano	Jaraíz de la Vera	Salvatierra de Santiago
Aldeanueva del Camino	Jerte	Sierra de Fuentes
Aliseda	La Pesga	Talaván
Arroyo de la Cruz	Madrigalejo	Torrecilla de los Ángeles
Benquerencia	Malpartida de Cáceres	Torrejoncillo
Brozas	Malpartida de Plasencia	Torrequemada
Cáceres	Mata de Alcántara	Torres M.
Calzadilla	Miajadas	Trujillo
Cañaverall	Montánchez	Valdefuentes
Carbajo	Moraleja	Valdelacasa de Abajo
Casas de Millán	Navalmoral de la Mata	Valencia de Alcántara
Casas del Castañar	Navas del Madroño	Valverde
Ceclavín	Peraleda de la Mata	Valverde del Fresno
Cedillo	Peraleda de la Sal	Villamiel
Cilleros	Pilares	Villanueva de la Sierra
Coria	Plasencia	Villar de Plasencia
Cuacos de Yuste	Plasenzuela	Zorita

LOCALITATS D'ALTRES REGIONS PRESENTS AL PRAT DE LLOBREGAT

Localitats d'Astúries presents al Prat de Llobregat: 48

Allende	Irrondo de Besullo	Pola de Laviana
Araniego	La Espina	Pola de Lena
Arriondas	La Felguera	Pola de Siero
Avilés	Lantero	Ponga
Belmonte	Las Rozas	Puentecastro
Boal	Lonina	Sama de Langreo
Bodé	Luanco	San Cristóbal
Boo-Aller	Luarca	San Juan de la Arena
Caborana	Mieres	San Martín R. Aurelio
Campo de Caso	Moreda de Aller	Santa Cruz de Mieres
Campomanes	Noreña	Santa Eulalia de Oscos
Cangas	Noriega	Santa María del Naranco
Cangas de Narcea	Olloniego	Sena
Cangas de Onís	Oviedo	Sobrescobio
Castropol	Parajas	Trasona
Gijón	Pasajes	Turón

Localitats de Canàries presents al Prat de Llobregat: 10

Armas P.G.	Güímar	Santa Cruz de Tenerife
Breña Alta	Ingenio	Tazacorte
Breña Baja	Las Palmas de Gran Canaria	
El Paso	Santa Cruz de la Palma	

Localitats de Cantàbria presents al Prat de Llobregat: 48

Ambrosero	Isla	San Mamés
Ampuero	La Cavada	San Pedro del Romeral
Armero	La Concha	San Román de la Llanilla
Arnuero	Las Rozas	San Roque de Riomera
Bárcena de Cicero	Moncalián	San Vitores
Bareyo	Muriedas	Santander
Barruelo	Novalés	Santillana del Mar
Beranga	Obregón	Santoña
Campollo	Peñacastillo	Selaya
Cantoria	Población de Arriba	Torrelavega
Cartes	Puentenansa	Udías
Castro Urdiales	Reinosa	Valles
Cicero	Reocín	Vega de Pas
Escalante	Resconorio	Villacarriedo
Gama	Resines	Vioño de Piélagos
Hazas de Cesto	Ruiloba	Voto

Localitats d'Àvila presents al Prat de Llobregat: 24

Adanero	El Hornillo	Navahondilla
Arenas de San Pedro	El Tiemblo	Navas del Marquès
Arévalo	Gallegos de Altamira	Navatalgordo
Àvila	Grada	Piedrahita
Bohoyo	Guatainares	Santa Cruz del Valle
Casas de la Vega	Guisando	Sto. Domingo de las Posadas
Cebreros	La Adrada	Tornadizos de Ávila

Localitats d'Àvila presents al Prat de Llobregat: continuació

Villanueva de Ávila	Villanueva de Gómez	Villaverde
---------------------	---------------------	------------

Localitats de Burgos presents al Prat de Llobregat: 62

Aldea del Pinar	Contreras	Pradoluengo
Altable	Fresnillo de las Dueñas	Puentedey
Añaastro	Fuentenebro	Quemada
Aranda de Duero	Gumiel de Izán	Quintana de Valdivielso
Arcos de la Llana	Gumiel de Mercado	Quintana del Monte
Arenillas de Riopisuerga	Hontoria del Pinar	Quintanillabón
Arija	Hortigüela	Sandoval de la Reina
Barbadillo	Huerta de Arriba	Santibáñez-Zarzaguda
Barbadillo de Herreros	La Aguilera	Terminón
Barrios de Colina	Las Hormazas	Tubilla del Lago
Berzosa de Bureba	Lodoso	Ubierna
Briviesca	Los Altos	Valluércanes
Brozarosta	Miranda de Ebro	Villadiego
Burgos	Montorio	Villaescusa del Butrón
Castillo de la Reina	Nava de Roa	Villagonzalo Pedernales
Castrillo del Val	Nebreda	Villarcayo de Merindad
Castrojeriz	Pampliega	Villariego
Cavia	Pancorbo	Villasana de Mena
Cayuela	Pedrosa de Duero	Villasur de Herreros
Cebrecos	Peñaranda de Duero	Zazuar
Cogollos	Porquera de Butrón	

Localitats de Lleó presents al Prat de Llobregat: 67

Alcuetas	La Bañeza	Quintana del Castillo
Almanza	La Vega	San Fiz do Seo
Ambasmestas	Lancara	San Julián
Astorga	Librán	San Miguel del Camino
Azadinos	Lindoso	Santa Olaja de la Ribera
Barrios de Luna	Llama de la Guzpeña	Santalla
Brazuelo	Lleó	Santiago de las Villas
Burgos Rameros	Lucillo	Santibáñez de Rueda
Cacabelos	Lugán	Sotelo
Campo de Liebre	Mansilla de las Mulas	Sotillos de Sabero
Campoliche	Mansilla Mayor	Sotoparada
Cantejeira	Matallana de Torío	Toreno
Carbajal de Rueda	Matallana de Valmadrigal	Trobajo del Camino
Cármenes	Matanza de los Oteros	Valle de Mansilla
Cebanico	Murias de Paredes	Valporquero de Rueda
Chozas de Abajo	Noceda del Bierzo	Vega de Valcarce
Columbrianos	Nogales	Villabraz
Garfín	Parada de Soto	Villafranca del Bierzo
Golpejar de la Sobarriba	Páramo del Sil	Villalmonite
Gordoncillo	Peranzanes	Villamoratiel de las Matas
Gradefes	Pesquera	Villamoros de las Regueras
Herreros de Jamuz	Ponferrada	Villar de Corrales
Horta		

Localitats de Palència presents al Prat de Llobregat: 24

Ampudia	Cubillas de Cerrato	
Astudillo	Grijota	Población de Cerrato
Barruelo de Santullán	Guaza de Campos	Prádanos de Ojeda
Becerril de Campos	Marcilla de Campos	Támara de Campos
Calahorra de Boedo	Mazuecos de Valdeginete	Valbuena de Pisuerga
Cenera de Zalima	Nogales de Pisuerga	Ventosilla
Cevico de la Torre	Palència	Piña de Campos Villalumbroso
Cordovilla la Real	Palenzuela	Villodrigo

Localitats de Salamanca presents al Prat de Llobregat: 54

Aldea del Obispo	Herguijuela del Campo	Robledo de Hermoso
Babilafuente	La Alberguería	Salamanca
Bañobárez	La Fregeneda	San Pedro de Rozados
Barquilla	La Maya	Santiago de la Puebla
Béjar	Lagunilla	Saucelle
Beleña	Linares de Riofrío	Serradilla del Llano
Bogajo	Los Santos	Sobradillo
Buenvista	Machacón	Valdecarros
Carbajosa de la Sagrada	Miranda del Castañar	Valdelacasa
Casafranca	Monleón	Valdelosa
Casillas de Flores	Montejo	Velilla del Río
Cespedosa de Tormes	Montemayor del Río	Villanueva de Yeltes
Cilleros el Hondo	Morille	Villares de la Reina
El Cerro	Navasfrías	Villarino de los Aires
El Sahugo	Parada de Arriba	Villavieja de Yeltes
Fregeneda de Duero	Pedrosillo	Vilvestre
Galinduste	Pedrosillo de los Aires	Zamarra
Galleguillos	Rinconada de la Sierra	Zarapicos

Localitats de Segòvia presents al Prat de Llobregat: 31

Aldeanueva del Codonal	Gotor	Navalmanzano
Aragoneses	Honrubia de la Cuesta	Otones
Caballar	Juarros de Riomoros	Santa María la Real de Nieva
Campo de Cuéllar	Juarros de Voltoya	Sauquillo de Cabezas
Campo de San Pedro	Libajos	Segòvia
Carbonero el Mayor	Marazoleja	Tabladillo
Condado de Castilnovo	Martín Muñoz de la Dehesa	Tolocirio
Donhierro	Martín Muñoz de las Posadas	Turégano
Fresneda de Cuéllar	Melque de Cercos	Valdevacas de Montejo
Fresno de la Fuente	Miguel Ibáñez	Valverde del Majano
Fuenterrebollo		

Localitats de Sòria presents al Prat de Llobregat: 43

Ágreda	Benamira	Cubilla
Aguilar de Montuenga	Berlanga de Duero	Deza
Alcubilla de Avellaneda	Berzosa	Ébanos
Almazán	Blicos	Espeja de San Marcelino
Almenar de Soria	Burgo de Osma	Espejo de Tera
Atauta	Cañicera	Fuentetoba

Localitats de Sòria presents al Prat de Llobregat: continuació

Gómara	Montuenga de Soria	San Pedro Manrique
La Mota	Morón de Almazán	Serón de Nágima
Langa de Duero	Navaleno	Sòria
Liceras	Quintana Redonda	Tardajos de Duero
Lubia	Quintanilla de Tres Barrios	Tardelcuende
Matalebreras	Rejas de San Esteban	Utrilla
Medinaceli	San Esteban de Gormaz	Valdemaluque
Monteagudo de las Vicarías	San Felices	Vayamonés
Montenegro de Cameros		

Localitats de Valladolid presents al Prat de Llobregat: 43

Barruelo del Valle	Melgar de Abajo	Rueda
Cabezón de Pisuerga	Melgar de Arriba	San Llorente
Campillo	Mojados	San Miguel del Arroyo
Casasola de Arión	Mota del Marqués	Santervás de Campos
Castrillo de Duero	Olmedo	Santovenia de Pisuerga
Castrillo Tejeriego	Padilla de Duero	Tordesillas
Castroña	Palazuelo de Vedija	Trigueros del Valle
Cuenca de Campos	Peñañiel	Tudela de Duero
Gallegos de Hornija	Pesquera de Duero	Valladolid
La Pedraja de Portillo	Piñel de Arriba	Valoria la Buena
La Unión de Campos	Pozaldez	Villagómez la Nueva
Matapozuelos	Rodilana	Villanueva de la Condesa
Mayorga	Roturas	Villavicencio de los Caballeros
Medina de Rioseco	Rubí de Bracamonte	Villavieja del Cerro
Medina del Campo		

Localitats de Zamora presents al Prat de Llobregat: 42

Alcañices	Peñaurende	Santa Cruz de Abranes
Bermillo de Sayago	Pinillo de Toro	Santa Cruz de los Cuérragos
Castro de Alcañices	Porto	Sayago
Castro de Sanabria	Pozoantiguo	Tabara
El Cubo de Tierra de Vino	Puebla de Sanabria	Toro
Ferreras de Abajo	Quiñuegas de Vidriales	Triufé
Ferreras de Arriba	Rabanillo	Valdefinjas
Gamones	Ribadelago	Villafáfila
Madridanos	Robledo	Villalcampo
Muelas de los Caballeros	Salto de Castro	Villalobos
Muelas del Pan	San Bartolomé	Villanueva del Campo
Otero de Bodas	San Esteban del Molar	Villarino de Sanabria
Pedralba de la Pradería	San Martín del Terroso	Viñas de Aliste
Pedroso de la Carballada	Sanabria	Zamora

Localitats de la Corunya presents al Prat de Llobregat: 30

Abegondo	Cobas	Ferrol
Arzúa	Culleredo	Finisterra
Aves	Domeño	Iria de Flavia
Boiro	Enfesta	La Corunya
Cabaña	Esteiro	La Cruz de Aranga

Localitats de la Corunya presents al Prat de Llobregat: continuació

Laracha	O Ézaro	Santiago de Compostel·la
Lollabela	Obre	Serantes
Lousame	Padrón	Soandres
Marón-Doso	Percidiña	Tauro
Melide	Puentes de García Rodríguez	Touro
Mellid	Puerto de Lou	Valle del Dulera
Mesía	San Juan de Barcala	Valle Gestoso
Muros	Santa Comba	Vedra
Noia		

Localitats de Lugo presents al Prat de Llobregat: 71

A Fonsagrada	Lapredeira	Rábade
A Pobra de San Xiao	Lousada	Retorta
Anderiña	Lugo	Ribera
Araño	Marguenoz	Riocereixa
Ardevila	Modoñedo	Riomol
As Saamasas	Montecubeiro	San Cristino
Asa	Morade	San Cristovo
Balcoba	Murias	Santalla de Bóveda
Baralla	Navia de Suarna	Silva
Becerreá	Ouselle	Sirgueiros
Burdallos	Pacios	Teis
Castro do Rei Lemos	Palas de Rei	Viance
Castroverde	Paradela	Vilacaíz
Cervantes	Pedrafita do Cebreiro	Vilaesteva
Chantada	Pedreira	Vilar de Mouros
Courel	Pedrero	Villadrid
Escairón	Penciro	Villafiz
Felman	Piedrafita do Cebreiro	Villanueva
Ferreiros de Balboa	Pinol	Villaoscura
Fontívera	Portocelo	Villarin do Monte
Foz	Portomarín	Villarín Doncos
Fuentefría Cantarino	Puisano	Vilouta
Guíneras	Pumarín	Viveiro
Guntín	Quiroga	

Localitats d'Ourense presents al Prat de Llobregat: 37

A Peroxa	Celeiros	Ríos
A Pobra de Trives	Escala	Rivadavia
A Teixeira	Labios	Sabariz
Aleu Ariou	Lovios	San Clodio
Allariz	Montedevianco	San Juan de Vide
Argós Vallés	Navea	San Martín de Viana
As Maus de Salas	Nogueira de Ramuin	San Miguel
Bidueira	Notari	San Xoán del Río
Caldelas	Ourense	Soltero de Trasmiras
Calvos de Randín	Piedrafita	Torreiros de San Ginés
Castrelo do Val	Pleriz	Trasmiras
Castro Caldelas	Prado	Vilanova dos Infantes

Localitats d'Ourense presents al Prat de Llobregat: continuació

Xinzo de Limia

Localitats de Pontevedra presents al Prat de Llobregat: 20

A Estrada	Moraña	San Pedro de Matamá
Caldas de Rei	Pazos	Sela
Cristiñada	Ponteareas	Vide
Forcarei	Pontecesures	Vigo
Leirado	Pontevedra	Vilagarcia de Arousa
Marín	Porriño	Villacruces
Merza	Salvatierra de Miño	

Localitats d'Eivissa presents al Prat de Llobregat: 3

Eivissa	Santa Agnès	Selva
---------	-------------	-------

Localitats de Mallorca presents al Prat de Llobregat: 15

Alcúdia	L'Alcúdia	Pollença
Capdepera	Llucmajor	Sa Pobla
Costitx	Manacor	Santa Margalida
Felanitx	Palma	Son Servera
Inca	Pella	Vilafranca de Bonany

Localitats de Menorca presents al Prat de Llobregat: 4

Alaior	Es Mercadal	Maó
Ciutadella de Menorca		

Localitats de la Rioja presents al Prat de Llobregat: 46

Agoncillo	Haro	Ollauri
Aldeanueva de Ebro	Hervías	Peroblasco
Alesón	Hormilla	Pradejón
Alfaro	Hornos de Moncalvillo	Quel
Anguiano	La Villa de Ocón	Rabanera
Arnedo	Lagunilla del Jubera	Rincón de Soto
Autol	Lardero	Robres del Castillo
Calahorra	Las Ruedas de Ocón	San Román de Cameros
Canillas de Río Tuerto	Logroño	Santurdejo
Casalareina	Manzanares de Rioja	Soto en Cameros
Castañares de Rioja	Millamundiano	Torrecilla en Cameros
Cenicero	Munilla	Vadillos de Cameros
Cervera del Río Alhama	Murillo de Río Leza	Viguera
Ezcaray	Navajún	Villanueva de Cameros
Fuenmayor	Navalsaz	Villaverde de Rioja
Grañón		

Localitats de Madrid presents al Prat de Llobregat: 27

Aranjuez	Cercedilla	El Escorial
Aravaca	Chamartín de la Rosa	Fuencarral
Arganda del Rey	Chinchón	Getafe
Barajas	Ciempozuelos	Madrid
Carabanchel Bajo	El Álamo	Puente de Vallecas

Localitats de Madrid presents al Prat de Llobregat: continuació

Robledo de Chavela	Tetuán de las Villas	Villa del Prado
San Lorenzo del Escorial	Torrejón de Ardoz	Villamanrique de Tajo
San Martín de la Vega	Valdemorillo	Villaviciosa de Odón
Santa María de la Alameda		

PAÏSOS ESTRANGERS PRESENTS AL PRAT DE LLOBREGAT

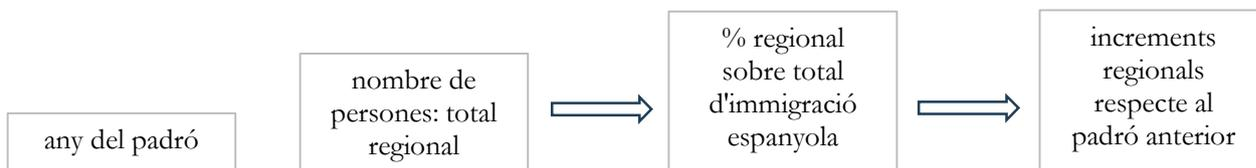
Països presents al Prat de Llobregat de nadius amb ascendència estrangera: 19

Alemanya	França	Polònia
Andorra	Indonèsia	Portugal
Àustria	Itàlia	Regne Unit
Bèlgica	Holanda	República Dominicana
Canadà	Hongria	Suïssa
Colòmbia	Paraguai	Unió Soviètica
Cuba		

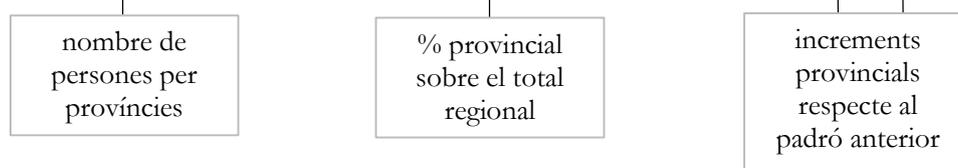
Països presents al Prat de Llobregat de nadius amb ascendència espanyola: 17

Alemanya	Equador	Portugal
Algèria	Filipines	Suïssa
Andorra	França	Uruguai
Argentina	Holanda	Veneçuela
Brasil	Marroc	Xile
Cuba	Mèxic	

QUADRES GENERALS



PADRÓ MUNICIPAL D'HABITANTS EL PRAT 1900 - 1965															
IMMIGRACIÓ REGIONAL I PROVINCIAL															
COMUNITAT	PROVÍNCIA	1900	% de B	1910	% de B	Δ	Δ	1916	% de B	Δ	Δ	1920	% de B	Δ	Δ
CASTELLA i LLEÓ		9	6,87%	15	9,09%	6	66,67%	23	9,16%	8	53,33%	18	4,75%	-5	21,74%
	Àvila	0	0,00%	0	0,00%	0	0,00%	1	4,35%	1	0,00%	1	5,56%	0	0,00%
	Burgos	0	0,00%	0	0,00%	0	0,00%	1	4,35%	1	0,00%	2	11,11%	1	100,00%
	Lleó	0	0,00%	0	0,00%	0	0,00%	0	0,00%	0	0,00%	0	0,00%	0	0,00%
	Palència	0	0,00%	4	26,67%	4	0,00%	1	4,35%	-3	-75,00%	1	5,56%	0	0,00%
	Salamanca	4	44,44%	2	13,33%	-2	-50,00%	7	30,43%	5	250,00%	10	55,56%	3	42,86%
	Segòvia	0	0,00%	0	0,00%	0	0,00%	0	0,00%	0	0,00%	1	5,56%	1	0,00%
	Sòria	1	11,11%	1	6,67%	0	0,00%	1	4,35%	0	0,00%	1	5,56%	0	0,00%
	Valladolid	4	44,44%	4	26,67%	0	0,00%	5	21,74%	1	25,00%	1	5,56%	-4	-80,00%
Zamora	0	0,00%	4	26,67%	4	0,00%	7	30,43%	3	75,00%	1	5,56%	-6	-85,71%	
CASTELLA -LA MANXA		3	2,29%	6	3,64%	3	100,00%	9	3,59%	3	50,00%	15	3,96%	6	66,67%
	Albacete	2	66,67%	3	50,00%	1	50,00%	5	55,56%	2	66,67%	6	40,00%	1	20,00%
	Ciudad Real	0	0,00%	1	16,67%	1	0,00%	0	0,00%	-1	-100,00%	1	6,67%	1	0,00%
	Conca	0	0,00%	2	33,33%	2	0,00%	3	33,33%	1	50,00%	4	26,67%	1	33,33%
	Guadalajara	0	0,00%	0	0,00%	0	0,00%	0	0,00%	0	0,00%	4	26,67%	4	0,00%
	Toledo	1	33,33%	0	0,00%	-1	-100,00%	1	11,11%	1	0,00%	0	0,00%	-1	-100,00%



PADRÓ MUNICIPAL D'HABITANTS EL PRAT 1900 - 1965												
IMMIGRACIÓ REGIONAL I PROVINCIAL												
COMUNITAT	PROVÍNCIA	1900	% deB	1910	% deB	Δ	1916	% deB	Δ	1920	% deB	Δ
ANDALUSIA		11	8,40%	13	7,88%	2	18,18%	7	53,85%	21	5,54%	1
	Almeria	5	45,45%	4	30,77%	-1	-20,00%	-1	-25,00%	8	38,10%	5
	Cadix	1	9,09%	1	7,69%	0	0,00%	2	200,00%	3	14,29%	0
	Còrdova	1	9,09%	1	7,69%	0	0,00%	0	0,00%	1	4,76%	0
	Granada	2	18,18%	1	7,69%	-1	-50,00%	1	100,00%	0	0,00%	-2
	Huelva	0	0,00%	2	15,38%	2	0,00%	-1	-50,00%	1	4,76%	0
	Jaén	1	9,09%	1	7,69%	0	0,00%	0	0,00%	1	4,76%	0
	Màlaga	1	9,09%	3	23,08%	2	200,00%	6	200,00%	5	23,81%	-4
	Sevilla	0	0,00%	0	0,00%	0	0,00%	0	0,00%	2	9,52%	2
			25	19,08%	24	14,55%	-1	-4,00%	8	33,33%	48	12,66%
ARAGÓ	Osca	11	44,00%	7	29,17%	-4	-36,36%	1	14,29%	14	29,17%	6
	Saragossa	6	24,00%	5	20,83%	-1	-16,67%	-2	-40,00%	7	14,58%	4
	Terol	8	32,00%	12	50,00%	4	50,00%	9	75,00%	27	56,25%	6
ASTÚRIES		2	1,53%	0	0,00%	-2	-100,00%	2	#DIV/0!	1	0,26%	-1
	Astúries	2	1	0	0	-2	-100,00%	2	0,00%	1	1	-1
CANÀRIES		0	0,00%	0	0,00%	0	0,00%	0	0,00%	0	0,00%	0
	Las Palmas	0	0%	0	0	0	0,00%	0	0,00%	0	0	0
	no consta	0	0%	0	0	0	0,00%	0	0,00%	0	0	0
	Santa Cruz	0	0%	0	0	0	0,00%	0	0,00%	0	0	0
CANTÀBRIA		4	3,05%	1	0,61%	-3	-75,00%	-1	-100,00%	9	2,37%	9
	Cantàbria	4	100%	1	1	-3	-75,00%	-1	-100,00%	9	100%	9

PADRÓ MUNICIPAL D'HABITANTS EL PRAT 1900 - 1965												
IMMIGRACIÓ REGIONAL I PROVINCIAL												
COMUNITAT	PROVÍNCIA	1900	% de B	1910	% de B	Δ	1916	% de B	Δ	1920	% de B	Δ
CASTELLA i LLEÓ		9	6,87%	15	9,09%	6	23	9,16%	8	18	4,75%	-5
	Àvila	0	0,00%	0	0,00%	0	1	4,35%	1	1	5,56%	0
	Burgos	0	0,00%	0	0,00%	0	1	4,35%	1	2	11,11%	1
	Lleó	0	0,00%	0	0,00%	0	0	0,00%	0	0	0,00%	0
	Palència	0	0,00%	4	26,67%	4	1	4,35%	-3	1	5,56%	0
	Salamanca	4	44,44%	2	13,33%	-2	7	30,43%	5	10	55,56%	3
	Segòvia	0	0,00%	0	0,00%	0	0	0,00%	0	1	5,56%	1
	Sòria	1	11,11%	1	6,67%	0	1	4,35%	0	1	5,56%	0
	Valladolid	4	44,44%	4	26,67%	0	5	21,74%	1	1	5,56%	-4
	Zamora	0	0,00%	4	26,67%	4	7	30,43%	3	1	5,56%	-6
CASTELLA -LA MANXA		3	2,29%	6	3,64%	3	9	3,59%	3	15	3,96%	6
	Albacete	2	66,67%	3	50,00%	1	5	55,56%	2	6	40,00%	1
	Ciudad Real	0	0,00%	1	16,67%	1	0	0,00%	-1	1	6,67%	1
	Conca	0	0,00%	2	33,33%	2	3	33,33%	1	4	26,67%	1
	Guadalajara	0	0,00%	0	0,00%	0	0	0,00%	0	4	26,67%	4
	Toledo	1	33,33%	0	0,00%	-1	1	11,11%	1	0	0,00%	-1
		547		610		63	642		32	846		204
CATALUNYA	Barcelona	359	65,63%	379	62,13%	20	404	62,93%	25	494	58,39%	90
	Girona	20	3,66%	26	4,26%	6	21	3,27%	-5	65	7,68%	44
	Lleida	26	4,75%	37	6,07%	11	38	5,92%	1	56	6,62%	18
	Tarragona	142	25,96%	168	27,54%	26	179	27,88%	11	231	27,30%	52
		0	0,00%	0	0,00%	0	0	0,00%	0	0	0,00%	0
CEUTA		0	0,00%	0	0,00%	0	0	0,00%	0	0	0,00%	0
	Ceuta	0	0,00%	0	0,00%	0	0	0,00%	0	0	0,00%	0

PADRÓ MUNICIPAL D'HABITANTS EL PRAT 1900 - 1965												
IMMIGRACIÓ REGIONAL I PROVINCIAL												
COMUNITAT	PROVÍNCIA	1900	% de B	1910	% de B	Δ	1916	% de B	Δ	1920	% de B	Δ
EXTREMADURA		3	2,29%	4	2,42%	1	5	1,99%	1	12	3,17%	7
	Badajoz	3	100%	4	100%	1	4	80,00%	0	3	25,00%	-1
	Caceres	0	0,00%	0	0,00%	0	1	20,00%	1	9	75,00%	8
GALÍCIA		1	0,76%	4	2,42%	3	3	1,20%	-1	4	1,06%	1
	La Corunya	1	100%	1	25,00%	0	3	100%	2	2	50,00%	-1
	Lugo	0	0,00%	2	50,00%	2	0	0%	-2	2	50,00%	2
	Ourense	0	0,00%	0	0,00%	0	0	0%	0	0	0,00%	0
	Pontevedra	0	0,00%	1	25,00%	1	0	0%	-1	0	0,00%	0
ILLES BALEARS		2	1,53%	4	2,42%	2	10	3,98%	6	5	1,32%	-5
	Eivissa	2	100,00%	1	25,00%	-1	1	10,00%	0	1	20,00%	0
	Mallorca	0	0,00%	3	75,00%	3	9	90,00%	6	4	80,00%	-5
	Menorca	0	0,00%	0	0,00%	0	0	0,00%	0	0	0,00%	0
LA RIOJA		1	0,76%	1	0,61%	0	0	0,00%	-1	4	1,06%	4
	La Rioja	1	100%	1	100%	0	0	0	-1	4	100%	4
MADRID		1	0,76%	2	1,21%	1	5	1,99%	3	4	1,06%	-1
	Madrid	1	100%	2	100%	1	5	100%	3	4	100%	-1
MEULLA		0	0,00%	0	0,00%	0	0	0,00%	0	1	0,26%	1
	Melilla	0	0%	0	0%	0	0	0	0	1	100%	1
MÚRCIA		0	0,00%	6	3,64%	6	1	0,40%	-5	8	2,11%	7
	Múrcia	0	0,00%	6	100%	6	1	100%	-5	8	100%	7

PADRÓ MUNICIPAL D'HABITANTS EL PRAT 1900 - 1965												
IMMIGRACIÓ REGIONAL I PROVINCIAL												
COMUNITAT	PROVÍNCIA	1900	% deB	1910	% deB	Δ	1916	% deB	Δ	1920	% deB	Δ
NAVARRA		2	1,53%	0	0,00%	-2	1	0,40%	1	2	0,53%	1
		2	100,00%	0	0,00%	-2	1	100%	1	2	100%	1
PAÍS BASC		4	3,05%	1	0,61%	-3	1	0,40%	0	13	3,43%	12
	Àlaba	0	0,00%	0	0,00%	0	0	0,00%	0	0	0,00%	0
	Biscaia	2	50,00%	1	100%	-1	0	0,00%	-1	8	61,54%	8
	Guipúscoa	2	50,00%	0	0,00%	-2	1	100%	1	5	38,46%	4
PAÍS VALENCIÀ		63	48,09%	84	50,91%	21	139	55,38%	55	208	54,88%	69
	Alacant	2	3,17%	2	2,38%	0	4	2,88%	2	3	1,44%	-1
	Castelló	49	77,78%	70	83,33%	21	108	77,70%	38	166	79,81%	58
	València	12	19,05%	12	14,29%	0	27	19,42%	15	39	18,75%	12
CATALANS		1900	%	1910	%	Δ	1916	%	Δ	1920	%	Δ
	A	547	19,29%	610	20,36%	63	642	20,30%	32	846	23,66%	204
	B	131	4,62%	165	5,51%	34	251	7,94%	86	379	10,60%	128
	C	678	23,92%	775	25,87%	97	893	28,23%	118	1.225	34,27%	332
PRATENCIS	D	2.151	75,87%	2.216	73,97%	65	2.263	71,55%	47	2.331	65,20%	68
	E	2.698	95,17%	2.826	94,33%	128	2.905	91,84%	79	3.177	88,87%	272
NASCUTS ESTRANGER	F	4	0,14%	5	0,17%	1	4	0,13%	-1	14	0,39%	10
ESTRANGERS	G	2	0,07%	0	0,00%	-2	3	0,09%	3	5	0,14%	2
	H	0	0,00%	4	0,13%	4	0	0,00%	-4	5	0,14%	5
TOTAL	C+D+F+G	2.835	100%	2.996	100%	161	3.163	100%	167	3.575	100%	412
INCLOSOS DUPLICATS		C+D+F+G+H	2.835	3.000	3.163	3.580						
OFICIAL			2.804	2.977	3.158	3.591						

PADRÓ MUNICIPAL D'HABITANTS EL PRAT 1900 - 1965													
IMMIGRACIÓ REGIONAL I PROVINCIAL													
COMUNITAT	PROVÍNCIA	1924	% de B	Δ	Δ	1930	% de B	Δ	Δ	1936	% de B	Δ	
ANDALUSIA		36	5,10%	15	71,43%	367	17,93%	331	919,44%	508	16,68%	141	38,42%
	Almeria	16	44,44%	8	100,00%	257	70,03%	241	1506,25%	324	63,78%	67	26,07%
	Cadix	9	25,00%	6	200,00%	15	4,09%	6	66,67%	19	3,74%	4	26,67%
	Còrdova	1	2,78%	0	0,00%	2	0,54%	1	100,00%	2	0,39%	0	0,00%
	Granada	1	2,78%	1	0,00%	61	16,62%	60	6000,00%	95	18,70%	34	55,74%
	Huelva	2	5,56%	1	100,00%	10	2,72%	8	400,00%	11	2,17%	1	10,00%
	Jaén	4	11,11%	3	300,00%	15	4,09%	11	275,00%	18	3,54%	3	20,00%
	Màlaga	3	8,33%	-2	-40,00%	5	1,36%	2	66,67%	33	6,50%	28	560,00%
	Sevilla	0	0,00%	-2	-100,00%	2	0,54%	2	0,00%	6	1,18%	4	200,00%
			114	16,15%	66	137,50%	288	14,07%	174	152,63%	443	14,55%	155
ARAGÓ	Osca	26	22,81%	12	85,71%	57	19,79%	31	119,23%	59	13,32%	2	3,51%
	Saragossa	32	28,07%	25	357,14%	98	34,03%	66	206,25%	191	43,12%	93	94,90%
	Terol	56	49,12%	29	107,41%	133	46,18%	77	137,50%	193	43,57%	60	45,11%
ASTÚRIES		5	0,71%	4	400,00%	6	0,29%	1	20,00%	9	0,30%	3	50,00%
	Astúries	5	100%	4	400,00%	6	100%	1	20,00%	9	100%	3	50,00%
CANÀRIES		1	0,14%	1	0,00%	2	0,10%	1	100,00%	1	0,03%	-1	-50,00%
	Las Palmas	0	0%	0	0,00%	1	50,00%	1	0,00%	1	100,00%	0	0,00%
	no consta	1	0%	1	0,00%	0	0	-1	-100,00%	0	0	0	0,00%
	Santa Cruz	0	0%	0	0,00%	1	50,00%	1	0,00%	0	0	-1	-100,00%
CANTÀBRIA		7	0,99%	-2	-22,22%	13	0,64%	6	85,71%	12	0,39%	-1	-7,69%
	Cantàbria	7	100%	-2	-22,22%	13	100,00%	6	85,71%	12	100,00%	-1	-7,69%

PADRÓ MUNICIPAL D'HABITANTS EL PRAT 1900 - 1965													
IMMIGRACIÓ REGIONAL I PROVINCIAL													
COMUNITAT	PROVÍNCIA												
	1924	% de B	Δ	Δ	1930	% de B	Δ	Δ	1936	% de B	Δ	Δ	
CASTELLA I LLEÓ	32	4,53%	14	77,78%	72	3,52%	40	125,00%	131	4,30%	59	81,94%	
	0	0,00%	-1	-100,00%	5	6,94%	5	0,00%	5	3,82%	0	0,00%	
	4	12,50%	2	100,00%	8	11,11%	4	100,00%	23	17,56%	15	187,50%	
	1	3,13%	1	0,00%	4	5,56%	3	300,00%	18	13,74%	14	350,00%	
	3	9,38%	2	200,00%	7	9,72%	4	133,33%	5	3,82%	-2	-28,57%	
	12	37,50%	2	20,00%	25	34,72%	13	108,33%	24	18,32%	-1	-4,00%	
	3	9,38%	2	200,00%	8	11,11%	5	166,67%	8	6,11%	0	0,00%	
	3	9,38%	2	200,00%	1	1,39%	-2	-66,67%	22	16,79%	21	2100,00%	
	1	3,13%	0	0,00%	9	12,50%	8	800,00%	21	16,03%	12	133,33%	
	5	15,63%	4	400,00%	5	6,94%	0	0,00%	5	3,82%	0	0,00%	
CASTELLA - LA MANXA	15	2,12%	0	0,00%	43	2,10%	28	186,67%	78	2,56%	35	81,40%	
	5	33,33%	-1	-16,67%	6	13,95%	1	20,00%	18	23,08%	12	200,00%	
	2	13,33%	1	100,00%	1	2,33%	-1	-50,00%	4	5,13%	3	300,00%	
	1	6,67%	-3	-75,00%	10	23,26%	9	900,00%	19	24,36%	9	90,00%	
	6	40,00%	2	50,00%	20	46,51%	14	233,33%	27	34,62%	7	35,00%	
	1	6,67%	1	0,00%	6	13,95%	5	500,00%	10	12,82%	4	66,67%	
	1.021	175	20,69%	1.683	662	64,84%	2.249	566	33,63%	1.266	56,29%	343	37,16%
	576	56,42%	82	16,60%	923	54,84%	347	60,24%	1.266	56,29%	343	37,16%	
	78	7,64%	13	20,00%	114	6,77%	36	46,15%	151	6,71%	37	32,46%	
	73	7,15%	17	30,36%	139	8,26%	66	90,41%	175	7,78%	36	25,90%	
294	28,80%	63	27,27%	507	30,12%	213	72,45%	657	29,21%	150	29,59%		
CEUTA	0	0,00%	0	0,00%	0	0,00%	0	0,00%	1	0,03%	1	0,00%	
	0	0,00%	0	0,00%	0	0,00%	0	0,00%	1	100,00%	1	0,00%	

PADRÓ MUNICIPAL D'HABITANTS EL PRAT 1900 - 1965																
IMMIGRACIÓ REGIONAL I PROVINCIAL																
COMUNITAT	PROVÍNCIA				1924				1930				1936			
		% de B	Δ	Δ		% de B	Δ	Δ		% de B	Δ	Δ		% de B	Δ	Δ
EXTREMADURA		3	0,42%	-9	-75,00%	13	0,64%	10	333,33%	16	0,53%	3	23,08%			
	Badajoz	0	0,00%	-3	-100,00%	1	7,69%	1	0,00%	0	0,00%	-1	-100,00%			
	Càceres	3	100,00%	-6	-66,67%	12	92,31%	9	300,00%	16	100,00%	4	33,33%			
GALÍCIA		47	6,66%	43	1075,00%	34	1,66%	-13	-27,66%	42	1,38%	8	23,53%			
	La Corunya	40	85,11%	38	1900,00%	24	70,59%	-16	-40,00%	6	14,29%	-18	-75,00%			
	Lugo	2	4,26%	0	0,00%	8	23,53%	6	300,00%	26	61,90%	18	225,00%			
	Ourense	2	4,26%	2	0,00%	0	0,00%	-2	-100,00%	7	16,67%	7	0,00%			
	Pontevedra	3	6,38%	3	0,00%	2	5,88%	-1	-33,33%	3	7,14%	1	50,00%			
ILLES BALEARS		13	1,84%	8	160,00%	26	1,27%	13	100,00%	45	1,48%	19	73,08%			
	Eivissa	1	7,69%	0	0,00%	0	0	-1	-100,00%	2	4,44%	2	0,00%			
	Mallorca	12	92,31%	8	200,00%	26	1	14	116,67%	37	82,22%	11	42,31%			
	Menorca	0	0,00%	0	0,00%	0	0	0	0,00%	6	13,33%	6	0,00%			
LA RIOJA		7	0,99%	3	75,00%	16	0,78%	9	128,57%	18	0,59%	2	12,50%			
	La Rioja	7	100,00%	3	75,00%	16	100,00%	9	128,57%	18	100,00%	2	12,50%			
MADRID		15	2,12%	11	275,00%	19	0,93%	4	26,67%	28	0,92%	9	47,37%			
	Madrid	15	100,00%	11	275,00%	19	100,00%	4	26,67%	28	100,00%	9	47,37%			
MELILLA		0	0,00%	-1	-100,00%	0	0,00%	0	0,00%	4	0,13%	4	0,00%			
	Melilla	0	0,00%	-1	-100,00%	0	0,00%	0	0,00%	4	100,00%	4	0,00%			
MÚRCIA		29	4,11%	21	262,50%	224	10,94%	195	672,41%	406	13,33%	182	81,25%			
	Múrcia	29	100,00%	21	262,50%	224	100,00%	195	672,41%	406	100,00%	182	81,25%			

PADRÓ MUNICIPAL D'HABITANTS EL PRAT 1900 - 1965													
IMMIGRACIÓ REGIONAL I PROVINCIAL													
COMUNITAT	1924			1930			1936			1936			
PROVÍNCIA	% de B	Δ	% de B	Δ	% de B	Δ	% de B	Δ	% de B	Δ	% de B	Δ	
NAVARRA	24	3,40%	22	1100,00%	149	7,28%	125	520,83%	150	4,93%	1	0,67%	
Navarra	24	100,00%	22	1100,00%	149	100,00%	125	520,83%	150	100,00%	1	0,67%	
PAÍS BASC	52	7,37%	39	300,00%	100	4,89%	48	92,31%	116	3,81%	16	16,00%	
Alaba	0	0,00%	0	0,00%	2	2,00%	2	0,00%	8	6,90%	6	300,00%	
Biscaia	40	76,92%	32	400,00%	55	55,00%	15	37,50%	60	51,72%	5	9,09%	
Guipúscoa	12	23,08%	7	140,00%	43	43,00%	31	258,33%	48	41,38%	5	11,63%	
PAÍS VALENCIÀ	305	43,20%	97	46,63%	664	32,44%	359	117,70%	1.036	34,02%	372	56,02%	
Alacant	13	4,26%	10	333,33%	30	4,52%	17	130,77%	49	4,73%	19	63,33%	
Castelló	243	79,67%	77	46,39%	534	80,42%	291	119,75%	859	82,92%	325	60,86%	
València	49	16,07%	10	25,64%	100	15,06%	51	104,08%	128	12,36%	28	28,00%	
CATALANS	1.021	24,41%	175	20,69%	1.683	25,13%	662	64,94%	2.249	25,35%	566	33,63%	
ESPANYOLS	706	16,88%	327	86,28%	2.047	30,57%	1.341	189,94%	3.045	34,33%	998	48,75%	
CAT&ESP	1.727	41,29%	502	40,98%	3.730	55,70%	2.003	115,98%	5.294	59,68%	1.564	41,93%	
PRATENCOS	2.417	57,78%	86	3,69%	2.840	42,41%	423	17,50%	3.430	38,67%	590	20,77%	
PRATENCOS&CAT	3.438	82,19%	261	8,22%	4.523	67,54%	1.085	31,56%	5.679	64,02%	1.156	25,56%	
NASCUTS ESTRANGER	16	0,38%	2	14,29%	51	0,76%	35	218,75%	75	0,85%	24	47,06%	
ESTRANGERS	23	0,55%	18	360,00%	76	1,13%	53	230,43%	72	0,81%	-4	-5,26%	
DUPLICATS	7	0,17%	2	40,00%	17	0,25%	10	142,86%	21	0,24%	4	23,53%	
TOTAL	C+D+F+G	4.183	100%	608	17,01%	6.697	100%	2.514	60,10%	8.871	100%	2.174	32,46%
INCLOSOS DUPLICATS C+D+F+G+H 4.190													
OFICIAL 4.190 sense confirmar 6.694 INE 8.892 sense confirmar 8.892													

PADRÓ MUNICIPAL D'HABITANTS EL PRAT 1900 - 1965													
IMMIGRACIÓ REGIONAL I PROVINCIAL													
COMUNITAT	PROVÍNCIA	1939	% de B	Δ	1945	% de B	Δ	1950	% de B	Δ	1950	% de B	Δ
ANDALUSIA		536	16,90%	28	5,51%	771	21,70%	235	43,84%	1.066	27,43%	295	38,26%
	Almeria	358	66,79%	34	10,49%	498	64,59%	140	39,11%	494	46,34%	-4	-0,80%
	Cadix	11	2,05%	-8	-42,11%	10	1,30%	-1	-9,09%	14	1,31%	4	40,00%
	Còrdova	5	0,93%	3	150,00%	10	1,30%	5	100,00%	66	6,19%	56	560,00%
	Granada	101	18,84%	6	6,32%	178	23,09%	77	76,24%	286	26,83%	108	60,67%
	Huelva	13	2,43%	2	18,18%	24	3,11%	11	84,62%	39	3,66%	15	62,50%
	Jaén	18	3,36%	0	0,00%	25	3,24%	7	38,89%	71	6,66%	46	184,00%
	Màlaga	24	4,48%	-9	-27,27%	20	2,59%	-4	-16,67%	58	5,44%	38	190,00%
	Sevilla	6	1,12%	0	0,00%	6	0,78%	0	0,00%	38	3,56%	32	533,33%
ARAGÓ		540	17,03%	97	21,90%	581	16,35%	41	7,59%	569	14,64%	-12	-2,07%
	Osca	91	16,85%	32	54,24%	94	16,18%	3	3,30%	96	16,87%	2	2,13%
	Saragossa	217	40,19%	26	13,61%	250	43,03%	33	15,21%	243	42,71%	-7	-2,80%
	Terol	232	42,96%	39	20,21%	237	40,79%	5	2,16%	230	40,42%	-7	-2,95%
ASTÚRIES		4	0,13%	-5	-55,56%	8	0,23%	4	100,00%	14	0,36%	6	75,00%
	Astúries	4	100,00%	-5	-55,56%	8	100%	4	100,00%	14	100%	6	75,00%
CANÀRIES		1	0,03%	0	0,00%	4	0,11%	3	300,00%	5	0,13%	1	25,00%
	Las Palmas	1	100,00%	0	0,00%	0	0%	-1	-100,00%	0	0%	0	0,00%
	Gran Canària	0	0,00%	0	0,00%	2	0%	2	0,00%	5	0%	3	150,00%
	Santa Cruz	0	0,00%	0	0,00%	2	50%	2	0,00%	0	0%	-2	-100,00%
CANTÀBRIA		17	0,54%	5	41,67%	24	0,68%	7	41,18%	46	1,18%	22	91,67%
	Cantàbria	17	1	5	41,67%	24	100%	7	41,18%	46	100%	22	91,67%

PADRÓ MUNICIPAL D'HABITANTS EL PRAT 1900 - 1965												
IMMIGRACIÓ REGIONAL I PROVINCIAL												
COMUNITAT	PROVÍNCIA											
	1939	% de B	Δ	Δ	1945	% de B	Δ	Δ	1950	% de B	Δ	Δ
CASTELLA I LLEÓ	148	4,67%	17	12,98%	162	4,56%	14	9,46%	193	4,97%	31	19,14%
	8	5,41%	3	60,00%	10	6,17%	2	25,00%	14	7,25%	4	40,00%
	27	18,24%	4	17,39%	32	19,75%	5	18,52%	30	15,54%	-2	-6,25%
	21	14,19%	3	16,67%	29	17,90%	8	38,10%	22	11,40%	-7	-24,14%
	7	4,73%	2	40,00%	9	5,56%	2	28,57%	10	5,18%	1	11,11%
	24	16,22%	0	0,00%	26	16,05%	2	8,33%	34	17,62%	8	30,77%
	8	5,41%	0	0,00%	10	6,17%	2	25,00%	13	6,74%	3	30,00%
	28	18,92%	6	27,27%	21	12,96%	-7	-25,00%	22	11,40%	1	4,76%
	23	15,54%	2	9,52%	23	14,20%	0	0,00%	41	21,24%	18	78,26%
	2	1,35%	-3	-60,00%	2	1,23%	0	0,00%	7	3,63%	5	250,00%
CASTELLA - LA MANXA	93	2,93%	15	19,23%	104	2,93%	11	11,83%	199	5,12%	95	91,35%
	20	21,51%	2	11,11%	28	26,92%	8	40,00%	27	13,57%	-1	-3,57%
	3	3,23%	-1	-25,00%	12	11,54%	9	300,00%	83	41,71%	71	591,67%
	18	19,35%	-1	-5,26%	23	22,12%	5	27,78%	44	22,11%	21	91,30%
	28	30,11%	1	3,70%	19	18,27%	-9	-32,14%	20	10,05%	1	5,26%
	24	25,81%	14	140,00%	22	21,15%	-2	-8,33%	25	12,56%	3	13,64%
	2.492	243	10,80%	2.362	-130	-5,22%	2.457	95	4,02%			
Barcelona	1.412	56,66%	146	11,53%	1.426	60,37%	14	0,99%	1.572	63,98%	146	10,24%
Girona	161	6,46%	10	6,62%	170	7,20%	9	5,59%	159	6,47%	-11	-6,47%
Lleida	180	7,22%	5	2,86%	171	7,24%	-9	-5,00%	177	7,20%	6	3,51%
Tarragona	739	29,65%	82	12,48%	595	25,19%	-144	-19,49%	549	22,34%	-46	-7,73%
CEUTA	0	0,00%	-1	-100,00%	0	0,00%	0	0,00%	1	0,03%	1	0,00%
	0	0	-1	-100,00%	0	0,00%	0	0,00%	1	100,00%	1	0,00%

PADRÓ MUNICIPAL D'HABITANTS EL PRAT 1900 - 1965													
IMMIGRACIÓ REGIONAL I PROVINCIAL													
COMUNITAT	PROVÍNCIA	1939			1945			1950					
		Δ	% de B	Δ	% de B	Δ	% de B	Δ	% de B	Δ			
EXTREMADURA		21	0,66%	5	31,25%	35	0,99%	14	66,67%	59	1,52%	24	68,57%
	Badajoz	5	23,81%	5	0,00%	3	8,57%	-2	-40,00%	20	33,90%	17	566,67%
	Cáceres	16	76,19%	0	0,00%	32	91,43%	16	100,00%	39	66,10%	7	21,88%
GALÍCIA		59	1,86%	17	40,48%	63	1,77%	4	6,78%	62	1,60%	-1	-1,59%
	La Corunya	13	22,03%	7	116,67%	12	19,05%	-1	-7,69%	13	20,97%	1	8,33%
	Lugo	34	57,63%	8	30,77%	33	52,38%	-1	-2,94%	31	50,00%	-2	-6,06%
	Ourense	8	13,56%	1	14,29%	13	20,63%	5	62,50%	14	22,58%	1	7,69%
	Pontevedra	2	3,39%	-1	-33,33%	5	7,94%	3	150,00%	4	6,45%	-1	-20,00%
ILLES BALEARS		43	1,36%	-2	-4,44%	29	0,82%	-14	-32,56%	30	0,77%	1	3,45%
	Eivissa	0	0,00%	-2	-100,00%	1	3,45%	1	0,00%	2	6,67%	1	100,00%
	Mallorca	41	95,35%	4	10,81%	25	86,21%	-16	-39,02%	26	86,67%	1	4,00%
	Menorca	2	4,65%	-4	-66,67%	3	10,34%	1	50,00%	2	6,67%	-1	-33,33%
LA RIOJA		17	0,54%	-1	-5,56%	49	1,38%	32	188,24%	23	0,59%	-26	-53,06%
	La Rioja	17	100,00%	-1	-5,56%	49	100,00%	32	188,24%	23	100,00%	-26	-53,06%
MADRID		42	1,32%	14	50,00%	44	1,24%	2	4,76%	50	1,29%	6	13,64%
	Madrid	42	100,00%	14	50,00%	44	100,00%	2	4,76%	50	100,00%	6	13,64%
MELILLA		5	0,16%	1	25,00%	4	0,11%	-1	-20,00%	8	0,21%	4	100,00%
	Melilla	5	100,00%	1	25,00%	4	100,00%	-1	-20,00%	8	100,00%	4	100,00%
MÚRCIA		446	14,06%	40	9,85%	529	14,89%	83	18,61%	477	12,27%	-52	-9,83%
	Múrcia	446	100,00%	40	9,85%	529	100,00%	83	18,61%	477	100,00%	-52	-9,83%

PADRÓ MUNICIPAL D'HABITANTS EL PRAT 1900 - 1965													
IMMIGRACIÓ REGIONAL I PROVINCIAL													
COMUNITAT	PROVÍNCIA	1939	% de B	Δ	Δ	1945	% de B	Δ	Δ	1950	% de B	Δ	Δ
NAVARRA		139	4,38%	-11	-7,33%	192	5,40%	53	38,13%	156	4,01%	-36	-18,75%
	Navarra	139	100,00%	-11	-7,33%	192	100,00%	53	38,13%	156	100,00%	-36	-18,75%
PAÍS BASC		115	3,63%	-1	-0,86%	116	3,26%	1	0,87%	85	2,19%	-31	-26,72%
	Àlaba	8	6,96%	0	0,00%	13	11,21%	5	62,50%	11	12,94%	-2	-15,38%
	Biscaia	52	45,22%	-8	-13,33%	48	41,38%	-4	-7,69%	36	42,35%	-12	-25,00%
	Guipúscoa	55	47,83%	7	14,58%	55	47,41%	0	0,00%	38	44,71%	-17	-30,91%
PAÍS VALENCIA		945	29,80%	-91	-8,78%	838	23,59%	-107	-11,32%	842	21,67%	4	0,48%
	Alacant	46	4,87%	-3	-6,12%	41	4,89%	-5	-10,87%	44	5,23%	3	7,32%
	Castelló	760	80,42%	-99	-11,53%	666	79,47%	-94	-12,37%	643	76,37%	-23	-3,45%
	València	139	14,71%	11	8,59%	131	15,63%	-8	-5,76%	155	18,41%	24	18,32%
		1939	%	Δ	Δ	1945	%	Δ	Δ	1950	%	Δ	Δ
CATALANS	A	2.492	26,21%	243	10,80%	2.362	23,84%	-130	-5,22%	2.457	23,23%	95	4,02%
ESPANYOLS	B	3.171	33,35%	126	4,14%	3.553	35,86%	382	12,05%	3.886	36,73%	333	9,37%
CAT&ESP	C	5.663	59,57%	369	6,97%	5.915	59,71%	252	4,45%	6.343	59,96%	428	7,24%
PRATENCS	D	3.718	39,11%	288	8,40%	3.846	38,82%	128	3,44%	4.121	38,95%	275	7,15%
PRATENCS&CAT	E	6.210	65,32%	531	9,35%	6.208	62,66%	-2	-0,03%	6.578	62,18%	370	5,96%
NASCUTS ESTRANGER	F	90	0,95%	15	20,00%	108	1,09%	18	20,00%	90	0,85%	-18	-16,67%
ESTRANGERS	G	36	0,38%	-36	-50,00%	38	0,38%	2	5,56%	25	0,24%	-13	-34,21%
DUPLICATS	H	94	0,99%	73	347,62%	42	0,42%	-52	-55,32%	13	0,12%	-29	-69,05%
TOTAL	C+D+F+G	9.507	100%	636	7,17%	9.907	100%	400	4,21%	10.579	100%	672	6,78%
INCLOSOS DUPLICATS		C+D+F+G+H	9.601			9.949				10.592			
OFICIAL			8.941	INE		9.949	sense confirmar			10.401	INE		

PADRÓ MUNICIPAL D'HABITANTS EL PRAT 1900 - 1965													
IMMIGRACIÓ REGIONAL I PROVINCIAL													
COMUNITAT	PROVÍNCIA	1955	% de B	Δ	Δ	1960	% de B	Δ	Δ	1965	% de B	Δ	Δ
ANDALUSIA		1.523	21,39%	457	42,87%	2.107	35,30%	584	38,35%	4.300	40,60%	2.193	104,08%
	Almeria	556	36,51%	62	12,55%	666	31,61%	110	19,78%	1.003	23,33%	337	50,60%
	Cadix	15	0,98%	1	7,14%	28	1,33%	13	86,67%	93	2,16%	65	232,14%
	Còrdova	150	9,85%	84	127,27%	241	11,44%	91	60,67%	612	14,23%	371	153,94%
	Granada	491	32,24%	205	71,68%	662	31,42%	171	34,83%	1.463	34,02%	801	121,00%
	Huelva	43	2,82%	4	10,26%	77	3,65%	34	79,07%	208	4,84%	131	170,13%
	Jaén	151	9,91%	80	112,68%	231	10,96%	80	52,98%	376	8,74%	145	62,77%
	Màlaga	72	4,73%	14	24,14%	149	7,07%	77	106,94%	332	7,72%	183	122,82%
	Sevilla	45	2,95%	7	18,42%	53	2,52%	8	17,78%	213	4,95%	160	301,89%
			561	7,88%	-8	-1,41%	637	10,67%	76	13,55%	775	7,32%	138
ARAGÓ		91	16,22%	-5	-5,21%	96	15,07%	5	5,49%	151	19,48%	55	57,29%
	Osca	233	41,53%	-10	-4,12%	273	42,86%	40	17,17%	317	40,90%	44	16,12%
	Saragossa	237	42,25%	7	3,04%	268	42,07%	31	13,08%	307	39,61%	39	14,55%
	Terol												
ASTÚRIES		17	0,24%	3	21,43%	30	0,50%	13	76,47%	48	0,45%	18	60,00%
	Astúries	17	100%	3	21,43%	30	100,00%	13	76,47%	48	100%	18	60,00%
CANÀRIES		14	0,20%	9	180,00%	11	0,18%	-3	-21,43%	9	0,08%	-2	-18,18%
	Las Palmas	0	0,00%	0	0,00%	0	0,00%	0	0,00%	0	0%	0	0,00%
	Gran Canària	4	0	-1	-20,00%	0	0,00%	-4	-100,00%	0	0%	0	0,00%
	Santa Cruz	10	71,43%	10	0,00%	11	100,00%	1	10,00%	9	100%	-2	-18,18%
CANTÀBRIA		42	0,59%	-4	-8,70%	50	0,94%	8	19,05%	55	0,52%	5	10,00%
	Cantàbria	42	100,00%	-4	-8,70%	50	100,00%	8	19,05%	55	100%	5	10,00%

PADRÓ MUNICIPAL D'HABITANTS EL PRAT 1900 - 1965													
IMMIGRACIÓ REGIONAL I PROVINCIAL													
COMUNITAT	PROVÍNCIA	1955	% de B	Δ	Δ	1960	% de B	Δ	Δ	1965	% de B	Δ	Δ
CASTELLA I LLEÓ		198	2,78%	5	2,59%	280	4,69%	82	41,41%	546	5,16%	266	95,00%
	Àvila	15	7,58%	1	7,14%	16	5,71%	1	6,67%	23	4,21%	7	43,75%
	Burgos	36	18,18%	6	20,00%	57	20,36%	21	58,33%	97	17,77%	40	70,18%
	Lleó	18	9,09%	-4	-18,18%	29	10,36%	11	61,11%	69	12,64%	40	137,93%
	Palència	8	4,04%	-2	-20,00%	6	2,14%	-2	-25,00%	39	7,14%	33	550,00%
	Salamanca	28	14,14%	-6	-17,65%	33	11,79%	5	17,86%	60	10,99%	27	81,82%
	Segòvia	10	5,05%	-3	-23,08%	24	8,57%	14	140,00%	33	6,04%	9	37,50%
	Sòria	29	14,65%	7	31,82%	35	12,50%	6	20,69%	45	8,24%	10	28,57%
	Valladolid	42	21,21%	1	2,44%	60	21,43%	18	42,86%	87	15,93%	27	45,00%
	Zamora	12	6,06%	5	71,43%	20	7,14%	8	66,67%	93	17,03%	73	365,00%
CASTELLA-LA MANXA		266	3,74%	67	33,67%	468	7,84%	202	75,94%	1.342	12,67%	874	186,75%
	Albacete	35	13,16%	8	29,63%	58	12,39%	23	65,71%	97	7,23%	39	67,24%
	Ciudad Real	120	45,11%	37	44,58%	195	41,67%	75	62,50%	670	49,93%	475	243,59%
	Conca	54	20,30%	10	22,73%	123	26,28%	69	127,78%	379	28,24%	256	208,13%
	Guadalajara	20	7,52%	0	0,00%	37	7,91%	17	85,00%	59	4,40%	22	59,46%
	Toledo	37	13,91%	12	48,00%	55	11,75%	18	48,65%	137	10,21%	82	149,09%
		2.441		-16	-0,65%	3.235		794	32,53%	4.408		1.173	36,26%
CATALUNYA	Barcelona	1.555	63,70%	-17	-1,08%	2.260	69,86%	705	45,34%	3.346	75,91%	1.086	48,05%
	Girona	151	6,19%	-8	-5,03%	162	5,01%	11	7,28%	147	3,33%	-15	-9,26%
	Lleida	175	7,17%	-2	-1,13%	203	6,28%	28	16,00%	239	5,42%	36	17,73%
	Tarragona	560	22,94%	11	2,00%	610	18,86%	50	8,93%	676	15,34%	66	10,82%
		0	0,00%	-1	-100,00%	2	0,03%	2	0,00%	9	0,08%	7	350,00%
CEUTA		0	0,00%	-1	-100,00%	2	1	2	0,00%	9	100,00%	7	350,00%

PADRÓ MUNICIPAL D'HABITANTS EL PRAT 1900 - 1965												
IMMIGRACIÓ REGIONAL I PROVINCIAL												
COMUNITAT	1955			1960			1965					
	% de B	Δ	% de B	Δ	% de B	Δ	% de B	Δ	% de B	Δ	% de B	Δ
EXTREMADURA	140	1,97%	81	137,29%	282	4,73%	142	101,43%	1.125	10,62%	843	298,94%
Badajoz	39	27,86%	19	95,00%	104	36,88%	65	166,67%	497	44,18%	393	377,88%
Càceres	101	72,14%	62	158,97%	178	63,12%	77	76,24%	628	55,82%	450	252,81%
GALÍCIA	65	0,91%	3	4,84%	103	1,73%	38	58,46%	166	1,57%	63	61,17%
La Corunya	15	23,08%	2	15,38%	25	24,27%	10	66,67%	60	36,14%	35	140,00%
Lugo	31	47,69%	0	0,00%	46	44,66%	15	48,39%	56	33,73%	10	21,74%
Ourense	13	20,00%	-1	-7,14%	22	21,36%	9	69,23%	34	20,48%	12	54,55%
Pontevedra	6	9,23%	2	50,00%	10	9,71%	4	66,67%	16	9,64%	6	60,00%
ILLES BALEARS	29	0,41%	-1	-3,33%	36	0,60%	7	24,14%	30	0,28%	-6	-16,67%
Eivissa	2	6,90%	0	0,00%	4	11,11%	2	100,00%	2	6,67%	-2	-50,00%
Mallorca	22	75,86%	-4	-15,38%	26	72,22%	4	18,18%	21	70,00%	-5	-19,23%
Menorca	5	17,24%	3	150,00%	6	16,67%	1	20,00%	7	23,33%	1	16,67%
LA RIOJA	22	0,31%	-1	-4,35%	27	0,45%	5	22,73%	24	0,23%	-3	-11,11%
La Rioja	22	100,00%	-1	-4,35%	27	100,00%	5	22,73%	24	100,00%	-3	-11,11%
MADRID	47	0,66%	-3	-6,00%	55	0,92%	8	17,02%	101	0,95%	46	83,64%
Madrid	47	100,00%	-3	-6,00%	55	100,00%	8	17,02%	101	100,00%	46	83,64%
MELILLA	10	0,14%	2	25,00%	14	0,23%	4	40,00%	49	0,46%	35	250,00%
Melilla	10	100,00%	2	25,00%	14	100,00%	4	40,00%	49	100,00%	35	250,00%
MURCIA	614	8,62%	137	28,72%	599	10,04%	-15	-2,44%	691	6,53%	92	15,36%
Múrcia	614	100,00%	137	28,72%	599	100,00%	-15	-2,44%	691	100,00%	92	15,36%

PADRÓ MUNICIPAL D'HABITANTS EL PRAT 1900 - 1965													
IMMIGRACIÓ REGIONAL I PROVINCIAL													
COMUNITAT	PROVÍNCIA	1955	% de B	Δ	Δ	1960	% de B	Δ	Δ	1965	% de B	Δ	Δ
NAVARRA		149	2,09%	-7	-4,49%	203	3,40%	54	36,24%	202	1,91%	-1	-0,49%
	Navarra	149	100,00%	-7	-4,49%	203	100,00%	54	36,24%	202	100,00%	-1	-0,49%
PAÍS BASC		83	1,17%	-2	-2,35%	81	1,36%	-2	-2,41%	100	0,94%	19	23,46%
	Àlaba	10	12,05%	-1	-9,09%	12	14,81%	2	20,00%	5	5,00%	-7	-58,33%
	Biscata	41	49,40%	5	13,89%	35	43,21%	-6	-14,63%	55	55,00%	20	57,14%
	Guipúscoa	32	38,55%	-6	-15,79%	34	41,98%	2	6,25%	40	40,00%	6	17,65%
PAÍS VALENCIÀ		896	12,59%	54	6,41%	982	16,45%	86	9,60%	1.016	9,59%	34	3,46%
	Alacant	39	4,35%	-5	-11,36%	47	4,79%	8	20,51%	55	5,41%	8	17,02%
	Castelló	676	75,45%	33	5,13%	729	74,24%	53	7,84%	736	72,44%	7	0,96%
	València	181	20,20%	26	16,77%	206	20,98%	25	13,81%	225	22,15%	19	9,22%
CATALANS		1955	%	Δ	Δ	1960	%	Δ	Δ	1965	%	Δ	Δ
	A	2.441	20,99%	-16	-0,65%	3.235	22,64%	794	32,53%	4.408	21,50%	1.173	36,26%
	B	4.678	40,22%	792	20,38%	5.968	41,76%	1.290	27,58%	10.590	51,64%	4.622	77,45%
CAT&ESP		7.119	61,20%	776	12,23%	9.203	64,40%	2.084	29,27%	14.998	73,14%	5.795	62,97%
PRATENCIS		4.404	37,86%	283	6,87%	4.942	34,58%	538	12,22%	5.269	25,69%	327	6,62%
PRATENCIS&CAT		6.845	58,85%	267	4,06%	8.177	57,22%	1.332	19,46%	9.677	47,19%	1.500	18,34%
NIASCUTS ESTRANGER		85	0,73%	-5	-5,56%	115	0,80%	30	35,29%	214	1,04%	99	86,09%
ESTRANGERS		24	0,21%	-1	-4,00%	30	0,21%	6	25,00%	26	0,13%	-4	-13,33%
DUPLICATS		19	0,16%	6	46,15%	22	0,15%	3	15,79%	19	0,09%	-3	-13,64%
TOTAL	C+D+F+G	11.632	100%	1.053	9,95%	14.290	100%	2.658	22,85%	20.507	100%	6.217	43,51%
INCLOSOS DUPLICATS	C+D+F+G+H	11.651				14.312				20.526			
OFICIAL		11.651		sense confirmar		14.131		INE		20.526			sense confirmar

RÀNQUINGS DE POBLACIONS D'ORIGEN

Rànquing de poblacions d'origen - PMH 1900					
núm.	padró	municipi	persones	comarca/província/regió	
1	1900	El Prat de Llobregat	2.151	Baix Llobregat	BCN
2	1900	Barcelona	76	Barcelonès	BCN
3	1900	Sant Boi de Llobregat	57	Baix Llobregat	BCN
4	1900	Ulldecona	30	Montsià	TRG
5	1900	La Sénia	28	Montsià	TRG
6	1900	L'Hospitalet de Llobregat	25	Barcelonès	BCN
7	1900	Viladecans	21	Baix Llobregat	BCN
8	1900	Gavà	18	Baix Llobregat	BCN
9	1900	Gràcia	11	Barcelonès	BCN
10	1900	Freginals	11	Montsià	TRG
11	1900	La Ràpita	10	Montsià	TRG
12	1900	Càlig	7	Castelló	PVA
13	1900	Capçanes	7	Priorat	TRG
14	1900	Cornellà de Llobregat	6	Baix Llobregat	BCN
15	1900	Sant Andreu del Palomar	6	Barcelonès	BCN
16	1900	Torroella de Montgrí	6	Baix Empordà	GIR
17	1900	Calafell	6	Baix Penedès	TRG
18	1900	Albocàsser	5	Castelló	PVA
19	1900	Avinyonet del Penedès	5	Alt Penedès	BCN
20	1900	Begues	5	Baix Llobregat	BCN
21	1900	Castelldefels	5	Baix Llobregat	BCN
22	1900	Sant Climent de Llobregat	5	Baix Llobregat	BCN
23	1900	Sant Vicenç dels Horts	5	Baix Llobregat	BCN
24	1900	Sant Gervasi de Cassoles	5	Barcelonès	BCN
25	1900	Sants	5	Barcelonès	BCN
26	1900	Castellbisbal	5	Vallès Occidental	BCN
27	1900	Amposta	5	Montsià	TRG
28	1900	Manzanera	4	Terol	ARA
29	1900	Alfondeguilla	4	Castelló	PVA
30	1900	Benicarló	4	Castelló	PVA
31	1900	L'Alcora	4	Castelló	PVA
32	1900	València	4	València	PVA
33	1900	Lavern	4	Alt Penedès	BCN
34	1900	Sant Pau d'Ordal	4	Alt Penedès	BCN
35	1900	Sant Sadurní d'Anoia	4	Alt Penedès	BCN
36	1900	Sant Just Desvern	4	Baix Llobregat	BCN
37	1900	Nulles	4	Alt Camp	TRG
38	1900	Reus	4	Baix Camp	TRG
39	1900	Móra d'Ebre	4	Ribera d'Ebre	TRG
40	1900	Nacimiento	3	Almeria	AND
41	1900	Atzeneta del Maestrat	3	Castelló	PVA
42	1900	Camps d'Arenós	3	Castelló	PVA
43	1900	Vilar-de-canès	3	Castelló	PVA
44	1900	Vilafranca del Penedès	3	Alt Penedès	BCN
45	1900	Esplugues de Llobregat	3	Baix Llobregat	BCN
46	1900	Badalona	3	Barcelonès	BCN
47	1900	Santa Coloma de Gramenet	3	Barcelonès	BCN
48	1900	Cubelles	3	Garraf	BCN
49	1900	Sant Pere de Ribes	3	Garraf	BCN
50	1900	Sitges	3	Garraf	BCN

Rànquing de poblacions d'origen - PMH 1910					
núm.	padró	municipi	persones	comarca/província/regió	
1	1910	El Prat de Llobregat	2.216	Baix Llobregat	BCN
2	1910	Barcelona	83	Barcelonès	BCN
3	1910	Sant Boi de Llobregat	58	Baix Llobregat	BCN
4	1910	La Sénia	33	Montsià	TRG
5	1910	Viladecans	27	Baix Llobregat	BCN
6	1910	L'Hospitalet de Llobregat	25	Barcelonès	BCN
7	1910	Ulldecona	22	Montsià	TRG
8	1910	El Perelló	19	Baix Ebre	TRG
9	1910	Santa Magdalena de Polpís	16	Castelló	PVA
10	1910	Gavà	12	Baix Llobregat	BCN
11	1910	Cubelles	10	Garraf	BCN
12	1910	Sant Climent de Llobregat	9	Baix Llobregat	BCN
13	1910	Sants	9	Barcelonès	BCN
14	1910	Gràcia	8	Barcelonès	BCN
15	1910	Freginals	8	Montsià	TRG
16	1910	Capçanes	8	Priorat	TRG
17	1910	Begues	7	Baix Llobregat	BCN
18	1910	Càlig	7	Castelló	PVA
19	1910	Bellprat	6	Anoia	BCN
20	1910	Castelldefels	6	Baix Llobregat	BCN
21	1910	La Ràpita	6	Montsià	TRG
22	1910	Cornellà de Llobregat	5	Baix Llobregat	BCN
23	1910	Vilanova i la Geltrú	5	Garraf	BCN
24	1910	Vilagrasseta	5	Segarra	LLE
25	1910	Traiguera	5	Castelló	PVA
26	1910	València	5	València	PVA
27	1910	Avinyonet del Penedès	4	Alt Penedès	BCN
28	1910	Sant Quintí de Mediona	4	Alt Penedès	BCN
29	1910	Esplugues de Llobregat	4	Baix Llobregat	BCN
30	1910	Sant Esteve Sesrovires	4	Baix Llobregat	BCN
31	1910	Badalona	4	Barcelonès	BCN
32	1910	Torroella de Montgrí	4	Baix Empordà	GIR
33	1910	La Seu d'Urgell	4	Alt Urgell	LLE
34	1910	Balaguer	4	Noguera	LLE
35	1910	Nulles	4	Alt Camp	TRG
36	1910	Valls	4	Alt Camp	TRG
37	1910	Reus	4	Baix Camp	TRG
38	1910	Cunit	4	Baix Penedès	TRG
39	1910	Amposta	4	Montsià	TRG
40	1910	Móra d'Ebre	4	Ribera d'Ebre	TRG
41	1910	Salomó	4	Tarragonès	TRG
42	1910	Benicarló	4	Castelló	PVA
43	1910	Vinaròs	4	Castelló	PVA
44	1910	Lavern	3	Alt Penedès	BCN
45	1910	Piera	3	Anoia	BCN
46	1910	Martorell	3	Baix Llobregat	BCN
47	1910	Sant Vicenç dels Horts	3	Baix Llobregat	BCN
48	1910	Torrelles de Llobregat	3	Baix Llobregat	BCN
49	1910	Sant Andreu del Palomar	3	Barcelonès	BCN
50	1910	Sarrià	3	Barcelonès	BCN

Rànquing de poblacions d'origen - PMH 1916					
núm.	padró	municipi	persones	comarca/província/regió	
1	1916	El Prat de Llobregat	2.263	Baix Llobregat	BCN
2	1916	Barcelona	102	Barcelonès	BCN
3	1916	Sant Boi de Llobregat	67	Baix Llobregat	BCN
4	1916	La Sénia	30	Montsià	TRG
5	1916	Ulldecona	28	Montsià	TRG
6	1916	L'Hospitalet de Llobregat	25	Barcelonès	BCN
7	1916	Santa Magdalena de Polpís	25	Castelló	PVA
8	1916	Viladecans	24	Baix Llobregat	BCN
9	1916	El Perelló	16	Baix Ebre	TRG
10	1916	Sants	14	Barcelonès	BCN
11	1916	La Vall d'Uixó	12	Castelló	PVA
12	1916	Cubelles	11	Garraf	BCN
13	1916	Gavà	10	Baix Llobregat	BCN
14	1916	Vinaròs	10	Castelló	PVA
15	1916	Begues	9	Baix Llobregat	BCN
16	1916	Gràcia	9	Barcelonès	BCN
17	1916	Pratdip	9	Baix Camp	TRG
18	1916	Vilafranca del Penedès	8	Alt Penedès	BCN
19	1916	Sant Climent de Llobregat	8	Baix Llobregat	BCN
20	1916	Capçanes	8	Priorat	TRG
21	1916	Castellseràs	8	Terol	ARA
22	1916	Traiguera	8	Castelló	PVA
23	1916	Moixent	8	València	PVA
24	1916	Vilanova i la Geltrú	7	Garraf	BCN
25	1916	Freginals	7	Montsià	TRG
26	1916	Sa Pobla	7	Mallorca	IBA
27	1916	Atzeneta del Maestrat	7	Castelló	PVA
28	1916	Càlig	7	Castelló	PVA
29	1916	Bellprat	6	Anoia	BCN
30	1916	Castelldefels	6	Baix Llobregat	BCN
31	1916	Cornellà de Llobregat	6	Baix Llobregat	BCN
32	1916	Vilagrasseta	6	Segarra	LLE
33	1916	La Ràpita	6	Montsià	TRG
34	1916	Màlaga	6	Màlaga	AND
35	1916	El Vendrell	5	Baix Penedès	TRG
36	1916	Amposta	5	Montsià	TRG
37	1916	Salomó	5	Tarragonès	TRG
38	1916	Les Coves de Vinromà	5	Castelló	PVA
39	1916	València	5	València	PVA
40	1916	Sant Esteve Sesrovires	4	Baix Llobregat	BCN
41	1916	Sant Just Desvern	4	Baix Llobregat	BCN
42	1916	Torroella de Montgrí	4	Baix Empordà	GIR
43	1916	Estaràs	4	Segarra	LLE
44	1916	Nulles	4	Alt Camp	TRG
45	1916	Benicarló	4	Castelló	PVA
46	1916	L'Alcora	4	Castelló	PVA
47	1916	Vistabella del Maestrat	4	Castelló	PVA
48	1916	Avinyonet del Penedès	3	Alt Penedès	BCN
49	1916	Lavern	3	Alt Penedès	BCN
50	1916	Sant Quintí de Mediona	3	Alt Penedès	BCN

Rànquing de poblacions d'origen - PMH 1920					
núm.	padró	municipi	persones	comarca/província/regió	
1	1920	El Prat de Llobregat	2.331	Baix Llobregat	BCN
2	1920	Barcelona	143	Barcelonès	BCN
3	1920	Sant Boi de Llobregat	60	Baix Llobregat	BCN
4	1920	L'Hospitalet de Llobregat	35	Barcelonès	BCN
5	1920	La Vall d'Uixó	31	Castelló	PVA
6	1920	Santa Magdalena de Polpís	31	Castelló	PVA
7	1920	La Sénia	28	Montsià	TRG
8	1920	Viladecans	26	Baix Llobregat	BCN
9	1920	Ulldecona	26	Montsià	TRG
10	1920	Tortosa	22	Baix Ebre	TRG
11	1920	Gavà	18	Baix Llobregat	BCN
12	1920	Gràcia	15	Barcelonès	BCN
13	1920	Sants	15	Barcelonès	BCN
14	1920	Cubelles	15	Garraf	BCN
15	1920	Castellseràs	14	Terol	ARA
16	1920	El Perelló	13	Baix Ebre	TRG
17	1920	Atzeneta del Maestrat	12	Castelló	PVA
18	1920	Benicarló	11	Castelló	PVA
19	1920	Les Coves de Vinromà	11	Castelló	PVA
20	1920	Vinaròs	10	Castelló	PVA
21	1920	Albal	10	València	PVA
22	1920	Begues	9	Baix Llobregat	BCN
23	1920	Vilanova i la Geltrú	9	Garraf	BCN
24	1920	Amposta	9	Montsià	TRG
25	1920	El Vendrell	8	Baix Penedès	TRG
26	1920	Moixent	8	València	PVA
27	1920	Pont de Molins	7	Alt Empordà	GIR
28	1920	Girona	7	Gironès	GIR
29	1920	L'Espluga de Francolí	7	Conca de Barberà	TRG
30	1920	Freginals	7	Montsià	TRG
31	1920	Santander	7	Cantàbria	CAN
32	1920	Cilleros	7	Càceres	EXT
33	1920	Vilafranca del Penedès	6	Alt Penedès	BCN
34	1920	Cornellà de Llobregat	6	Baix Llobregat	BCN
35	1920	Sant Climent de Llobregat	6	Baix Llobregat	BCN
36	1920	Capçanes	6	Priorat	TRG
37	1920	Salomó	6	Tarragonès	TRG
38	1920	Tarragona	6	Tarragonès	TRG
39	1920	no identificat	6	desconegut	-
40	1920	Càlig	6	Castelló	PVA
41	1920	L'Alcora	6	Castelló	PVA
42	1920	Traiguera	6	Castelló	PVA
43	1920	València	6	València	PVA
44	1920	Avinyonet del Penedès	5	Alt Penedès	BCN
45	1920	Bellprat	5	Anoia	BCN
46	1920	Castelldefels	5	Baix Llobregat	BCN
47	1920	Badalona	5	Barcelonès	BCN
48	1920	Vic	5	Osona	BCN
49	1920	Torroella de Montgrí	5	Baix Empordà	GIR
50	1920	Estaràs	5	Segarra	LLE

Rànquing de poblacions d'origen - PMH 1924					
núm.	padró	municipi	persones	comarca/província/regió	
1	1924	El Prat de Llobregat	2.417	Baix Llobregat	BCN
2	1924	Barcelona	185	Barcelonès	BCN
3	1924	Santa Magdalena de Polpís	71	Castelló	PVA
4	1924	Sant Boi de Llobregat	68	Baix Llobregat	BCN
5	1924	La Vall d'Uixó	43	Castelló	PVA
6	1924	L'Hospitalet de Llobregat	37	Barcelonès	BCN
7	1924	La Sénia	31	Montsià	TRG
8	1924	Ferrol	31	La Corunya	GAL
9	1924	Viladecans	26	Baix Llobregat	BCN
10	1924	Amposta	25	Montsià	TRG
11	1924	Ulldecona	23	Montsià	TRG
12	1924	Zalla	23	Biscaia	PBA
13	1924	El Perelló	21	Baix Ebre	TRG
14	1924	Castellseràs	21	Terol	ARA
15	1924	Atzeneta del Maestrat	21	Castelló	PVA
16	1924	Gràcia	19	Barcelonès	BCN
17	1924	Tortosa	19	Baix Ebre	TRG
18	1924	Gavà	18	Baix Llobregat	BCN
19	1924	Sants	16	Barcelonès	BCN
20	1924	Cubelles	14	Garraf	BCN
21	1924	Tarragona	13	Tarragonès	TRG
22	1924	Arnes	12	Terra Alta	TRG
23	1924	Vilafranca del Penedès	11	Alt Penedès	BCN
24	1924	Vilanova i la Geltrú	11	Garraf	BCN
25	1924	Freginals	11	Montsià	TRG
26	1924	Madrid	10	Madrid	MAD
27	1924	Les Coves de Vinromà	10	Castelló	PVA
28	1924	Girona	9	Gironès	GIR
29	1924	Benicarló	9	Castelló	PVA
30	1924	Begues	8	Baix Llobregat	BCN
31	1924	Badalona	8	Barcelonès	BCN
32	1924	Sa Pobla	8	Mallorca	IBA
33	1924	Cartagena	8	Múrcia	MUR
34	1924	Pratdip	7	Baix Camp	TRG
35	1924	L'Espluga de Francolí	7	Conca de Barberà	TRG
36	1924	Zuera	7	Saragossa	ARA
37	1924	València	7	València	PVA
38	1924	Bellprat	6	Anoia	BCN
39	1924	Cornellà de Llobregat	6	Baix Llobregat	BCN
40	1924	Sitges	6	Garraf	BCN
41	1924	Pont de Molins	6	Alt Empordà	GIR
42	1924	Nulles	6	Alt Camp	TRG
43	1924	Bilbao	6	Biscaia	PBA
44	1924	Traiguera	6	Castelló	PVA
45	1924	Vinaròs	6	Castelló	PVA
46	1924	Moixent	6	València	PVA
47	1924	Avinyonet del Penedès	5	Alt Penedès	BCN
48	1924	Torroella de Montgrí	5	Baix Empordà	GIR
49	1924	Arbúcies	5	Selva	GIR
50	1924	Mollerussa	5	Pla d'Urgell	LLE

Rànquing de poblacions d'origen - PMH 1930					
núm.	padró	municipi	persones	comarca/província/regió	
1	1930	El Prat de Llobregat	2.840	Baix Llobregat	BCN
2	1930	Barcelona	368	Barcelonès	BCN
3	1930	Santa Magdalena de Polpís	116	Castelló	PVA
4	1930	La Vall d'Uixó	86	Castelló	PVA
5	1930	Sant Boi de Llobregat	83	Baix Llobregat	BCN
6	1930	L'Hospitalet de Llobregat	79	Barcelonès	BCN
7	1930	Pechina	77	Almeria	AND
8	1930	Atzeneta del Maestrat	74	Castelló	PVA
9	1930	Llorca	57	Múrcia	MUR
10	1930	El Perelló	54	Baix Ebre	TRG
11	1930	Amposta	49	Montsià	TRG
12	1930	Tortosa	48	Baix Ebre	TRG
13	1930	Lanteira	39	Granada	AND
14	1930	La Sénia	36	Montsià	TRG
15	1930	Villava	36	Navarra	NAV
16	1930	Almeria	34	Almeria	AND
17	1930	Castellseràs	33	Terol	ARA
18	1930	Zalla	29	Biscaia	PBA
19	1930	Serón	28	Almeria	AND
20	1930	Castelló de la Plana	28	Castelló	PVA
21	1930	Viladecans	27	Baix Llobregat	BCN
22	1930	Ulldecona	27	Montsià	TRG
23	1930	Gavà	26	Baix Llobregat	BCN
24	1930	Benahadux	26	Almeria	AND
25	1930	Sants	24	Barcelonès	BCN
26	1930	Saragossa	24	Saragossa	ARA
27	1930	Fuente Álamo	24	Múrcia	MUR
28	1930	Càlig	24	Castelló	PVA
29	1930	València	24	València	PVA
30	1930	Errenteria	23	Guipúscoa	PBA
31	1930	Les Coves de Vinromà	22	Castelló	PVA
32	1930	Ferrol	21	La Corunya	GAL
33	1930	La Unión	21	Múrcia	MUR
34	1930	Benicarló	20	Castelló	PVA
35	1930	Nonasp	18	Saragossa	ARA
36	1930	Sucina	18	Múrcia	MUR
37	1930	Vilafranca del Penedès	17	Alt Penedès	BCN
38	1930	Rasquera	17	Ribera d'Ebre	TRG
39	1930	Sa Pobla	17	Mallorca	IBA
40	1930	Gràcia	16	Barcelonès	BCN
41	1930	Vilanova i la Geltrú	16	Garraf	BCN
42	1930	Madrid	16	Madrid	MAD
43	1930	Vistabella del Maestrat	16	Castelló	PVA
44	1930	Cubelles	15	Garraf	BCN
45	1930	Zuera	15	Saragossa	ARA
46	1930	Tarragona	14	Tarragonès	TRG
47	1930	Arnes	14	Terra Alta	TRG
48	1930	Girona	13	Gironès	GIR
49	1930	Freginals	13	Montsià	TRG
50	1930	Huércal de Almería	13	Almeria	AND

Rànquing de poblacions d'origen - PMH 1936				
núm.	padró	municipi	persones	comarca/província/regió
1	1936	El Prat de Llobregat	3.430	Baix Llobregat BCN
2	1936	Barcelona	507	Barcelonès BCN
3	1936	Santa Magdalena de Polpís	221	Castelló PVA
4	1936	Llorca	154	Múrcia MUR
5	1936	Atzeneta del Maestrat	114	Castelló PVA
6	1936	L'Hospitalet de Llobregat	112	Barcelonès BCN
7	1936	Sant Boi de Llobregat	97	Baix Llobregat BCN
8	1936	La Vall d'Uixó	90	Castelló PVA
9	1936	Pechina	85	Almeria AND
10	1936	Tortosa	60	Baix Ebre TGN
11	1936	Amposta	60	Montsià TGN
12	1936	El Perelló	59	Baix Ebre TGN
13	1936	Sants	45	Barcelonès BCN
14	1936	Castellseràs	43	Terol ARA
15	1936	Lanteira	40	Granada AND
16	1936	Saragossa	40	Saragossa ARA
17	1936	Gavà	37	Baix Llobregat BCN
18	1936	Alhama de Almería	37	Almeria AND
19	1936	La Sénia	36	Montsià TGN
20	1936	Villava	35	Navarra NAV
21	1936	Serón	34	Almeria AND
22	1936	Zuera	33	Saragossa ARA
23	1936	Les Coves de Vinromà	33	Castelló PVA
24	1936	Zalla	32	Biscaia PBA
25	1936	La Unión	31	Múrcia MUR
26	1936	Fuente Álamo	28	Múrcia MUR
27	1936	Castelló de la Plana	28	Castelló PVA
28	1936	Sa Pobla	26	Mallorca IBA
29	1936	Tarragona	25	Tarragonès TGN
30	1936	València	25	València PVA
31	1936	Arnes	23	Terra Alta TGN
32	1936	Madrid	23	Madrid MAD
33	1936	Peníscola	23	Castelló PVA
34	1936	Vilafranca del Penedès	22	Alt Penedès BCN
35	1936	Viladecans	22	Baix Llobregat BCN
36	1936	Cubelles	22	Garraf BCN
37	1936	Ulldecona	22	Montsià TGN
38	1936	Errenteria	22	Guipúscoa PBA
39	1936	Vilanova i la Geltrú	21	Garraf BCN
40	1936	Rasquera	21	Ribera d'Ebre TGN
41	1936	Benicarló	21	Castelló PVA
42	1936	Vistabella del Maestrat	21	Castelló PVA
43	1936	Gràcia	19	Barcelonès BCN
44	1936	Nonasp	19	Saragossa ARA
45	1936	Sant Rafel del Riu	19	Castelló PVA
46	1936	Reus	18	Baix Camp TGN
47	1936	La Pinilla	18	Múrcia MUR
48	1936	Sucina	18	Múrcia MUR
49	1936	Alcalà de Xivert	18	Castelló PVA
50	1936	Càlig	18	Castelló PVA

Rànquing de poblacions d'origen - PMH 1939					
núm.	padró	municipi	persones	comarca/província/regió	
1	1939	El Prat de Llobregat	3.718	Baix Llobregat	BCN
2	1939	Barcelona	619	Barcelonès	BCN
3	1939	Llorca	184	Múrcia	MUR
4	1939	Santa Magdalena de Polpís	156	Castelló	PVA
5	1939	L'Hospitalet de Llobregat	114	Barcelonès	BCN
6	1939	Atzeneta del Maestrat	113	Castelló	PVA
7	1939	Sant Boi de Llobregat	101	Baix Llobregat	BCN
8	1939	Amposta	93	Montsià	TGN
9	1939	Tortosa	77	Baix Ebre	TGN
10	1939	Pechina	73	Almeria	AND
11	1939	La Vall d'Uixó	67	Castelló	PVA
12	1939	El Perelló	54	Baix Ebre	TGN
13	1939	Sants	46	Barcelonès	BCN
14	1939	Saragossa	44	Saragossa	ARA
15	1939	Alhama de Almería	43	Almeria	AND
16	1939	Lanteira	43	Granada	AND
17	1939	Castellseràs	43	Terol	ARA
18	1939	Alcalà de Xivert	43	Castelló	PVA
19	1939	Gavà	41	Baix Llobregat	BCN
20	1939	València	38	València	PVA
21	1939	La Sénia	35	Montsià	TGN
22	1939	Almeria	35	Almeria	AND
23	1939	Zuera	35	Saragossa	ARA
24	1939	Madrid	32	Madrid	MAD
25	1939	Serón	31	Almeria	AND
26	1939	Fuente Álamo	31	Múrcia	MUR
27	1939	Villava	31	Navarra	NAV
28	1939	Les Coves de Vinromà	31	Castelló	PVA
29	1939	Zalla	29	Biscaia	PBA
30	1939	Sa Pobla	28	Mallorca	IBA
31	1939	Cartagena	28	Múrcia	MUR
32	1939	Castelló de la Plana	27	Castelló	PVA
33	1939	Arnes	26	Terra Alta	TGN
34	1939	Fondón	25	Almeria	AND
35	1939	Nonasp	24	Saragossa	ARA
36	1939	Viladecans	23	Baix Llobregat	BCN
37	1939	Huércal de Almería	23	Almeria	AND
38	1939	Tarragona	22	Tarragonès	TGN
39	1939	Vistabella del Maestrat	22	Castelló	PVA
40	1939	Vilafranca del Penedès	21	Alt Penedès	BCN
41	1939	Rasquera	21	Ribera d'Ebre	TGN
42	1939	La Unión	21	Múrcia	MUR
43	1939	Errenteria	21	Guipúscoa	PBA
44	1939	Benicarló	20	Castelló	PVA
45	1939	Sant Rafel del Riu	20	Castelló	PVA
46	1939	Cubelles	19	Garraf	BCN
47	1939	Ulldecona	18	Montsià	TGN
48	1939	Alhama de Murcia	18	Múrcia	MUR
49	1939	Torre Pacheco	18	Múrcia	MUR
50	1939	Cervelló	17	Baix Llobregat	BCN

Rànquing de poblacions d'origen - PMH 1945					
núm.	padró	municipi	persones	comarca/província/regió	
1	1945	El Prat de Llobregat	3.846	Baix Llobregat	BCN
2	1945	Barcelona	673	Barcelonès	BCN
3	1945	Llorca	260	Múrcia	MUR
4	1945	Santa Magdalena de Polpís	143	Castelló	PVA
5	1945	Pechina	108	Almeria	AND
6	1945	L'Hospitalet de Llobregat	97	Barcelonès	BCN
7	1945	Sant Boi de Llobregat	95	Baix Llobregat	BCN
8	1945	Lanteira	81	Granada	AND
9	1945	Atzeneta del Maestrat	81	Castelló	PVA
10	1945	La Vall d'Uixó	56	Castelló	PVA
11	1945	Tortosa	54	Baix Ebre	TGN
12	1945	Saragossa	51	Saragossa	ARA
13	1945	Castellseràs	50	Terol	ARA
14	1945	Amposta	46	Montsià	TGN
15	1945	El Perelló	41	Baix Ebre	TGN
16	1945	Serón	40	Almeria	AND
17	1945	Alhama de Almería	39	Almeria	AND
18	1945	Zuera	38	Saragossa	ARA
19	1945	Gavà	36	Baix Llobregat	BCN
20	1945	Almeria	36	Almeria	AND
21	1945	Sants	31	Barcelonès	BCN
22	1945	Huércal de Almería	31	Almeria	AND
23	1945	Madrid	31	Madrid	MAD
24	1945	Reus	28	Baix Camp	TGN
25	1945	Fondón	28	Almeria	AND
26	1945	Gérgal	28	Almeria	AND
27	1945	Cartagena	27	Múrcia	MUR
28	1945	Fuente Álamo	27	Múrcia	MUR
29	1945	La Sénia	26	Montsià	TGN
30	1945	Villava	26	Navarra	NAV
31	1945	Alcalà de Xivert	26	Castelló	PVA
32	1945	Les Coves de Vinromà	26	Castelló	PVA
33	1945	Sant Rafel del Riu	25	Castelló	PVA
34	1945	València	25	València	PVA
35	1945	Castelló de la Plana	24	Castelló	PVA
36	1945	Corbera	24	València	PVA
37	1945	Ulldecona	23	Montsià	TGN
38	1945	Albox	23	Almeria	AND
39	1945	Errenteria	23	Guipúscoa	PBA
40	1945	Vistabella del Maestrat	23	Castelló	PVA
41	1945	Nonasp	22	Saragossa	ARA
42	1945	Zalla	22	Biscaia	PBA
43	1945	Vilafranca del Penedès	21	Alt Penedès	BCN
44	1945	Viladecans	20	Baix Llobregat	BCN
45	1945	Sucina	20	Múrcia	MUR
46	1945	Badalona	19	Barcelonès	BCN
47	1945	Arnes	19	Terra Alta	TGN
48	1945	Benahadux	19	Almeria	AND
49	1945	La Unión	19	Múrcia	MUR
50	1945	Torre Pacheco	19	Múrcia	MUR

Rànquing de poblacions d'origen - PMH 1950					
núm.	padró	municipi	persones	comarca/província/regió	
1	1950	El Prat de Llobregat	4.121	Baix Llobregat	BCN
2	1950	Barcelona	803	Barcelonès	BCN
3	1950	Llorca	225	Múrcia	MUR
4	1950	Santa Magdalena de Polpís	125	Castelló	PVA
5	1950	L'Hospitalet de Llobregat	115	Barcelonès	BCN
6	1950	Pechina	106	Almeria	AND
7	1950	Atzeneta del Maestrat	97	Castelló	PVA
8	1950	Sant Boi de Llobregat	85	Baix Llobregat	BCN
9	1950	Lanteira	66	Granada	AND
10	1950	Almadén	60	Ciudad Real	CLM
11	1950	Alhama de Almería	59	Almeria	AND
12	1950	Tortosa	51	Baix Ebre	TGN
13	1950	La Vall d'Uixó	50	Castelló	PVA
14	1950	Castellseràs	46	Terol	ARA
15	1950	Amposta	43	Montsià	TGN
16	1950	El Perelló	41	Baix Ebre	TGN
17	1950	Serón	39	Almeria	AND
18	1950	Madrid	39	Madrid	MAD
19	1950	Saragossa	37	Saragossa	ARA
20	1950	Sorvilán	36	Granada	AND
21	1950	Gavà	35	Baix Llobregat	BCN
22	1950	Pedro Abad	35	Còrdova	AND
23	1950	Sants	34	Barcelonès	BCN
24	1950	Almeria	33	Almeria	AND
25	1950	Zuera	33	Saragossa	ARA
26	1950	Minas de Riotinto	31	Huelva	AND
27	1950	Castelló de la Plana	29	Castelló	PVA
28	1950	València	29	València	PVA
29	1950	Cartagena	28	Múrcia	MUR
30	1950	La Sénia	27	Montsià	TGN
31	1950	Borriana	27	Castelló	PVA
32	1950	Torre Pacheco	25	Múrcia	MUR
33	1950	Villava	25	Navarra	NAV
34	1950	Les Coves de Vinromà	25	Castelló	PVA
35	1950	Nonasp	24	Saragossa	ARA
36	1950	Corbera	24	València	PVA
37	1950	Vilafranca del Penedès	23	Alt Penedès	BCN
38	1950	Albox	23	Almeria	AND
39	1950	Polopos	23	Granada	AND
40	1950	Garrovillas de Alconétar	22	Càceres	EXT
41	1950	Ulldecona	21	Montsià	TGN
42	1950	Benahadux	21	Almeria	AND
43	1950	Fuente Álamo	21	Múrcia	MUR
44	1950	Alcalà de Xivert	21	Castelló	PVA
45	1950	Gérgal	20	Almeria	AND
46	1950	Huércal de Almería	20	Almeria	AND
47	1950	Granada	20	Granada	AND
48	1950	Peníscola	20	Castelló	PVA
49	1950	Vistabella del Maestrat	20	Castelló	PVA
50	1950	Vilanova i la Geltrú	19	Garraf	BCN

Rànquing de poblacions d'origen - PMH 1955					
núm.	padró	municipi	persones	comarca/província/regió	
1	1955	El Prat de Llobregat	4.404	Baix Llobregat	BCN
2	1955	Barcelona	849	Barcelonès	BCN
3	1955	Llorca	348	Múrcia	MUR
4	1955	Pechina	127	Almeria	AND
5	1955	Atzeneta del Maestrat	124	Castelló	PVA
6	1955	L'Hospitalet de Llobregat	120	Barcelonès	BCN
7	1955	Santa Magdalena de Polpís	120	Castelló	PVA
8	1955	Lanteira	84	Granada	AND
9	1955	Sant Boi de Llobregat	81	Baix Llobregat	BCN
10	1955	Pedro Abad	80	Còrdova	AND
11	1955	Garrovillas de Alconétar	74	Càceres	EXT
12	1955	Tortosa	62	Baix Ebre	TGN
13	1955	Almadén	59	Ciudad Real	CLM
14	1955	La Vall d'Uixó	50	Castelló	PVA
15	1955	Polopos	48	Granada	AND
16	1955	Alhama de Almería	47	Almeria	AND
17	1955	Sorvilán	44	Granada	AND
18	1955	Castellseràs	42	Terol	ARA
19	1955	València	40	València	PVA
20	1955	Amposta	39	Montsià	TGN
21	1955	El Perelló	37	Baix Ebre	TGN
22	1955	Madrid	35	Madrid	MAD
23	1955	Gérgal	33	Almeria	AND
24	1955	Serón	33	Almeria	AND
25	1955	Minas de Riotinto	33	Huelva	AND
26	1955	Gavà	32	Baix Llobregat	BCN
27	1955	Fuente Álamo	32	Múrcia	MUR
28	1955	Almeria	31	Almeria	AND
29	1955	Sants	29	Barcelonès	BCN
30	1955	Benahadux	29	Almeria	AND
31	1955	Zuera	29	Saragossa	ARA
32	1955	Borriana	28	Castelló	PVA
33	1955	Saragossa	26	Saragossa	ARA
34	1955	Huércal de Almería	25	Almeria	AND
35	1955	Villava	25	Navarra	NAV
36	1955	Vilafranca del Penedès	24	Alt Penedès	BCN
37	1955	Cózar	24	Ciudad Real	CLM
38	1955	Castelló de la Plana	24	Castelló	PVA
39	1955	Les Coves de Vinromà	24	Castelló	PVA
40	1955	Cartagena	23	Múrcia	MUR
41	1955	Peníscola	23	Castelló	PVA
42	1955	Rasquera	22	Ribera d'Ebre	TGN
43	1955	Sant Rafel del Riu	22	Castelló	PVA
44	1955	Galera	21	Granada	AND
45	1955	Casp	21	Saragossa	ARA
46	1955	Nonasp	21	Saragossa	ARA
47	1955	Ulldecona	20	Montsià	TGN
48	1955	Arnes	20	Terra Alta	TGN
49	1955	Granada	20	Granada	AND
50	1955	Xarafull	20	València	PVA

Rànquing de poblacions d'origen - PMH 1960					
núm.	padró	municipi	persones	comarca/província/regió	
1	1960	El Prat de Llobregat	3.235	Baix Llobregat	BCN
2	1960	Barcelona	1.425	Barcelonès	BCN
3	1960	Llorca	291	Múrcia	MUR
4	1960	L'Hospitalet de Llobregat	171	Barcelonès	BCN
5	1960	Garrovillas de Alconétar	145	Càceres	EXT
6	1960	Atzeneta del Maestrat	143	Castelló	PVA
7	1960	Pechina	139	Almeria	AND
8	1960	Almadén	117	Ciudad Real	CLM
9	1960	Santa Magdalena de Polpís	114	Castelló	PVA
10	1960	Sant Boi de Llobregat	91	Baix Llobregat	BCN
11	1960	Pedro Abad	88	Còrdova	AND
12	1960	Tortosa	72	Baix Ebre	TGN
13	1960	Lanteira	71	Granada	AND
14	1960	Polopos	56	Granada	AND
15	1960	València	50	València	PVA
16	1960	Alhama de Almería	45	Almeria	AND
17	1960	Madrid	44	Madrid	MAD
18	1960	Almeria	41	Almeria	AND
19	1960	Minas de Riotinto	41	Huelva	AND
20	1960	La Vall d'Uixó	41	Castelló	PVA
21	1960	Sorvilán	40	Granada	AND
22	1960	El Perelló	39	Baix Ebre	TGN
23	1960	Amposta	39	Montsià	TGN
24	1960	Gérgal	39	Almeria	AND
25	1960	Castellseràs	39	Terol	ARA
26	1960	Serón	36	Almeria	AND
27	1960	Bujalance	36	Còrdova	AND
28	1960	Sabiote	35	Jaén	AND
29	1960	Màlaga	34	Màlaga	AND
30	1960	Benahadux	33	Almeria	AND
31	1960	Granada	33	Granada	AND
32	1960	Les Coves de Vinromà	33	Castelló	PVA
33	1960	Casp	32	Saragossa	ARA
34	1960	Zuera	32	Saragossa	ARA
35	1960	Gavà	31	Baix Llobregat	BCN
36	1960	Cogollos de Guadix	31	Granada	AND
37	1960	Esfiliana	31	Granada	AND
38	1960	Cartagena	31	Múrcia	MUR
39	1960	Fuente Álamo	31	Múrcia	MUR
40	1960	Rioja	30	Almeria	AND
41	1960	Pamplona	30	Navarra	NAV
42	1960	Badalona	29	Barcelonès	BCN
43	1960	Azuaga	29	Badajoz	EXT
44	1960	Sorbas	28	Almeria	AND
45	1960	Calasparra	28	Múrcia	MUR
46	1960	Villava	28	Navarra	NAV
47	1960	Castelló de la Plana	28	Castelló	PVA
48	1960	Saragossa	26	Saragossa	ARA
49	1960	Sants	25	Barcelonès	BCN
50	1960	Sant Rafel del Riu	25	Castelló	PVA

Rànquing de poblacions d'origen - PMH 1965					
núm.	padró	municipi	persones	comarca/província/regió	
1	1965	El Prat de Llobregat	5.269	Baix Llobregat	BCN
2	1965	Barcelona	2.413	Barcelonès	BCN
3	1965	Garrovillas de Alconétar	466	Càceres	EXT
4	1965	Almadén	387	Ciudad Real	CLM
5	1965	Llorca	297	Múrcia	MUR
6	1965	L'Hospitalet de Llobregat	206	Barcelonès	BCN
7	1965	Pedro Abad	193	Còrdova	AND
8	1965	Pechina	157	Almeria	AND
9	1965	Atzeneta del Maestrat	154	Castelló	PVA
10	1965	Lanteira	132	Granada	AND
11	1965	Santa Magdalena de Polpís	108	Castelló	PVA
12	1965	Caniles	104	Granada	AND
13	1965	Tortosa	100	Baix Ebre	TGN
14	1965	Montalbo	98	Conca	CLM
15	1965	Gérgal	93	Almeria	AND
16	1965	Ronda	91	Màlaga	AND
17	1965	Sant Boi de Llobregat	90	Baix Llobregat	BCN
18	1965	Madrid	88	Madrid	MAD
19	1965	Consuegra	85	Toledo	CLM
20	1965	Cogollos de Guadix	77	Granada	AND
21	1965	Sorvilán	77	Granada	AND
22	1965	Polopos	76	Granada	AND
23	1965	Albuñán	75	Granada	AND
24	1965	Sabiote	74	Jaén	AND
25	1965	Tahal	72	Almeria	AND
26	1965	Azuaga	72	Badajoz	EXT
27	1965	Valenzuela de Calatrava	70	Ciudad Real	CLM
28	1965	Almeria	68	Almeria	AND
29	1965	Efiliana	62	Granada	AND
30	1965	Minas de Riotinto	62	Huelva	AND
31	1965	Granada	61	Granada	AND
32	1965	Còrdova	60	Còrdova	AND
33	1965	Benahadux	58	Almeria	AND
34	1965	València	52	València	PVA
35	1965	Melilla	49	Melilla	MEL
36	1965	Guadix	47	Granada	AND
37	1965	Màlaga	47	Màlaga	AND
38	1965	Bienvenida	47	Badajoz	EXT
39	1965	Bujalance	46	Còrdova	AND
40	1965	Cartagena	44	Múrcia	MUR
41	1965	Alhama de Almería	43	Almeria	AND
42	1965	Sevilla	41	Sevilla	AND
43	1965	Rioja	40	Almeria	AND
44	1965	Serón	40	Almeria	AND
45	1965	Alhama de Granada	40	Granada	AND
46	1965	Linares	40	Jaén	AND
47	1965	Castellseràs	40	Terol	ARA
48	1965	Almendral	40	Badajoz	EXT
49	1965	Gavà	38	Baix Llobregat	BCN
50	1965	Belalcázar	38	Còrdova	AND